

ಕರ್ನಾಟಕ ರೇಷ್ಟೆ ಮಾರಾಟ ಮಂಡಳಿ ನಿಯಮಿತ

(ಕರ್ನಾಟಕ ಸರ್ಕಾರದ ಒಂದು ಉದ್ಯಮ) CIN NO : U17122KA1976SGC003650

41ನೇ ವಾರ್ಷಿಕ ವರದಿ - 2019 - 2020

Karnataka Silk Marketing Board Ltd.,

(A Government of Karnataka Enterprise)
CIN NO: U17122KA1976SGC003650

41st Annual Report - 2019 - 2020



ಕ್ರಮ	ವಿಷಯ ಸೂಚಿ	ಪುಟ ಸಂಖ್ಯೆ
ಸಂಖ್ಯೆ SI. No.	Contents	ಇತ್ತು ಸಂಖ್ಯ Page No.
01.	ಮಂಡಳಿಯ ನಿರ್ದೇಶಕರು	3
02.	ಶಾಖೆಗಳು	4
03.	ಬ್ಯಾಂಕರ್ಸ್, ಶಾಸನ ಸಮ್ಜತ ಲೆಕ್ಕ ಪರಿಶೋಧಕರು, ಆಡಿಟ್ ಸಮಿತಿ ಮತ್ತು ನೋಂದಾಯಿತ ಕಛೇರಿ	8
04.	ಸೂಕನಾ ಪತ್ರ	9
05.	ನಿರ್ದೇಶಕ ಮಂಡಳಿಯ ವರದಿ	10
06.	ಲೆಕ್ತ ಪರಿಶೋಧಕರ ವರದಿ	20
07.	ಭಾರತದ ನಿಯಂತ್ರಕ ಮತ್ತು ಮಹಾಲೆಕ್ಕ ಪರಿಶೋಧಕರ ವರದಿ	39
08.	31-03-2020 ರಂದಿನ ಸ್ಥಿತಿ ವಿವರಣಾ ಪಟ್ಟಿ, ಲಾಭ ಮತ್ತು ನಷ್ಟದ ಲೆಕ್ಕ	40-41
09.	ಆರ್ಥಿಕ ತಃಖ್ತೆಗಳಿಗೆ ಅನುಸೂಚಿಗಳು	44
10.	List of Directors	65
11.	List of Branches	66
12.	Regd Office, Company's Bankers, Statutory Auditors, Audit Committee	69
13.	Meeting Notice	70
14.	Board of Directors' Report	71
15.	Report of Statutory Auditors' to the Shareholders	88
16.	Comments of the Comptroller and Auditor General of India	105
17.	Balance Sheet as at 31-03-2020, Profit & Loss A/c	106-107
18.	Notes Forming Part of Financial Statements	110
19.	Financial Digest	134
20.	Charts	140-142



3

ಮಂಡಳಿಯ ನಿರ್ದೇಶಕರು, ದಿನಾಂಕ 29-12-2020ರಲ್ಲಿದ್ದಂತೆ

1. ಶ್ರೀಮತಿ ಸವಿತ ವಿಶ್ವನಾಥ್ ಅಮರಶೆಟ್ಟಿ ಅಧ್ಯಕ್ಷರು ಕರ್ನಾಟಕ ರೇಷ್ಠೆ ಮಾರಾಟ ಮಂಡಳಿ ನಿಯಮಿತ.,

ಶ್ರೀ ರಾಜೇಂದರ್ ಕುಮಾರ್ ಕಟಾರಿಯಾ, ಭಾ.ಆ.ಸೇ ನಿರ್ದೇಶಕರು ಸರ್ಕಾರದ ಕಾರ್ಯದರ್ಶಿಗಳು ತೋಟಗಾರಿಕೆ ಮತ್ತು ರೇಷ್ಠೆ ಇಲಾಖೆ.,

ಶ್ರೀ ಎಲ್. ಚಂದ್ರಶೇಖರ ನಾಯಕ, ಭಾ.ಆ.ಸೇ ನಿರ್ದೇಶಕರು ಸರ್ಕಾರದ ಉಪಕಾರ್ಯದರ್ಶಿಗಳು-3 ಆರ್ಥಿಕ ಇಲಾಖೆ.,

ಶ್ರೀ ಉಪೇಂದ್ರ ಪ್ರತಾಪ್ ಸಿಂಗ್, ಭಾ.ಅ.ಸೇ ನಿರ್ದೇಶಕರು ಜವಳಿ ಅಭಿವೃದ್ಧಿ ಆಯುಕ್ತರು ಮತ್ತು ನಿರ್ದೇಶಕರು ಕೈಮಗ್ಗ ಮತ್ತು ಜವಳಿ ಇಲಾಖೆ.,

ಶ್ರೀಮತಿ ಸಿ.ಪಿ ಶೈಲಜಾ, ಭಾ.ಆ.ಸೇ ವ್ಯವಸ್ಥಾಪಕ ನಿರ್ದೇಶಕರು ರೇಷ್ಮೆ ಅಭಿವೃದ್ಧಿ ಆಯುಕ್ತರು ಹಾಗೂ ಮತ್ತು ನಿರ್ದೇಶಕರು ನಿರ್ದೇಶಕರು ರೇಷ್ಮೆ ಇಲಾಖೆ ಮತ್ತು ವ್ಯವಸ್ಥಾಪಕ ನಿರ್ದೇಶಕರು ಕರ್ನಾಟಕ ರೇಷ್ಠೆ ಮಾರಾಟ ಮಂಡಳಿ ನಿಯಮಿತ.,

6. <u>ඵ</u>, වී. තසා ನಿರ್ದೇಶಕರು ಕರ್ನಾಟಕ ರೇಷ್ಠೆ ಮಾರಾಟ ಮಂಡಳಿ ನಿಯಮಿತ., ಬೆಂಗಳೂರು.

7. ಶ್ರೀ ಮಂಜುನಾಥ್. ಬಿ. ನಿರ್ದೇಶಕರು ಕರ್ನಾಟಕ ರೇಷ್ಠೆ ಮಾರಾಟ ಮಂಡಳಿ ನಿಯಮಿತ., ಬೆಂಗಳೂರು.

8. ಶ್ರೀ ತಿಮ್ಮಯ್ಯ. ಎಂ.ಎಂ ನಿರ್ದೇಶಕರು ಕರ್ನಾಟಕ ರೇಷ್ಮೆ ಮಾರಾಟ ಮಂಡಳಿ ನಿಯಮಿತ., ಬೆಂಗಳೂರು.



ನೋಂದಾಯಿತ ಕಛೇರಿ

ಕರ್ನಾಟಕ ರೇಷ್ಠೆ ಮಾರಾಟ ಮಂಡಳಿ ನಿಯಮಿತ.,

ಹಮೀದ್ ಷಾ ಸಂಕೀರ್ಣ, 1ನೇ ಮಹಡಿ, ಕಬ್ಬನ್ ಪೇಟೆ ಮುಖ್ಯ ರಸ್ತೆ ಅಂಚೆ ಪೆಟ್ಟಿಗೆ ಸಂಖ್ಯೆ : 6781 ಬೆಂಗಳೂರು – 560 002 ದೂರವಾಣಿ : 2221 6129, 4147 5076, 2312 0154/55

ಇ– ಮೇಲ್ : ksmblt@gmail.com

ಶಾಖೆಗ	'ಳು	ದೂರವಾಣಿ
ಕನಾಣ	-ಟಕ	
ಕೇಂದ್ರ	ಶ್ರ ಕಛೇ ರಿ	
1.	ಖರೀದಿ ವಿಭಾಗ	(080) 2222 0410
2.	ಗುಣ ನಿಯಂತ್ರಣ ವಿಭಾಗ	(080) 2221 0314
3.	ಕೇಂದ್ರ ಉಗ್ರಾಣ	(080) 2221 6316
4.	ಸಹಾಯಕ ವ್ಯವಸ್ಥಾಪಕರು (ಮಾರುಕಟ್ಟೆ)	(080) 2221 6129
5.	ಸಹಾಯಕ ವ್ಯವಸ್ಥಾಪಕರು (ಖರೀದಿ)	(080) 2222 0410
	ಖರೀದಿ ಶಾಖೆಗಳು :-	
6.	ರೇಷ್ಠೆ ವಿನಿಮಯ ಕೇಂದ್ರ ಕಟ್ಟಡ ಛತ್ರದ ಬೀದಿ	(080) 2727 4174
	ರಾಮನಗರ - 571 511	ಮೊಬೈಲ್ : 98805 22273
7.	ಸರ್ಕಾರಿ ಮಾಡೆಲ್ ಗೈನೇಜ್ ಬಿಲ್ಡಿಂಗ್ ಚಿಂತಾಮಣಿ ರಸ್ತೆ ಶಿಡ್ಲಘಟ್ಟ - 562 105 ಚಿಕ್ಕಬಳ್ಳಾಪುರ ಜಿಲ್ಲೆ	ಮೊಬೈಲ್ : 96326 72772
8.	ಸಿಲ್ಕ್ ಫಾರಂ ಕಾಂಪೌಂಡ್ ರೇಷ್ಠೆ ಉಪನಿರ್ದೇಶಕರ ಕಛೇರಿ, ರೇಷ್ಠೆ ಇಲಾಖೆ ರೈಲ್ವೆ ಸ್ಟೇಷನ್ ಹತ್ತಿರ	
	ಕೋಲಾರ - 563 101	ಮೊಬೈಲ್ : 99804 00481





ಶಾಖೆಗ	ಳು	ದೂರವಾಣಿ
9.	ರೇಷ್ಠೆ ಉಪನಿರ್ದೇಶಕರವರ ಕಛೇರಿ ಹಿಂಭಾಗ	
	ಬಿ.ಆರ್. ಹಿಲ್ಸ್ ರಸ್ತೆ ಚಾಮರಾಜನಗರ - 571 313	ಮೊಬೈಲ್ : 99721 16770
10.	ಖರೀದಿ/ಮಾರಾಟ	
	ರೇಷ್ಠೆ ವಿನಿಮಯ ಕೇಂದ್ರ ಕಟ್ಟಡ	
	ಬಾದಾಮಿ ರಸ್ತೆ, ಬಾದಾಮಿ ತಾಲ್ಲೂಕು	
	ಗುಳೇದಗುಡ್ಡ - 587 203	
	ಬಾಗಲಕೋಟೆ ಜಿಲ್ಲೆ	ಮೊಬೈಲ್ : 94493 75922
11.	ರೇಷ್ಠೆ ಸಹಾಯಕ ನಿರ್ದೇಶಕರ ಕಾರ್ಯಾಲಯ	
	ಸರ್ಕಾರಿ ಗೂಡು ಮಾರುಕಟ್ಟೆ, ರೇಷ್ಠೆ ಇಲಾಖೆ	
	ಚಿಕ್ಕಬಳ್ಳಾಪುರ - 562 101	ಮೊಬೈಲ್ : 96326 72772
	ಹುರಿ ಶಾಖೆಗಳು :-	
12.	ಬೆಂಗಳೂರು ರೇಷ್ಠೆ ಹುರಿ ವಿಭಾಗ	
	ಹಮೀದ್ ಷಾ ಸಂಕೀರ್ಣ	
	ಕಬ್ಬನ್ಪೇಟೆ ಮುಖ್ಯ ರಸ್ತೆ	(080) 2221 0314
	ಬೆಂಗಳೂರು - 560 002	ಮೊಬೈಲ್ : 99804 00481
13.	ಮಾಗಡಿ ರೇಷ್ಠೆ ಹುರಿ ಶಾಖೆ	
	ರೇಷ್ಠೆ ಕೃಷಿ ಉಪ ನಿರ್ದೇಶಕರ ಕಛೇರಿ	
	ಬೈಜಾಪುರ, ಮಾಗಡಿ	
	ಮಾಗಡಿ - 562 120	(080) 2774 6275
	ರಾಮನಗರ ಜಿಲ್ಲೆ	ಮೊಬೈಲ್ : 99726 30709
14.	ಆನೇಕಲ್ ರೇಷ್ಠೆ ಹುರಿ ಶಾಖೆ	
	ರೇಷ್ಠೆ ಇಲಾಖೆ ವಸತಿ ಗೃಹ ಕಟ್ಟಡ	
	ಸಿವಿಲ್ ಕೋರ್ಟ್ ಹಿಂಭಾಗ	
	ಅತ್ತಿಬೆಲೆ ಮುಖ್ಯರಸ್ತೆ	
	ಆನೇಕಲ್ - 562 106	
	ಬೆಂಗಳೂರು ಗ್ರಾಮಾಂತರ ಜಿಲ್ಲೆ.	ಮೊಬೈಲ್ : 99860 25789



ಶಾಖೆಗಳು ದೂರವಾಣಿ

ಮಾರಾಟ ಶಾಖೆಗಳು:-

ಕರ್ನಾಟಕ

15. ಬೆಂಗಳೂರು ಮಾರಾಟ ಶಾಖೆ ಹಮೀದ್ ಷಾ ಸಂಕೀರ್ಣ ಕಬ್ಬನ್ ಪೇಟೆ ಮುಖ್ಯ ರಸ್ತೆ

(080) 2221 0314

ಬೆಂಗಳೂರು - 560 002 ಮೊಬೈಲ್ : 99804 00481

16. ಗದಗ - ಬೆಟಗೇರಿ ಮಾರಾಟ ಶಾಖೆ
ರೇಷ್ಠೆ ಸಹಾಯಕ ನಿರ್ದೇಶಕರ ಕಾರ್ಯಾಲಯ
ಮಂಜುನಾಥನಗರ, ಬಾದಾಮಿ ರಸ್ತೆ
ಗದಗ - ಬೆಟಗೇರಿ - 582 102

17. ಮಾರಾಟ / ಖರೀದಿ / ಹುರಿಘಟಕ ರೇಷ್ಠೆ ವಿನಿಮಯ ಕೇಂದ್ರ ಶ್ರೀ ದೇವಾಲ ಮಹರ್ಷಿ ವೃತ್ತ ಮೈಸೂರು ರಸ್ತೆ, ಕೊಳ್ಳೇಗಾಲ - 571 440

ಚಾಮರಾಜನಗರ ಜಿಲ್ಲೆ ಮೊಬೈಲ್ : 99458 10644

18. ಇಳಕಲ್ ನೇಕಾರರ ಉತ್ಪಾದಕ ಸಹಕಾರ ಸಂಘದ ಕಟ್ಟಡ ವಾರ್ಡ್ ನಂ. 6, ಇಳಕಲ್ ತಾಲ್ಲೂಕು ಇಳಕಲ್ - 587 125

ಬಾಗಲಕೋಟೆ ಜಿಲ್ಲೆ ಮೊಬೈಲ್ : 94493 75922

19. ಮಾರಾಟ ಶಾಖೆ
ರೇಷ್ಠೆ ಸಹಾಯಕ ನಿರ್ದೇಶಕರ ಕಾರ್ಯಾಲಯ
ಕುರುಬರ ಹಳ್ಳಿ, ಕೊಡಿಗೆ ಹಳ್ಳಿ ಪೋಸ್ಟ್

ದೊಡ್ಡಬಳ್ಳಾಪುರ - 561 203 ಮೊಬೈಲ್ : 95133 56366



ಮೊಬೈಲ್: 99167 40881

(08685) 223 327

ಮೊಬೈಲ್ : 91824 04874



ಶಾಖೆಗಳು ದೂರವಾಣಿ

ತಮಿಳುನಾಡು

20. ನಂ. 119, ಮುನಿಸ್ವಾಮಿ ಮುದಲಿಯರ್ ಅವೆನ್ಯೂ ಕಾಂಚೀಪುರಂ - 631 501 (044) 2722 2006 ಕಾಂಚೀಪುರಂ ಜಿಲ್ಲೆ ಮೊಬೈಲ್ : 81211 81189

21. ನಂ. 34, ಜೆ.ಪಿ. ಕೋಯಿಲ್ ವೆಸ್ಟ್ ಸ್ಟ್ರೀಟ್ (0435) 243 1988 ಕುಂಬಕೋಣಂ - 612 001 ಮೊಬೈಲ್ : 81059 49669

22. **182** ಮತ್ತು **184**, ನರಸಿಂಗಪುರಂ ರಸ್ತೆ ಗೂಗೈ (0427) 222 4677 ಸೇಲಂ - **636 006** ಮೊಬೈಲ್ : 81059 49669

ಆಂಧ್ರ ಪ್ರದೇಶ

23. 17/152, ರೈಲ್ವೆ ಸ್ಟೇಷನ್ ರಸ್ತೆ ಧರ್ಮಾವರಂ - 515 671 ಅನಂತಪುರ ಜಿಲ್ಲೆ

ತೆಲಂಗಾಣ

24. ನಂ. 5-5, 5ನೇ ಮುಖ್ಯ ರಸ್ತೆ ಭೂದಾನ್ ಪೊಚಂಪಲ್ಲಿ ಪೋಚಂಪಲ್ಲಿ - 508 284 ಭೋಂಗಿರ್ ಜಿಲ್ಲೆ



ಬ್ಯಾಂಕರ್ಸ್ : 1. ಕೆನರಾ ಬ್ಯಾಂಕ್, ಥಾಪರ್ ಹೌಸ್.

2. ಸ್ಟೇಟ್ ಬ್ಯಾಂಕ್ ಆಫ್ ಇಂಡಿಯಾ, ಜೆ.ಸಿ. ರಸ್ತೆ ಶಾಖೆ.

3. ಸ್ಪೇಟ್ ಬ್ಯಾಂಕ್ ಆಫ್ ಇಂಡಿಯಾ, ಮೈಸೂರ್ ಬ್ಯಾಂಕ್ ವೃತ್ತ ಶಾಖೆ.

ಶಾಸನ ಸಮ್ದತ ಲೆಕ್ಕ ಪರಿಶೋಧಕರು : ಮೆ॥ ಟಿ.ವಿ. ನಾಗರಾಜನ್ & ಕಂಪನಿ

ಸನ್ನದು ಲೆಕ್ಕಿ ಗರು

ನಂ. 10, ಟ್ರಸ್ಟ್ ಕಾಂಪ್ಲೆಕ್ಸ್, 3ನೇ ಮಹಡಿ

ಡಿ.ವಿ.ಜಿ ರಸ್ತೆ, ಬಸವನಗುಡಿ ಬೆಂಗಳೂರು - 560 004

Ph. No. 080 - 2661 9060

e-mail: nagarajan.co@gmail.com

ಆಂತರಿಕ ಲೆಕ್ಕ ಪರಿಶೋಧಕರು : ಶ್ರೀ ಬಿ.ಎಂ. ಜಗದೀಶ್

ಪಾಲುದಾರರು, ಮೆ । ಜೆ.ಸಿ.ಎನ್. & ಅಸೋಶಿಯೇಟ್ಸ್

ಆಂತರಿಕ ಲೆಕ್ಷ ಪರಿಶೋಧಕರು

ನಂ. 18/ಎ, 1ನೇ ಮಹಡಿ, 174/10

ಲಕ್ಷಿ ಪೆರಡೈಸ್, 8ನೇ ಎಫ್ ಮೈನ್, 22ನೇ ಕ್ರಾಸ್ ಜಯನಗರ, 3ನೇ ಹಂತ, ಬೆಂಗಳೂರು - 560 011

Mob No.: 99866 37207

e-mail: jagadesh.ca@gmail.com

http://jcn.co.in



ಕರ್ನಾಟಕ ರೇಷ್ಟೆ ಮಾರಾಟ ಮಂಡಳಿ ನಿಯಮಿತ

(ಕರ್ನಾಟಕ ಸರ್ಕಾರದ ಒಂದು ಉದ್ಯಮ)

ನೋಂದಾಯಿತ ಕಛೇರಿ ಹಮೀದ್ ಷಾ ರೇಷಮ್ ಮಹಲ್ ಕಬ್ಬನ್ ಪೇಟೆ ಮುಖ್ಯ ರಸ್ತೆ ಬೆಂಗಳೂರು

CIN NO: U17122KA1976SGC003650

ನೋಟೀಸ್

ಕರ್ನಾಟಕ ರೇಷ್ಠೆ ಮಾರಾಟ ಮಂಡಳಿ ನಿಯಮಿತದ 41ನೇ ವಾರ್ಷಿಕ ಸಾಮಾನ್ಯ ಸಭೆಯನ್ನು ಕರ್ನಾಟಕ ರೇಷ್ಠೆ ಮಾರಾಟ ಮಂಡಳಿ, ಅದ್ಯಕ್ಷರ ಕಛೇರಿ, ಕರ್ನಾಟಕ ರೇಷ್ಮೆ ಮಾರಾಟ ಮಂದಳಿ ನಿಯಮಿತ, ರೇಷ್ಮೆ ಭವನ, ಓಕಳಿಪುರಂ, ಬೆಂಗಳೂರು ಇಲ್ಲಿ ದಿನಾಂಕ 29-12-2020ರ ಬೆಳಿಗ್ಗೆ 11.00 ಘಂಟೆಗೆ, ಈ ಕೆಳಕಂಡ ಕಾರ್ಯಕಲಾಪಗಳನ್ನು ಚರ್ಚಿಸಲು ಈ ಮೂಲಕ ಕರೆಯಲಾಗಿದೆ.

ಸಾಮಾನ್ಯ ಕಾರ್ಯ ಕಲಾಪಗಳು : 1.

2020 ಮಾರ್ಚ್ 31ಕ್ಕೆ ಕೊನೆಗೊಂಡ ವರ್ಷದ ಪರಿಶೋಧಕ ಸ್ಥಿತಿ ವಿವರಣಾಪಟ್ಟಿ, ಲಾಭ ಮತ್ತು ನಷ್ಟದ ಲೆಕ್ತ, 2019-20 ಸಾಲಿನ ನಿರ್ದೇಶಕರ ವರದಿ, ಶಾಸನ ಬದ್ದ ಲೆಕ್ಷಪರಿಶೋಧಕರ ವರದಿ ಮತ್ತು ಭಾರತದ ಲೆಕ್ತ ನಿಯಂತ್ರ ಕರು ಮತ್ತು ಮಹಾ ಲೇಖಪಾಲರವರ ಟಿಪ್ಷಣಿ ಹಾಗೂ ಆ ದಿನಾಂಕದಂದು ಇದ್ದಂತೆ ಜಮಾ ಖರ್ಚು ಪಟ್ಟಿಯನ್ನು ಸ್ಪೀಕರಿಸುವುದು, ಪರಿಶೀಲಿಸುವುದು ಮತ್ತು ಆಂಗೀಕರಿಸುವುದು.

2020-2021 ನೇ ಸಾಲಿಗೆ ಶಾಸನ ಬದ್ದ ಲೆಕ್ಷಪರಿಶೋಧಕರ ನೇಮಕಾತಿ ಮತ್ತು ಲೆಕ್ತ ಪರಿಶೋಧನಾ ಶುಲ್ತ ನಿಗದಿಪಡಿಸುವುದು.

ನಿರ್ದೇಶಕರ ಮಂಡಳಿಯ ಆದೇಶಾನುಸಾರ

ಬೆಂಗಳೂರು

ದಿನಾಂಕ: 24-12-2020

ಸಹಿ / -

ಕಂಪನಿ ಕರ್ಯದರ್ಶಿ

ಸೂಚನೆ :

- ಸಭೆಯ ಅಥವಾ ಮುಂದೂಡಲ್ಪಟ್ಟ ಸಭೆಗೆ ಹಾಜರಾಗಿ ಮತ ನೀಡಲು ಹಕ್ಕುಳ್ಳ ಸದಸ್ಯರು ತಮ್ಮ ಪರವಾಗಿ ಸಭೆಗೆ ಹಾಜರಾಗಲು ಮತ್ತು ಮತ ನೀಡಲು ಮತ್ತೊಬ್ಬ ವ್ಯಕ್ತಿಯನ್ನು ನೇಮಿಸಲು ಹಕ್ಕುಳ್ಳವರಾಗಿರುತ್ತಾರೆ ಮತ್ತು ಹಾಗೆ ನೇಮಕಗೊಂಡ ಪ್ರತಿನಿಧಿಯು ಕಂಪನಿಯ ಸದಸ್ಯನಾಗಿರಲೇಬೇಕಾಗಿಲ್ಲ. ಸಭೆಯ ನಿಗದಿತ ವೇಳೆಗೆ 48 ಗಂಟೆಗಳ ಮುನ್ನ ಪ್ರತಿನಿಧಿ ಪತ್ರವನ್ನು ನೋಂದಾಯಿತ ಕಛೇರಿಗೆ ತಲುಪಿಸತಕ್ಕದ್ದು. ಸದಸ್ಯರ ಅನುಕೂಲಕ್ಕಾಗಿ ಪ್ರತಿನಿಧಿಯ ನಮೂನೆ ಲಗತ್ತಿಸಲಾಗಿದೆ.
- ಈ ಕಂಪನಿಯು ಸರ್ಕಾರದ ಒಂದು ಉದ್ಯಮವಾಗಿದ್ದು, ಕಂಪನಿ ಕಾಯಿದೆ ಕಲಂ 139 ರ ಪ್ರಕಾರ ಭಾರತದ ಲೆಕ್ಕ ನಿಯಂತ್ರಕರು ಮತ್ತು ಮಹಾ ಲೇಖಪಾಲರವರು 2020-21ನೇ ಸಾಲಿನ ಲೆಕ್ಷಪತ್ರಗಳನ್ನು ಪರಿಶೋಧಿಸಲು, ಶಾಸನಬದ್ದ ಪರಿಶೋಧಕರನ್ನು ನೇಮಕ ಮಾಡಿರುತ್ತಾರೆ.



ಕರ್ನಾಟಕ ರೇಷ್ಠೆ ಮಾರಾಟ ಮಂಡಳಿ ನಿಯಮಿತ ನಿರ್ದೇಶಕರುಗಳ ವರದಿ ಕರ್ನಾಟಕ ರೇಷ್ಠೆ ಮಾರಾಟ ಮಂಡಳಿ ನಿಯಮಿತ ಷೇರುದಾರರಿಗೆ

ದಿನಾಂಕ : 31–03–2020 ಕ್ಕೆ ಅಖೈರಾದ ಕಂಪನಿಯ 41ನೇ ವಾರ್ಷಿಕ ವರದಿಯ ಜೊತೆಗೆ ಲೆಕ್ಕ ಪರಿಶೋಧನೆ ಆದ ಸ್ಥಿತಿ ವಿವರಣಾ ಪಟ್ಟಿ ಮತ್ತು ಅದೇ ದಿನಾಂಕದಂದು ಕೊನೆಗೊಂಡ ವರ್ಷದ ಲಾಭ ಮತ್ತು ನಷ್ಟದ ಲೆಕ್ಕ ಪತ್ರ ಮತ್ತು ತತ್ಸಂಬಂಧವಾದ ಲೆಕ್ಕ ಪರಿಶೀಲನಾ ವರದಿಗಳನ್ನು ಭಾರತದ ನಿಯಂತ್ರಕ ಮತ್ತು ಮಹಾ ಲೆಕ್ಕಪರಿಶೋಧಕರವರ ಕಂಪನಿಯ ಕಾಯ್ದೆ 2013 ರ ಕಲಂ 143(6)(a)ರನ್ವಯ ಅನುಸಾರ ವರದಿಯನ್ನು ನಿರ್ದೇಶಕರ ಮಂಡಳಿಯು ಮಂಡಿಸುತ್ತದೆ.

ಕಂಪನಿಯ ಪ್ರಧಾನವಾಗಿ ರೇಷ್ಮೆ ನೂಲಿನ ಬೆಲೆ ಸ್ಥಿರೀಕರಣ ಮಾಡುವ ಚಟುವಟಿಕೆ ಹೊಂದಿದ್ದು ಇದು ಸಾಮಾನ್ಯವಾಗಿ ಲಾಭರಹಿತ ಚಟುವಟಿಕೆ ಆಗಿರುತ್ತದೆ. ಸಂಸ್ಥೆಯು ಕರ್ನಾಟಕದಲ್ಲಿನ ಎಲ್ಲಾ ರೇಷ್ಮೆ ವಿನಮಯ ಕೇಂದ್ರಗಳಲ್ಲಿ ರೇಷ್ಮೆ ನೂಲನ್ನು ಖರೀದಿಸುವ ಮೂಲಕ ರೇಷ್ಮೆ ನೂಲು ಬಿಚ್ಚಣಿಕೆದಾರರು ಮತ್ತು ರೈತರ ಹಿತವನ್ನು ರಕ್ಷಿಸುತ್ತಿದೆ. ಕಂಪನಿಯು ಅತಿ ದೊಡ್ಡ ಪರಿಮಾಣದಲ್ಲಿ ರೇಷ್ಮೆ ಖರೀದಿ ಮಾಡುವ ಸರ್ಕಾರಿ ಸ್ವಾಮ್ಯದ ಲೈಸೆನ್ಸ್ ಪಡೆದ ಸಂಸ್ಥೆಯಾಗಿದ್ದು, ಬೆಲೆ ಸ್ಥಿರೀಕರಣವನ್ನು ನಿಯಂತ್ರಿಸುವಲ್ಲಿ ಮತ್ತು ಗೂಡು ಉತ್ಪಾದಿಸುವವರ, ನೂಲು ಬಿಚ್ಚಾಣಿಕೆದಾರರ ಹಾಗೂ ನೇಕಾರರ ಹಿತರಕ್ಷಣೆಗಾಗಿ ಶ್ರಮಿಸುತ್ತದೆ. ಕಂಪನಿಯು ಕರ್ನಾಟಕ, ತಮಿಳುನಾಡು, ತೆಲಂಗಾಣ ಮತ್ತು ಆಂದ್ರ ಪ್ರದೇಶದಾದ್ಯಂತ ಹರಡಿರುವ ಬಳಕೆದಾರರ ಅಗತ್ಯವನ್ನು ತನ್ನ ಮಾರಾಟ ಶಾಖೆಗಳ ಮೂಲಕ ಪೂರೈಸಲು ಬೇಕಾಗುವಷ್ಟು ದಾಸ್ತಾನನ್ನು ನಿರ್ವಹಿಸಬೇಕಾಗಿರುತ್ತದೆ. ಮಾರುಕಟ್ಟೆಯಲ್ಲಿ ದರಗಳು ನಿರಂತರವಾಗಿ ಸ್ಥಿರವಾಗಿರುವಾಗ ಕರ್ನಾಟಕ ರೇಷ್ಮೆ ಮಾರಾಟ ಮಂಡಳಿಯ ಮಧ್ಯ ಪ್ರವೇಶ ಅಗತ್ಯವಿಲ್ಲದೇ ಇರಬಹುದು. ಖಚಿತವಾಗಿ ಹೇಳಬೇಕೆಂದರೆ, ಯಾವುದೇ ಬೆಲೆಸ್ಥಿರೀಕರಣ ಸಂಸ್ಥೆಯ ಪಾತ್ರವನ್ನು ಕರ್ನಾಟಕ ರೇಷ್ಮೆ ಮಾರಾಟ ಮಂಡಳಿಯು ಮಾಡುತ್ತಿದೆ.

1.1 ನಿರ್ವಹಣೆ (2018–19):

ರೇಷ್ಮೆ ವಿನಿಮಯ ಕೇಂದ್ರಗಳಲ್ಲಿ ವಹಿವಾಟಾದ ರೇಷ್ಮೆ ನೂಲಿನ ಪರಿಮಾಣ ಮತ್ತು ಸರಾಸರಿ ದರಗಳು:-

ವರ್ಷ	ಪರಿಮಾಣ (ಟನ್ನುಗಳಲ್ಲಿ)	ಸರಾಸರಿ ದರ ರೂ. ಪ್ರತಿ ಕೆ.ಜಿ.ಗೆ	
		ಫಿಲೇಚರ್	ಚರಕ
2017–18	1172	3302	3087
2018–19	860	3122	2725
2019–20	489	3034	2708



ಪ್ರಸ್ತುತ ವರ್ಷದಲ್ಲಿ, ರೇಷ್ಮೆ ವಿನಿಮಯ ಕೇಂದ್ರದ ರೇಷ್ಮೆ ನೂಲಿನ ವಹಿವಾಟು ಶೇ. 57 ರಷ್ಟು ಕಡಿಮೆಯಾಗಿದ್ದು, ರೇಷ್ಮೆ ನೂಲಿನ ಸರಾಸರಿ ದರಗಳು 2018–19 ನೇ ಸಾಲಿಗೆ ಹೋಲಿಸಿದಲ್ಲಿ ಫಿಲೇಚರ್ ರೇಷ್ಮೆ ಶೇ. 1.15 ರಷ್ಟು ಹಾಗೂ ಚರಕಾ ರೇಷ್ಮೆ ಶೇ. 1.5 ರಷ್ಟು ಕಡಿಮೆಯಾಗಿರುತ್ತದೆ. 2018–19ನೇ ಸಾಲಿನ ಆರಂಭದಲ್ಲಿ ಮಂಡಳಿಯು ರೂ. 2.54 ಕೋಟಿ ಮೌಲ್ಯದ 9.40 ಟನ್ ದಾಸ್ತಾನು ಹೊಂದಿದ್ದು, ಪ್ರಸ್ತುತ ವರ್ಷದಲ್ಲಿ ರೂ. 0.77 ಕೋಟಿ ಮೌಲ್ಯದ 3.00 ಟನ್ ಗಳ ರೇಷ್ಮೆ ನೂಲನ್ನು ಖರೀದಿಸಿದ್ದು ಇದೇ ಅವಧಿಯಲ್ಲಿ ರೂ. 3.77 ಕೋಟಿ ಮೌಲ್ಯದ 12.00 ಟನ್ ರೇಷ್ಮೆ ನೂಲನ್ನು ಮಾರಾಟ ಮಾಡಲಾಗಿದ್ದು, ವರ್ಷದ ಅಂತ್ಯದಲ್ಲಿ 0.04 ಟನ್ ಗಳ ದಾಸ್ತಾನು ಇದ್ದು, ಮೌಲ್ಯ ರೂ. 1.07 ಲಕ್ಷ ಆಗಿರುತ್ತದೆ.

1.2 2010-11 ರಿಂದ 2019-20 ರ ವರೆಗಿನ ಖರೀದಿ, ಮಾರಾಟ ಮತ್ತು ಲಾಭ/ನಷ್ಟದ ವಿವರಗಳು ಕೆಳಕಂಡಂತೆ ಇರುತ್ತದೆ.

ಪರಿಮಾಣ ಟನ್ನುಗಳಲ್ಲಿ / ರೂ. ಲಕ್ಷಗಳಲ್ಲಿ

ವರ್ಷ	ಖರೀ	ಖ ರೀದಿ		ಮಾರಾಟ		ಮಾರಾಟ		ಒಟ್ಟು ಸಂಚಿತ
	ಪರಿಮಾಣ	ಮೌಲ್ಯ	ಪರಿಮಾಣ	ಮಾಲ್ಯ	(-) ನಷ್ಟ	ನಷ್ಟ		
		ರೂ.		ರೂ.	ರೂ.	(-) ರೂ.		
2010-11	201	4179	161	3444	(-) 399.63	2840.04		
2011-12	270	5008	215	4320	(-) 368.70	3208.74		
2012-13	118	2683	209	4648	(-) 154.47	3363.21		
2013-14	132	3889	129	3866	(-) 541.82	3905.03		
2014-15	66	1815	80	2313	(-) 439.44	4347.84		
2015-16	45	973	47	1147	(-) 415.63	4763.47		
2016-17	18	522	25	826	(+) 6.35	4757.12		
2017-18	10	356	10	406	(-) 54.56	4811.68		
2018-19	21	559	12	382	(-) 133.00	4944.68		
2019-20	03	0.77	12	3.77	(-) 139.02	5083.70		

1.3 2019–20 ನೇ ಸಾಲಿನಲ್ಲಿ ಆಮದು ರೇಷ್ಮೆಯ ಬೆಲೆಗಳು ಸ್ಥಳೀಯ ಮಾರುಕಟ್ಟೆಯಲ್ಲಿ ಸ್ಥಳೀಯ ರೇಷ್ಮೆ ಬೆಲೆಗಳಿಗಿಂತ ಹೆಚ್ಚಿನ ದರದಲ್ಲಿ ವಹಿವಾಟು ಆಗಿರುವ ಮಾಹಿತಿ ಇರುತ್ತದೆ. ಸ್ಥಳೀಯ ರೇಷ್ಮೆ ಬೆಲೆಗಳಲ್ಲಿ ಸತತ ಏರಿಕೆ ಇದ್ದು, ರೇಷ್ಮೆ ಗೂಡಿನ ಆವಕವು ಕಡಿಮೆ ಪ್ರಮಾಣದಲ್ಲಿರುವುದರಿಂದ ಕಚ್ಚಾ ರೇಷ್ಮೆಯ ದರವು ವರ್ಷವಿಡಿ ಪ್ರತಿ ಕೆ.ಜಿ ಗೆ ರೂ. 2100/– ರಿಂದ ರೂ. 3150/– ಕ್ಕೆ ವಹಿವಾಟು ಆಗಿರುತ್ತದೆ.



1.4 ಮಂಡಳಿಯು ತನ್ನ ಸಿಬ್ಬಂದಿ ವರ್ಗದವರಿಗೆ ವೇತನ ಮತ್ತು ಇತರೆ ಆಡಳಿತಾತ್ಮಕ ವೆಚ್ಚಗಳಿಗೆ ಪ್ರತ್ಯೇಕವಾಗಿ ಬಜೆಟ್ನಲ್ಲಿ ವಾರ್ಷಿಕ ರೂ. 300 ಲಕ್ಷಗಳ ಅನುದಾನ ನೀಡಬೇಕೆಂದು ಮಂಡಳಿಯಿಂದ ಪ್ರಸ್ತಾವನೆಯನ್ನು ಸರ್ಕಾರಕ್ಕೆ ಸಲ್ಲಿಸಲಾಗಿ, ರೇಷ್ಮೆ ನೂಲಿನ ಬೆಲೆಯನ್ನು ಸ್ಥಿರವಾಗಿರಿಸುವುದಕ್ಕೆ ಹಾಗೂ ನೇರ ಮಾರುಕಟ್ಟೆಯನ್ನು ಪ್ರವೇಶಿಸಲು ಸಾಧ್ಯವಾಗದಿರುವ ಸಣ್ಣ ರೀಲರ್ಗಳಿಗೆ ಉತ್ತಮ ಮಾರುಕಟ್ಟೆಯನ್ನು ಕಲ್ಪಿಸುವ ಹೊಸ ಕಾರ್ಯಕ್ರಮದ ಧ್ಯೇಯೋದ್ದೇಶವನ್ನು ಸಾಧಿಸಲು ಕರ್ನಾಟಕ ರೇಷ್ಮೆ ಮಾರಾಟ ಮಂಡಳಿಗೆ ಆಡಳಿತಾತ್ಮಕ ವೆಚ್ಚವನ್ನು ಭರಿಸಲು ರೂ. 300 ಲಕ್ಷಗಳನ್ನು ಒದಗಿಸಲು ಸರ್ಕಾರಕ್ಕೆ ಪ್ರಸ್ತಾವನೆ ಸಲ್ಲಿಸಿದ್ದು, 2019–20 ನೇ ಸಾಲಿನಲ್ಲಿ ರೂ. 227.23 ಲಕ್ಷಗಳನ್ನು ಆಯವ್ಯಯದಲ್ಲಿ ಒದಗಿಸಿ ಬಿಡುಗಡೆ ಮಾಡಿರುತ್ತದೆ.

1.5 ಮಂಡಳಿಯು ಆಯಾ ದಿನಗಳಂದು ಚಾಲ್ತಿಯಲ್ಲಿದ್ದ ಬೆಲೆಗಳನ್ನು ನೀಡಿ ವರ್ಷಮಾರ್ತಿ ರೇಷ್ಮೆ ನೂಲಿನ ಖರೀದಿ ಮಾಡಿರುತ್ತದೆ. 2019–20 ನೇ ಸಾಲಿನಲ್ಲಿ 3.00 ಟನ್ಗಳನ್ನು ಖರೀದಿಸಿ, ಆರಂಭಿಕ ದಾಸ್ತಾನು 9.40 ಟನ್ಗಳಷ್ಟು ಸೇರಿದಂತೆ 12.00 ಟನ್ಗಳಷ್ಟು ಮಾರಾಟವನ್ನು ಮಾಡಿರುತ್ತದೆ. ಮಂಡಳಿಯು ವರ್ಷಾಂತ್ಯದಲ್ಲಿ ಸರ್ಕಾರಕ್ಕೆ ನೀಡಬೇಕಾಗಿರುವ ಬಡ್ಡಿಯ ಬಾಬ್ತು ರೂ. 141.80 ಲಕ್ಷಗಳನ್ನು ಕಳೆದ ನಂತರ ರೂ. 139.02 ಲಕ್ಷಗಳಷ್ಟು ನಿವ್ವಳ ನಷ್ಟ ಅನುಭವಿಸಿರುತ್ತದೆ. ಚಾಲ್ತಿ ವರ್ಷದಲ್ಲಿ ಸರ್ಕಾರವು ನೀಡಿರುವ ರೂ. 285.07 ಲಕ್ಷ ಅನುದಾನ ಹಾಗೂ ಪ್ರಸ್ತತ ವರ್ಷದಲ್ಲಿ ರೂ. 227.23 ಲಕ್ಷ ಆಡಳಿತಾತ್ಮಕ ವೆಚ್ಚಗಳಿಗೆ ವೆಚ್ಚ ಮಾಡಲಾಯಿತು. 2015–16 ನೇ ಸಾಲಿನಲ್ಲಿ ಸರ್ಕಾರ ನೀಡಿದ ರೂ. 10 ಕೋಟಿ ಸಾಲಕ್ಕೆ, ಶೇ 10.25 ರಂತೆ ಬಡ್ಡಿ ಲೆಕ್ಕಾಚಾರ ಮಾಡಿ ರೂ. 1,02,50,000 ಗಳನ್ನು ಹಾಗೂ ಕಳೆದ ನಾಲ್ಕು ವರ್ಷಗಳ ಸುಸ್ತಿ ಬಡ್ಡಿ ರೂ. 39.33 ಲಕ್ಷ ವನ್ನು ಸಹ ಲೆಕ್ಕಾಚಾರ ಮಾಡಲಾಗಿ ಲೆಕ್ಕ ಮಸ್ತಕದಲ್ಲಿ ತೋರಿಸಲಾಗಿದೆ. ವಹಿವಾಟಿನಲ್ಲಿ ಆದ ಲಾಭಾಂಶ ರೂ. 21.00 ಲಕ್ಷ ಮತ್ತು ಇತರೇ ಮೂಲದಿಂದ ಬಂದಿರುವ ಆದಾಯ ರೂ. 47.57 ಲಕ್ಷ ಆಗಿರುತ್ತದೆ. ಮಂಡಳಿಯು 2019–20 ರಲ್ಲಿ ರೂ. 139.02 ಲಕ್ಷ ನಿವ್ವಳ ನಷ್ಟ ಅನುಭವಿಸಿದೆ. ಆದುದರಿಂದ ಪ್ರಸ್ತುತ ವರ್ಷದಲ್ಲಿ ಸಾಮಾನ್ಯ ಮೀಸಲುಗೆ ವರ್ಗಾವಣೆ ಮಾಡಿರುವುದಿಲ್ಲ.

1.6 ಕಳೆದ 10 ವರ್ಷಗಳಲ್ಲಿ ರೇಷ್ಮೆ ನೂಲಿನ ದೇಶಿಯ ಉತ್ಪಾದನೆಯ ಹಾಗೂ ಆಮದು ರೇಷ್ಮೆಯ ಅಂಕಿ ಅಂಶಗಳನ್ನು ಈ ಕೆಳಕಂಡ ಪಟ್ಟಿಯಲ್ಲಿ ನೀಡಲಾಗಿದೆ.

ವರ್ಷ	ಕರ್ನಾಟಕದಲ್ಲಿ ರೇಫೈ ಉತ್ಪಾದನೆ (ಟನ್ನುಗಳಲ್ಲಿ)	ದೇಶದೊಳಗೆ ಆಮದಾದ ರೇಷ್ಠೆ ನೂಲು (ಟನ್ನುಗಳಲ್ಲಿ) ★
2010 - 2011	7338	5820
2011 - 2012	7796	5685
2012 - 2013	7063	4960
2013 - 2014	8574	3259



ವರ್ಷ	ರ್ಷ ಕರ್ನಾಟಕದಲ್ಲಿ ರೇಷ್ಠೆ ಉತ್ಪಾದನೆ ದೇಶದೊಳಗೆ ಆಮದಾಣಿ	
	(ಟನ್ನುಗಳಲ್ಲಿ)	ರೇಷ್ಠೆ ನೂಲು (ಟನ್ನುಗಳಲ್ಲಿ) ★
2014 - 2015	9545	3489
2015 - 2016	9823	3529
2016 - 2017	9571	3791
2017 - 2018	9321	3712
2018 - 2019	11592	2785
2019 - 2020	11143	3315

★ಮೂಲ: ಕೇಂದ್ರ ರೇಷ್ಟೆ ಮಂಡಳಿ

2.1 ಆರ್ಥಿಕ ಫಲಿತಾಂಶಗಳು:

ಕಂಪನಿಯ ಆರ್ಥಿಕ ಫಲಿತಾಂಶಗಳು ಈ ಕೆಳಕಂಡಂತೆ ಇದೆ :-

(ರೂ. ಲಕ್ಷಗಳಲ್ಲಿ)

		· ~ ~ ~ ~ ~ ~ ~ ~ ~ ~ ~ ~ ~ ~ ~ ~ ~ ~ ~
ವಿವರಗಳು	2019-20	2018-19
ಇತರೆ ಆದಾಯಗಳು ಸೇರಿದಂತೆ ಮಾರಾಟ	651.72	506.36
ಆಡಳಿತಾತ್ಮಕ ಅನುದಾನ	227.23	300.00
		162.00
ಲಾಭ(+) ನಷ್ಟ (-)	(-) 139.02	(-) 132.99
ಸ್ಥಿತಿ ವಿವರಣಾ ಪಟ್ಟಿಗೆ ವರ್ಗಾಯಿಸಲಾದ ಲಾಭ / ನಷ್ಟ	(-) 139.02	(-) 132.99

2.2 ಕರ್ನಾಟಕ ಸರ್ಕಾರವು ಸಕಾಲಿಕ ಆರ್ಥಿಕ ಸಹಾಯವನ್ನು ಮಂಡಳಿಗೆ ನೀಡಿರುತ್ತದೆ. ಸರ್ಕಾರವು ಸರಿಯಾದ ಸಮಯದಲ್ಲಿ ಮಧ್ಯಸ್ಥಿಕೆ ವಹಿಸಿ ಮಂಡಳಿಗೆ ಆರ್ಥಿಕ ಸಹಾಯವನ್ನು ನೀಡಿರುವುದಕ್ಕೆ ನಿರ್ದೇಶಕರ ಮಂಡಳಿಯು ತನ್ನ ಕೃತಜ್ಞತೆಗಳನ್ನು ಸರ್ಕಾರಕ್ಕೆ ಸಲ್ಲಿಸುತ್ತದೆ.

2.3 ಮುಂದೂಡಲಾದ ತೆರಿಗೆ:-

ಅಕೌಂಟಿಂಗ್ ಸ್ಟಾಂಡರ್ಡ್ (AS) 22 ಅನ್ವಯ, ಮುಂದೂಡಲಾದ ತೆರಿಗೆ ಬಾಬ್ತಿನ ಮೌಲ್ಯವನ್ನು 31–03–2020 ಕ್ಕೆ ಪ್ರೂಡೆನ್ಸ್ ಕ್ರಮವಾಗಿ ಲೆಕ್ಕಕ್ಕೆ ತೆಗೆದುಕೊಂಡಿಲ್ಲ. ರೇಷ್ಮೆ ನೂಲುಗಳ ದರಗಳು ಏರುಪೇರಿಗೆ ಒಳಗಾಗುವುದರಿಂದ ತೆರಿಗೆ ವಿಧಿಸಬಹುದಾದ ಆದಾಯದ ಮೇಲೆ ಮುಂದೂಡಲಾದ ತೆರಿಗೆಯನ್ನು ಲೆಕ್ಕ ಹಾಕಲು ಈ ಹಂತದಲ್ಲಿ ಸಾಧ್ಯವಾಗಿಲ್ಲ.



2.4 ಕರ್ನಾಟಕ ಸರ್ಕಾರಕ್ಕೆ ಸಂದ ಆದಾಯ:-

ಕರ್ನಾಟಕ ಸರ್ಕಾರಕ್ಕೆ ಪ್ರಸ್ತುತ ವರ್ಷದ ಕಾರ್ಯ ನಿರ್ವಹಣೆಯಿಂದ ಮಾರುಕಟ್ಟೆ ಶುಲ್ತ ರೂಪದಲ್ಲಿ ರೂ. 0.39 ಲಕ್ಷಗಳ ಆದಾಯವನ್ನು (ಹಿಂದಿನ ವರ್ಷ 2.76 ಲಕ್ಷ ರೂ ಗಳು) ಜಮಾ ಮಾಡಲಾಗಿದೆ.

2.5 ಡಿವಿಡೆಂಡ್:-

ಕಂಪನಿಯು ಪ್ರಸಕ್ತ ವರ್ಷ 2019-20 ರಲ್ಲಿ ನಷ್ಟ ಹೊಂದಿರುವುದರಿಂದ ಹಾಗೂ ಸಂಚಿತ ನಷ್ಟವಿರುವುದರಿಂದ ನಿರ್ದೇಶಕರುಗಳು ಯಾವುದೇ ಡಿವಿಡೆಂಡ್ ಶಿಫಾರಸ್ಸು ಮಾಡಲು ಸಾಧ್ಯವಾಗಿರುವುದಿಲ್ಲ.

3.0 ಸಾರ್ವಜನಿಕ ಠೇವಣಿ:-

ಕಂಪನಿಯು ಸಾರ್ವಜನಿಕರಿಂದ ಠೇವಣಿಯನ್ನು ಆಹ್ವಾನಿಸಿಲ್ಲ/ಸ್ವೀಕರಿಸಿಲ್ಲವಾದ್ದರಿಂದ ಬಾಕಿ ಇರಬಹುದಾದ ಅಥವಾ ಹಿಂತಿರುಗಿಸದೇ ಇರುವ ಠೇವಣಿಯ ಮಾಹಿತಿಯನ್ನು ಒದಗಿಸುವುದು ಅನ್ವಯಿಸುವುದಿಲ್ಲ.

4.1 ನಿರ್ದೇಶಕರ ಮಂಡಳಿಯಲ್ಲಿ ಆಗಿರುವ ಬದಲಾವಣೆಗಳು:-

ಕ್ರಮ ಸಂಖ್ಯೆ	ನಿರ್ದೇಶಕರುಗಳು ಹೆಸರು (ಶ್ರೀಯುತರುಗಳಾದ)	ಸರ್ಕಾರದಿಂದ ನೇಮಕಾತಿ ಹೊಂದಿದ ದಿನಾಂಕ	ಅಧಿಕಾರದಿಂದ ನಿರ್ಗಮಿಸಿದ ದಿನಾಂಕ
1	ಸಾ.ರಾ. ಮಹೇಶ್, ಮಾನ್ಯ ಪ್ರವಾಸೋದ್ಯ ಮತ್ತು ರೇಷ್ಮೆ ಸಚಿವರು ಮತ್ತು ಅಧ್ಯಕ್ಷರು ಕರೇಮಾಮ.	30-06-2018	04-06-2019
2	ಎಂ. ಮಹೇಶ್ವರ್ರಾವ್, ಭಾ.ಆ.ಸೇ, ಸರ್ಕಾರದ ಕಾರ್ಯದರ್ಶಿಗಳು ತೋಟಗಾರಿಕೆ ಮತ್ತು ರೇಷ್ಮೆ ಇಲಾಖೆ	05-06-2018	04-06-2019
3	ಎಂ.ಆರ್.ರವಿ, ಭಾ.ಆ.ಸೇ, ಜವಳಿ ಅಭಿವೃದ್ದಿ ಆಯುಕ್ತರು ಹಾಗೂ ನಿರ್ದೇಶಕರು ಕೈಮಗ್ಗ ಮತ್ತು ಜವಳಿ ಇಲಾಖೆ	22-11-2018	08-11-2019



ಈ ಮೇಲ್ಕಂಡ ನಿರ್ದೇಶಕರೊಂದಿಗೆ ದಿನಾಂಕ: 01.04.2018 ರಿಂದ 30.11.2019 (ವಾರ್ಷಿಕ ಸಾಮಾನ್ಯ ಸಬೆಯವರೆಗೆ) ಈ ಕೆಳಕಂಡ ನಿರ್ದೇಶಕರು ಸೇರ್ಪಡೆ ಹೊಂದಿರುತಾರೆ.

7	ಸಾಮಾನ್ಯ ಸಭೆಯವರೆಗೆ) ಈ ಕೆಳಕಂಡ ನಿರ್ದೇ	ಶಕರು ಸೇರ್ಪಡೆ ಹೊಂ	ದಿರುತ್ತಾರೆ.
1.	ರಾಜೇಂದ್ರ ಕುಮಾರ್ ಕಟಾರಿಯಾ, ಭಾ.ಆ.ಸೇ ಸರ್ಕಾರದ ಕಾರ್ಯದರ್ಶಿಗಳು ತೋಟಗಾರಿಕೆ ಮತ್ತು ರೇಷ್ಮೆ ಇಲಾಖೆ ಮತ್ತು ಅಧ್ಯಕ್ಷರು, ಕರೇಮಾಮ.	04-06-2019	
2.	ನೀಲಾ ಮಂಜುನಾಥ್, ಭಾ.ಆ.ಸೇ ರೇಷ್ಮೆ ಅಭಿವೃದ್ಧಿ ಆಯುಕ್ತರು ಹಾಗೂ ನಿರ್ದೇಶಕರು ರೇಷ್ಮೆ ಇಲಾಖೆ ಮತ್ತು ವ್ಯವಸ್ಥಾಪಕ ನಿರ್ದೇಶಕರು, ಕರೇಮಾಮ.	01-04-2019	16-05-2019
3.	ವೃಷಭೇಂದ್ರ ಮೂರ್ತಿ, ಭಾ.ಆ.ಸೇ ರೇಷ್ಮೆ ಅಭಿವೃದ್ಧಿ ಆಯುಕ್ತರು ಹಾಗೂ ನಿರ್ದೇಶಕರು, ರೇಷ್ಮೆ ಇಲಾಖೆ ಮತ್ತು ವ್ಯವಸ್ಥಾಪಕ ನಿರ್ದೇಶಕರು, ಕರೇಮಾಮ.	17-06-2019	13-09-2019
4.	ಎಚ್.ಕೆ. ಚಂದ್ರಶೇಖರ್, ಅಧ್ಯಕ್ಷರು ಕರೇಮಾಮ.	16-07-2019	02-08-2019
5.	ಎಚ್.ಕೆ. ನಾರಾಯಣ, ನಿರ್ದೇಶಕರು ಕರೇಮಾಮ.	16-07-2019	02-08-2019
6.	ರೋಹಿಣಿ ಸಿಂಧೂರಿ ದಾಸರಿ, ಭಾ.ಆ.ಸೇ ನಿರ್ದೇಶಕರು, ರೇಷ್ಮೆ ಇಲಾಖೆ.	07-11-2019	23-04-2020
7.	ಎಂ.ಆರ್. ರವಿಕುಮಾರ್, ಭಾ.ಆ.ಸೇ ವ್ಯವಸ್ಥಾಪಕ ನಿರ್ದೇಶಕರು ಕರ್ನಾಟಕ ರೇಷ್ಮೆ ಮಾರಾಟ ಮಂಡಳಿ ನಿಯಮಿತ.	06-09-2019	29-09-2020
8.	ಉಪೇಂದ್ರ ಪ್ರತಾಪ್ ಸಿಂಗ್, ಭಾ.ಅ.ಸೇ ಜವಳಿ ಅಭಿವೃದ್ಧಿ ಆಯುಕ್ತರು ಮತ್ತು ನಿರ್ದೇಶಕರು ಕೈಮಗ್ಗ ಮತ್ತು ಜವಳಿ ಇಲಾಖೆ, ನಿರ್ದೇಶಕರು, ಕರೇಮಾಮ.	08-11-2019	



ನಿರ್ಗಮಿಸಿದ ನಿರ್ದೇಶಕರು ತಮ್ಮ ಅವಧಿಯಲ್ಲಿ ಸಲ್ಲಿಸಿದ ಅಮೂಲ್ಯ ಸೇವೆಯನ್ನು ನಿರ್ದೇಶಕರ ಮಂಡಳಿ ಸ್ಥರಿಸುತ್ತದೆ.

ಪ್ರಸ್ತುತ ವರ್ಷ 2019–20 ರಲ್ಲಿ ದಿನಾಂಕ:19–08–2019, 08–11–2019 ಮತ್ತು 30–11–2019 ರಲ್ಲಿ ಮೂರು ನಿರ್ದೇಶಕರ ಮಂಡಳಿ ಸಭೆಗಳು ನಡೆದಿರುತ್ತವೆ. ಅನಿವಾರ್ಯ ಕಾರಣಗಳಿಂದ ಒಂದು ಸಭೆಯಿಂದ ಮತ್ತೊಂದು ಸಭೆಯ ಅಂತರವು 120 ದಿನಗಳಿಗಿಂತ ಅಧಿಕವಾಗಿರುತ್ತದೆ.

- 4.2 ಪ್ರಸ್ತುತ ಇರುವ ಆಡಿಟ್ ಸಮಿತಿ: ಕಂಪನಿ ಕಾಯ್ದೆ 2013 ರ ಕಲಂ 177ರ ಪ್ರಕಾರ ರಚಿಸಿದ ಆಡಿಟ್ ಸಮಿತಿ.
- 1. ಶ್ರೀ ಎಲ್. ಚಂದ್ರಶೇಖರ ನಾಯಕ, ಭಾ.ಆ.ಸೇ ಸರ್ಕಾರದ ಉಪಕಾರ್ಯದರ್ಶಿಗಳು–3 ಆರ್ಥಿಕ ಇಲಾಖೆ.

– ಅಧ್ಯಕ್ಷರು

2. ಶ್ರೀ ಉಪೇಂದ್ರ ಪ್ರತಾಪ್ ಸಿಂಗ್, ಭಾ.ಅ.ಸೇ ಜವಳಿ ಅಭಿವೃದ್ದಿ ಆಯುಕ್ತರು ಹಾಗೂ ನಿರ್ದೇಶಕರು ಕೈಮಗ್ಗ ಮತ್ತು ಜವಳಿ ಇಲಾಖೆ.

- ಸದಸ್ಯರು

3. ಶ್ರೀ ಎಂ.ಆರ್. ರವಿಕುಮಾರ್, ಭಾ.ಆ.ಸೇ ವ್ಯವಸ್ಥಾಪಕ ನಿರ್ದೇಶಕರು ಕರ್ನಾಟಕ ರೇಷ್ಠೆ ಮಾರಾಟ ಮಂಡಳಿ ನಿಯಮಿತ

– ಸದಸ್ಯರು

2019–20ನೇ ಸಾಲಿನಲ್ಲಿ ದಿನಾಂಕ: 26–08–2020 ರಂದು ಆಡಿಟ್ ಸಮಿತಿಯ ಸಭೆ ನಡೆಯಿತು.

5.0 ಸಿಬ್ಬಂದಿ ವರ್ಗ:-

2019–20 ನೇ ಸಾಲಿನಲ್ಲಿ ಆಡಳಿತ ವರ್ಗ ಹಾಗೂ ನೌಕರರ ವರ್ಗದ ಬಾಂಧವ್ಯ ಸೌಹಾರ್ದ ಯುತವಾಗಿತ್ತು. 31 ನೇ ಮಾರ್ಚ್ 2020 ಕ್ಕೆ ಕಂಪನಿಯ ಒಟ್ಟು ನೌಕರರ ಸಂಖ್ಯೆ 31 ಇದ್ದು ಇದರಲ್ಲಿ ಪರಿಶಿಷ್ಟ ಜಾತಿ ಮತ್ತು ಪರಿಶಿಷ್ಟ ವರ್ಗದ ಸಂಖ್ಯೆ 08 ಇರುತ್ತದೆ.





6.0 ಲೆಕ್ಕ ಪರಿಶೋಧಕರು:-

ಭಾರತದ ಕಂಟ್ರೋಲರ್ ಮತ್ತು ಆಡಿಟರ್ ಜನರಲ್ ನವದೆಹಲಿ ಇವರು ಮೆ॥ ನಾಗರಾಜನ್ & ಕಂಪನಿ, ಛಾರ್ಟ್ರ್ಡ್ ಅಕೌಂಟೆಂಟ್ಸ್, ರಿಜಿಸ್ಟ್ರ್ ನಂ:002307S ನಂ: 10, ಟ್ರಸ್ಟ್ ಕಾಂಪ್ಲೆಕ್ಸ್, 3ನೇ ಮಹಡಿ, ಡಿವಿಜಿ ರಸ್ತೆ, ಬಸವನಗುಡಿ, ಬೆಂಗಳೂರು – 560 004 ಇವರನ್ನು, ಕಂಪನಿಯ 2019–2020 ನೇ ಸಾಲಿನ ಶಾಸನಬದ್ದ ಲೆಕ್ಕ ಪರಿಶೋಧಕರನ್ನಾಗಿ ನೇಮಕ ಮಾಡಿರುತ್ತಾರೆ. ಹಾಗೂ ರೂ. 65,000/– ಆಡಿಟ್ ಫೀ ನಿಗದಿಪಡಿಸಿರುತ್ತಾರೆ.

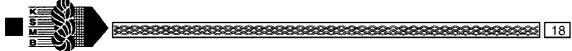
7.0 ಮಾಹಿತಿ ಹಕ್ಕು ಕಾಯಿದೆ (2005) :-

ಪ್ರಸ್ತುತ ವರ್ಷದಲ್ಲಿ ಕಂಪನಿಯಲ್ಲಿ ಮಾಹಿತಿ ಹಕ್ಕುಕಾಯಿದೆಯಡಿಯಲ್ಲಿ ಒಟ್ಟು 03 ಅರ್ಜಿಗಳನ್ನು ಸ್ವೀಕರಿಸಿದ್ದು, ಎಲ್ಲಾ ಅರ್ಜಿಗಳನ್ನು ವಿಲೇವಾರಿ ಮಾಡಲಾಗಿದೆ.

- 8.0 ನಿರ್ದೇಶಕರುಗಳ ಬಾಧ್ಯತೆ ಇಂಧನ ಉಳಿತಾಯ, ತಾಂತ್ರಿಕ ಬಳಕೆ ಮತ್ತು ವಿದೇಶ ವಿನಿಮಯ ಉಳಿಕೆ/ವೆಚ್ಚ :
- ಎ) ನಿರ್ದೇಶಕರುಗಳ ಬಾಧ್ಯತೆ:-

ಕಂಪನಿ ಕಾಯ್ದೆ ಅಧಿನಿಯಮ 134(3) ಮತ್ತು (5) ರ ಅನ್ವಯ ನಿರ್ದೇಶಕರುಗಳ ದೃಢೀಪಡಿಸುವ ಅಂಶಗಳೆಂದರೆ:

- (i) ವಾರ್ಷಿಕ ಲೆಕ್ಕ ತಯಾರಿಕೆಯಲ್ಲಿ ಅನ್ವಯವಾಗುವ ಅಕೌಂಟಿಂಗ್ ಸ್ಟಾಂಡರ್ಡ್ ಗಳನ್ನು ಯಾವುದೇ ಭೌತಿಕ ಅಂಶಗಳಿಂದ ಹೊರತುಪಡಿಸದೆ ತಯಾರಿಸಲಾಗಿದೆ.
- (ii) ನಿರ್ದೇಶಕರುಗಳು ಸಮಂಜಸವಾದ ಲೆಕ್ಕಾಚಾರ ನೀತಿಗಳನ್ನು ಆಯ್ದುಕೊಂಡ ನಂತರ ಅವುಗಳನ್ನು ಅದೇ ಪ್ರಕಾರವಾಗಿ ಅನ್ವಯಿಸಿಕೊಂಡು ಹಾಗೂ ದಿನಾಂಕ: 31–03–2020ಕ್ಕೆ ಸಂಸ್ಥೆಯ ಯಥಾಸ್ಥಿತಿಯ ನೈಜ ಚಿತ್ರಣ ನೀಡಲು ನೆರವಾಗುವ ನಿರ್ಧಾರಗಳನ್ನು ತೆಗೆದುಕೊಂಡಿದ್ದು ಮತ್ತು ಅದೇ ಅವಧಿಗೆ ಸಂಸ್ಥೆಯ ಲಾಭ/ನಷ್ಟದ ಪ್ರಮಾಣವನ್ನು ಬಿಂಬಿಸಿರುತ್ತಾರೆ.
- (iii) ನಿರ್ದೇಶಕರುಗಳು ಕಂಪನಿ ಕಾಯ್ದೆಯಲ್ಲಿನ ನಿಯಮಗಳಿಗೆ ಅನುಗುಣವಾಗಿ ಕಂಪನಿಯ ಆಸ್ತಿಗಳ ರಕ್ಷಣೆಗಾಗಿ ಅವ್ಯವಹಾರ ಮತ್ತು ಇತರೆ ಅಕ್ಷಮಗಳನ್ನು ಗುರುತಿಸಲು ಮತ್ತು ತಡೆಗಟ್ಟಲು ಅಗತ್ಯವಾದ ಮತ್ತು ಸಾಕಷ್ಟು ಎಚ್ಚರವಹಿಸಿ ಲೆಕ್ಕ ಪುಸ್ಕಕಗಳನ್ನು ನಿರ್ವಹಣೆ ಮಾಡಿರುತ್ತಾರೆ.



- (iv) ನಿರ್ದೇಶಕರುಗಳು ವಾರ್ಷಿಕ ಲೆಕ್ಕ ಪತ್ರಗಳನ್ನು ಮುಂದುವರಿಯುತ್ತಿರುವ ಸಂಸ್ಥೆಯ ಆಧಾರದ ಮೇಲೆ ತಯಾರಿಸಿರುತ್ತಾರೆ.
- ಕಂಪನಿಗೆ ಅನ್ವಯವಾಗುವ ಎಲ್ಲಾ ಕಾಯ್ದೆಗಳನ್ನು ಪಾಲನೆ ಮಾಡಲು ಅಗತ್ಯ ವ್ಯವಸ್ಥೆಗಳನ್ನು (v) ನಿರ್ದೇಶಕರು ರೂಪಿಸಿದ್ದಾರೆ ಮತ್ತು ಆ ವ್ಯವಸ್ಥೆಗಳು ತೃಪ್ತಿಕರವಾಗಿ ಹಾಗೂ ಪರಿಣಾಮಕಾರಿಯಾಗಿ ಕಾರ್ಯ ನಿರ್ವಹಿಸುತ್ತಿದೆ.
- ಕಂಪನಿಯು ಅನುಸರಿಸಬೇಕಾದ ಸರಿಯಾದ ಆರ್ಥಿಕ ನಿಯಂತ್ರಣವನ್ನು ನಿರ್ದೇಶಕರು (v) ಹಾಕಿದ್ದಾರೆ.
- ಇಂಧನ ಉಳಿತಾಯ:-ಬಿ)

ಕಂಪನಿಯು ಯಾವುದೇ ಉತ್ಪಾದನಾ ಕಾರ್ಯದಲ್ಲಿ ತೊಡಗದೇ ಇರುವುದರಿಂದ ಇಂಧನ ಉಳಿತಾಯದ ಬಗ್ಗೆ ವಹಿಸಬೇಕಾದ ಮಹತ್ವದ ಕಾಳಜಿ ಅನ್ವಯಿಸುವುದಿಲ್ಲ.

ತಾಂತ್ರಿಕ ಬಳಕೆ:-ಸಿ)

> ಕಂಪನಿಯು ಬೆಲೆ ಸ್ಥಿರೀಕರಣಕೋಸ್ಕರ ವ್ಯಾಪಾರ ಮತ್ತು ಮಾರುಕಟ್ಟೆ ಚಟುವಟಿಕೆಗಳನ್ನು ಹೊಂದಿರುವುದರಿಂದ ಸದರಿ ನಿಯಮಗಳಡಿ ಅಗತ್ಯವಿರುವ ತಾಂತ್ರಿಕ ಬಳಕೆ ಮತ್ತು ಸಂಶೋಧನೆ ಹಾಗೂ ಅಭಿವೃದ್ಧಿ ಇತ್ಯಾದಿಗಳ ವರದಿಯು ಅನ್ವಯಿಸುವುದಿಲ್ಲ.

- ವಿದೇಶಿ ವಿನಿಮಯ ಗಳಿಕೆ ವೆಚ್ಚ:-යි)
 - ಕಂಪನಿಯು ರಫ್ತು ಚಟುವಟಿಕೆಗಳನ್ನು ಹೊಂದಿಲ್ಲವಾದ್ದರಿಂದ ಸದರಿ ನಿಯಮಗಳಡಿಯಲ್ಲಿ ಅಗತ್ಯವಿರುವ ನಿರ್ಯಾತ ಮಾರುಕಟ್ಟೆ ಮತ್ತು ವಿದೇಶಿ ವಿನಿಮಯ ವೆಚ್ಚ ಇತ್ಯಾದಿಗಳ ವರದಿಯು ಅನ್ವಯಿಸುವುದಿಲ್ಲ.
- ಎಂಜಿಟಿ-9 ರೂಪದಲ್ಲಿ ವಾರ್ಷಿಕ ಆದಾಯದ ಸಾರವನ್ನು ಮಂಡಳಿಯ ವರದಿಗೆ තු) ಸೇರಿಸಲಾಗುತ್ತದೆ.
- ಎಫ್) ಕಂಪನಿ ಮತ್ತು ಪಾಲುದಾರರ ನಡುವೆ ಯಾವುದೇ ಸಂಬಂಧಿತ ಪಕ್ಷದ ವ್ಯವಹಾರಗಳಿಲ್ಲ.





- ಜಿ) ಹೂಡಿಕೆದಾರರ ರಕ್ಷಣೆಯ ಹಾಗೂ ಶಿಕ್ಷಣ ನಿಧಿಗೆ ವರ್ಗಾವಣೆ ಸಂಬಂಧಿಸಿದಂತೆ ಯಾವುದೇ ಮೊತ್ತ ಇರುವುದಿಲ್ಲ ಹಾಗೂ ಹಕ್ಕು ಪಡೆಯದ ಠೇವಣಿಗಳು ಇರುವುದಿಲ್ಲ.
- ಹೆಚ್) ವಸ್ತು ಬದಲಾವಣೆ ಮತ್ತು ಬದ್ಧತೆಗಳು: ಹಣಕಾಸಿನ ವರ್ಷದ ಅಂತ್ಯದವರೆಗೆ ಮತ್ತು ವಾರ್ಷಿಕ ಸಾಮಾನ್ಯ ಸಭೆಯ ದಿನಾಂಕದವರೆಗೆ ಯಾವುದೇ ವಸ್ತು ಬದಲಾವಣೆಗಳು ಮತ್ತು ಬದ್ಧತೆಗಳು ಸಂಭವಿಸಿಲ್ಲ. ವರ್ಷದಲ್ಲಿ ಕಂಪನಿಯ ವ್ಯವಹಾರದ ಸ್ವರೂಪದಲ್ಲಿ ಯಾವುದೇ ಬದಲಾವಣೆ ಇರುವುದಿಲ್ಲ.

9.0 ಕೃತಜ್ಞತ್ತೆಗಳು:

ಕರ್ನಾಟಕ ಸರ್ಕಾರದ ವಿವಿಧ ಇಲಾಖೆಗಳ ಸಹಕಾರವನ್ನು ಮತ್ತು ಮುಖ್ಯವಾಗಿ ತೋಟಗಾರಿಕೆ ಇಲಾಖೆ, ರೇಷ್ಮೆ ನಿರ್ದೇಶನಾಲಯ, ಆರ್ಥಿಕ ಇಲಾಖೆ, ಸಾರ್ವಜನಿಕ ಉದ್ದಿಮೆಗಳ ಇಲಾಖೆ, ಕೇಂದ್ರ ರೇಷ್ಮೆ ಮಂಡಳಿ, ಜವಳಿ ಇಲಾಖೆ, ಕರ್ನಾಟಕ ಕೈಮಗ್ಗ ಅಭಿವೃದ್ಧಿ ನಿಗಮ, ರಾಷ್ಟ್ರೀಯ ಕೈಮಗ್ಗ ಅಭಿವೃದ್ಧಿ ನಿಗಮ ಮತ್ತು ಕೆನರಾ ಬ್ಯಾಂಕ್, ಸ್ಟೇಟ್ ಬ್ಯಾಂಕ್ ಆಫ್ ಇಂಡಿಯಾ, ಇವರುಗಳ ಸಹಕಾರವನ್ನು ಮತ್ತು ಸಮಯದಲ್ಲಿ ನೀಡಿದ ಸಹಾಯವನ್ನು ನಿರ್ದೇಶಕರ ಮಂಡಳಿಯು ಕೃತಜ್ಞತಾ ಪೂರ್ವಕವಾಗಿ ಸ್ಮರಿಸುತ್ತದೆ. ಅಂತೆಯೇ ಶಾಸನ ಸಮ್ಮತ ಲೆಕ್ಕ ಪರಿಶೋಧಕರಿಗೂ ಅವರು ನೀಡಿದ ಸಕ್ರಿಯ ಮತ್ತು ಉಪಯುಕ್ತ ಸಲಹೆ ಮತ್ತು ಸಹಕಾರಕ್ಕೆ ಧನ್ಯವಾದಗಳನ್ನು ಅರ್ಪಿಸುತ್ತದೆ. ನಿಮ್ಮ ನಿರ್ದೇಶಕರ ಮಂಡಳಿಯು ಭಾರತದಲ್ಲಿ ವ್ಯಾಪಿಸಿರುವ ಮಾನ್ಯ ಗ್ರಾಹಕರಿಗೆ, ನೂಲು ಬಿಚ್ಚಾಣಿಕೆದಾರರಿಗೆ, ನೇಯ್ಗೆಯವರಿಗೆ, ಹುರಿಕಾರರಿಗೆ, ರೇಷ್ಮೆ ಹುಳು ಸಾಕಾಣಿಕೆದಾರರಿಗೆ ಅಂತೆಯೇ ಕಂಪನಿಯ ಅಧಿಕಾರಿಗಳಿಗೆ ಮತ್ತು ಎಲ್ಲಾ ನೌಕರ ವರ್ಗದವರಿಗೆ ಧನ್ಯವಾದಗಳನ್ನು ಅರ್ಪಿಸುತ್ತದೆ.

ನಿರ್ದೇಶಕರುಗಳ ಮಂಡಳಿಯ ಪರವಾಗಿ

ಸಹಿ/-

ಬೆಂಗಳೂರು.

ದಿನಾಂಕ: 29-12-2020

(ಸವಿತ ವಿಶ್ವನಾಥ್ ಅಮರಶೆಟ್ಟಿ) ಅಧ್ಯಕ್ಷರು

DIN NO: 09000289



ಕರ್ನಾಟಕ ರೇಷ್ಠೆ ಮಾರಾಟ ಮಂಡಳಿ ನಿಯಮಿತ

ಷೇರುದಾರರಿಗೆ ಲೆಕ್ಕ ಪರಿಶೋಧಕರ ವರದಿ (ಪರಿಷ್ಕೃತ)

ಗೆ,

ಮೆ. ಕರ್ನಾಟಕ ರೇಷ್ಠೆ ಮಾರಾಟ ಮಂಡಳಿ ನಿಯಮಿತದ., ನರ್ದೇಶಕರುಗಳು

ಅರ್ಹ ಅಭಿಪ್ರಾಯ

ನಾವು ಕರ್ನಾಟಕ ರೇಷ್ಮೆ ಮಾರಾಟ ಮಂಡಳಿ ನಿಯಮಿತದ 31ನೇ ಮಾರ್ಚ್ 2020 ಕ್ಕೆ ಕೊನೆಗೊಳ್ಳುವ ಸ್ಥಿತಿ ವಿವರಣಾಪಟ್ಟಿ, ಲಾಭ ಮತ್ತು ನಷ್ಟದ ಲೆಕ್ಕವನ್ನು ಮತ್ತು ನಗದು ಹರಿವಿನ ತಃಖ್ತೆಗಳ ಸಾರಾಂಶ ಮತ್ತು ವಿವರಣಾತ್ಮಕ ಇತರೇ ಮಾಹಿತಿಯನ್ನು ಪರಿಶೋಧನೆ (ಆಡಿಟ್) ಮಾಡಿರುತ್ತೇವೆ. ನಮ್ಮ ಅಭಿಪ್ರಾಯದಲ್ಲಿ ನಮಗೆ ನೀಡಿರುವ ಮಾಹಿತಿಯಂತೆ ಹಾಗೂ ವಿವರಣೆಯಂತೆ ಮಂಡಳಿಯ ಮಾಹಿತಿಯು ಕಂಪನಿ ಕಾಯ್ದೆಯಂತೆ ಇದ್ದು, ನೈಜ ಮತ್ತು ನ್ಯಾಯೋಚಿತ ಹಾಗೂ ಭಾರತ ದೇಶದ ಸಾಮಾನ್ಯವಾಗಿ ಅಂಗೀಕರಿಸಲ್ಪಟ್ಟ ಲೆಕ್ಕ ಪರಿಶೋಧಕರ ತತ್ವಗಳಂತೆ ಮಾರ್ಚ್ 31ನೇ 2020 ರ ಅಂತ್ಯಕ್ಕೆ ಮಂಡಳಿಯ ವಹಿವಾಟು ಹಾಗೂ ನಷ್ಟದ ವಿವರಗಳನ್ನು ಒಳಗೊಂಡಿದೆ. ಮೇಲೆ ತಿಳಿಸಿದ ವಿಷಯಗಳ ಬಗ್ಗೆ 26ನೇ ಅಗಸ್ಟ್ 2020 ಮೂಲ ಲೆಕ್ಕ ಪರಿಶೋಧನಾ ವರದಿಯನ್ನು ಹಿಂಪಡೆದು ಪ್ರಿನ್ಸಿಪಲ್ ಅಕೌಂಟೆಂಟ್ ಜನರಲ್ (ಆಡಿಟ್–1) ಆಡಿಟ್ ರವರಿಗೆ ಪರಿಷ್ಕೃತ ಮೂಲ ಆಡಿಟ್ ವರದಿಯನ್ನು ಸಲ್ಲಿಸಲಾಗಿದೆ.

ನಮ್ಮ ಅಭಿಪ್ರಾಯದಲ್ಲಿ ನಮಗೆ ನೀಡಿದ ವಿವರಗಳ ಪ್ರಕಾರ ನಮ್ಮ ವರಿದಿಯು ಕಂಪನಿ ಕಾಯ್ದೆ 2013 ಕ್ಕೆ ಅನುಗುಣವಾಗಿದ್ದು ಹಾಗೂ ಭಾರತದಲ್ಲಿ ಅಂಗೀಕರಿಸ್ಪಟ್ಟ ಲೆಕ್ಕ ಪರಿಶೋಧಕತ್ವಗಳಿಗೆ ಅನುಗುಣವಾಗಿ ನಿಜವಾದ ಮತ್ತು ನ್ಯಾಯಯುತವಾದ ವರದಿಯನ್ನು ಹಾಗೂ ಮಾರ್ಚ್ 31 ನೇ 2020 ರ ಅಂತ್ಯಕ್ಕೆ ಕಂಪನಿಯ ಆರ್ಥಿಕ ಸ್ಥಿತಿ. ಲಾಭ ಮತ್ತು ನಷ್ಟ, ನಗದು ಹರಿವಿನ ತಃಖ್ತೆಯನ್ನು ನೀಡಲಾಗಿದೆ.

ಆಧಾರದ ಮೇಲೆ ಅರ್ಹ ಅಭಿಪ್ರಾಯ:

ಲೆಕ್ಕ ಪರಿಶೋಧನೆಯು ಕಂಪನಿ ಕಾಯ್ದೆ 2013 – ರ ಸೆಕ್ಷನ್ 143(10) ರ ಅಡಿಯಲ್ಲಿ ನಿರ್ದಿಷ್ಟಪಡಿಸಿದ ಸ್ಟ್ಯಾಂಡರ್ಡ್ಸ್ ಆನ್ ಆಡಿಟಿಂಗ್ (ಎಸ್ಎ) ಗೆ ಅನುಗುಣವಾಗಿ ನಾವು ನಮ್ಮ ಲೆಕ್ಕಪರಿಶೋಧನೆಯನ್ನು ನಡೆಸಿದ್ದೇವೆ. ಆ ಮಾನದಂಡಗಳ ಅಡಿಯಲ್ಲಿ ನಮ್ಮ ಜವಾಬ್ದಾರಿಗಳನ್ನು ನಮ್ಮ ಹಣಕಾಸು ಹೇಳಿಕೆಗಳ ವಿಭಾಗದ ಲೆಕ್ಕಪರಿಶೋಧನೆಯ ಲೆಕ್ಕಪರಿಶೋಧಕರ ಜವಾಬ್ದಾರಿಗಳನ್ನು ನಮ್ಮ ಹಣಕಾಸು ಹೇಳಿಕೆಗಳ ವಿಭಾಗದ ಲೆಕ್ಕಪರಿಶೋಧನೆಯ ಲೆಕ್ಕಪರಿಶೋಧಕರ ಜವಾಬ್ದಾರಿಗಳಲ್ಲಿ ವಿವರಿಸಲಾಗಿದೆ. ವರದಿ ಕಂಪನಿ



ಕಾಯ್ದೆ, 2013 ನಿಯಮಗಳನ್ನು ಮತ್ತು ಅದರ ನಿಯಮಗಳ ಅಡಿಯಲ್ಲಿ ಹಣಕಾಸು ಹೇಳಿಕೆಗಳ ಕಾಯ್ದೆ, 2013 ರ ನಿಯಮಗಳು ಮತ್ತು ಅದರ ನಿಯಮಗಳ ಅಡಿಯಲ್ಲಿ ಹಣಕಾಸು ಹೇಳಿಕೆಗಳ ನಮ್ಮ ಲೆಕ್ಕಪರಿಶೋಧನೆಗೆ ಸಂಬಂಧಿಸಿದ ನೈತಿಕ ಅವಶ್ಯಕತೆಗಳೊಂದಿಗೆ ಇನ್ಸ್ಟಿಟ್ಯೂಟ್ ಆಫ್ ಚಾರ್ಟರ್ಡ್ ಅಕೌಂಟೆಟ್ಸ್ ಆಫ್ ಇಂಡಿಯಾ ಹೊರಡಿಸಿದ ನೀಡಿ ಸಂಹಿತೆಯ ಅನುಸಾರ ನಾವು ಕಂಪನಿಯಿಂದ ಸ್ವತಂತ್ರರಾಗಿದ್ದೇವೆ. ಮತ್ತು ಈ ಅವಶ್ಯಕತೆಗಳು ಮತ್ತು ನೀತಿ ಸಂಹಿತೆಗೆ ಅನುಗುಣವಾಗಿ ನಮ್ಮ ಇತರ ನೈತಿಕ ಜವಾಬ್ದಾರಿಗಳನ್ನು ನಾವು ಪೂರೈಸಿದ್ದೇವೆ.

1. ಟಿಪ್ಪಣಿ ಸಂಖ್ಯೆ 6 ರ ಪ್ರಕಾರ ಟಿಪ್ಪಣಿಗೆ ಉಲ್ಲೇಖವನ್ನು ನೀಡಲಾಗಿದೆ. ಸಂಖ್ಯೆ. 21.12 (a) ರೇಷ್ಠೆ ನೂಲಿನ ಬೆಲೆ ಸ್ಥಿರೀಕರಣ ಮತ್ತು ರೇಷ್ಠೆ ನೂಲನ್ನು ಖರೀದಿಸುವ ಸಲುವಾಗಿ ಕರ್ನಾಟಕ ಸರ್ಕಾರವು ತನ್ನ ಆದೇಶ ಸಂಖ್ಯೆ: GO. No: Horiculture Dept 09 Silk Industry – 2013 ಬೆಂಗಳೂರು, ದಿನಾಂಕ: 15ನೇ ಮೇ 2015. ರೂ. 10 ಕೋಟಿ ಸಾಲವನ್ನು ಮೇ 26ನೇ 2015 ರಂದು ನೀಡಿದ್ದು, ಅದರ ನಿಯಮ – ಷರತ್ತುಗಳು 1) ಮೂರು ವರ್ಷಗಳ ಕಾಲ ಸಾಲದ ಅವಧಿ 2) 6 ತಿಂಗಳು ಮಾಸಿಕ ಕಂತುಗಳಲ್ಲಿ ಅಸಲು ಮರುಪಾವತಿ 3) ಸಾಲವನ್ನು ನೀಡಿರುವ ದಿನಾಂಕದಿಂದ ತ್ರೈಮಾಸಿಕ ಬಡ್ಡಿ 4) ಬಡ್ಡಿದರ ಶೇ. 10.25 ವಾರ್ಷಿಕ 5) ದಂಡದ ಬಡ್ಡಿದರ ಶೇ 2.75 ಸರ್ಕಾರಕ್ಕೆ ಪಾವತಿಸ ಬೇಕಾಗಿರುತ್ತದೆ.

ಕಂಪನಿಯು ಸರ್ಕಾರಕ್ಕೆ ನೀಡಬೇಕಾಗಿರುವ ಬಡ್ಡಿ ಮತ್ತು ದಂಡದ ಬಡ್ಡಿಯ ಮೊತ್ತವು ರೂ. 612.39 ಲಕ್ಷಕ್ಕೆ ಒದಗಿಸಿದೆ. ಇದು ಪ್ರಸ್ತುತ ಭಾಧ್ಯತೆಗಳನ್ನು ಕಡಿಮೆ ಮಾಡಲು ಮತ್ತು ವರ್ಷದ ನಷ್ಟವನ್ನು ರೂ. 12.90 ಗಳಷ್ಟು ಹೆಚ್ಚಿಸಲಾಗಿದೆ.

2. ಬೋನಸ್ ಪಾವತಿ (ತಿದ್ದುಪಡಿ) ಕಾಯ್ದೆ 2015 ರ ಪ್ರಕಾರ ಪ್ರತಿ ತಿಂಗಳಿಗೆ ರೂ. 21,000/– ವೇತನ ಪಡೆಯುವ ನೌಕರನು ವರ್ಷಕ್ಕೆ ರೂ. 7,000/– ಬೋನಸ್ ಅಥವಾ ನಿಗದಿತ ಉದ್ಯೋಗಕ್ಕೆ ಕನಿಷ್ಠ ವೇತನ, ಯಾವುದು ಹೆಚ್ಚಿನದಾದರೂ ಅರ್ಹನಾಗಿರುತ್ತಾರೆ.

ಇದರ ಪ್ರಕಾರ, ಕಂಪನಿಯ ಒಬ್ಬ ಉದ್ಯೋಗಿ 2018–19 ನೇ ಸಾಲಿನಲ್ಲಿ ಬೋನಸ್ ಕಾಯ್ದೆಯ ನಿಬಂಧನೆಗಳ ಪ್ರಕಾರ ಬೋನಸ್ಗೆ ಅರ್ಹರಾಗಿದ್ದರು ಮತ್ತು ಈ ನಿಟ್ಟಿನಲ್ಲ ಪಾವತಿಸಬೇಕಾದ ಮೊತ್ತ ರೂ. 7,000/– ಆದಾಗ್ಯೂ, ಕಂಪನಿಯು 2018–19 ರ ಹಣಕಾಸು ವರ್ಷದಲ್ಲಿ ಬೋನಸ್ ಪಾವತಿಸಲು ಆರಂಭದಲ್ಲಿ ರೂ. 7,000/– ಅದರೆ ಅದನ್ನು ತರುವಾಯ ಬದಲಾಯಿಸಲಾಯಿತು.

ಇದು ಪ್ರಸ್ತುತ ಹೊಣೆಗಾರಿಕೆಗಳು, ಹಿಂದಿನ ವರ್ಷದ ಅವಧಿಯ ವೆಚ್ಚಗಳು ರೂ. 7,000/– ಗಳ ನಷ್ಟವನ್ನು ಕಡಿಮೆ ಮಾಡಲು ಕಾರಣವಾಗಿದೆ.





3) ಮೌಲ್ಯ ಮಾಪನ ವರ್ಷ 2017–18 (ಹಿಂದಿನ ವರ್ಷ 2016–17) ಆದಾಯ ತೆರಿಗೆ ಅಸೆಸ್ಮೆಂಟ್ ಅವಧಿಯಲ್ಲಿ ಮೌಲ್ಯ ಮಾಪನ ಅಧಿಕಾರಿ ಆದಾಯ ತೆರಿಗೆ ಕಾಯ್ದೆ 1961 ರ ಯು/ಎಸ್ 143(3) ಆದೇಶವನ್ನು 12–12–2019 ರ ದಿನಾಂಕದ ಮೌಲ್ಯ ಮಾಪನ ಆದೇಶವನ್ನು ಅಂಗೀಕರಿಸಿದ್ದಾರೆ. 2019 ನೇ ವರ್ಷದಲ್ಲಿ ರೂ. 46.34 ಲಕ್ಷಗಳನ್ನು ಪಾವತಿಸಲು ಆದೇಶಿಸಿದ್ದು. ಈ ಆದೇಶದಿಂದ ಅಸಮಾದಾನಗೊಂಡ ಕಂಪನಿಯು ದಿನಾಂಕ: 14–01–2020 ರಂದು ಆದಾಯ ತೆರಿಗೆ ಆಯುಕ್ತರ ಮುಂದೆ (Appeal) ಮೇಲ್ಮನವಿ ಸಲ್ಲಿಸಿದೆ. ಇನ್ಸ್ಟಿಟ್ಯೂಟ್ ಆಫ್ ಚಾರ್ಟರ್ಡ್ ಅಕೌಂಟೆಟ್ಸ್ ಆಫ್ ಇಂಡಿಯಾ ಹೊರಡಿಸಿದ (ಎಎಸ್–29) "ಅನಿಶ್ಚಿತ ಹೊಣೆಗಾರಿಕೆ, ಅನಿಶ್ಚಿತ ಆಸ್ತಿ ನಿಭಂದನೆ" ಗೆ ಅಗತ್ಯವಿರುವಂತೆ ಮೇಲಿನ ಹೇಳಿಕೆಗೆ ಸಂಬಂಧಿಸಿದಂತೆ ಅನಿಶ್ಚಿತ ಹೊಣೆಗಾರಿಕೆಯನ್ನು ಹಣಕಾಸು ಹೇಳಿಕೆಗಳಲ್ಲಿ ಬಹಿರಂಬಪಡಿಸಲಾಗುವುದಿಲ್ಲ.

ನಾವು ಪಡೆದ ಲೆಕ್ಕಪರಿಶೋಧಕ ಮರಾವೆಗಳು ನಮ್ಮ ಅಭಿಪ್ರಾಯಕ್ಕೆ ಆಧಾರವನ್ನು ಒದಗಿಸಲು ಸಾಕಾಗುತ್ತದೆ ಮತ್ತು ಸೂಕ್ತವೆಂದು ನಾವು ನಂಬುತ್ತೇವೆ.

ಕೀ ಆಡಿಟ್ ಮ್ಯಾಟರ್ಸ್ :-

ಸೆಕ್ಷ್ AS 701 ರ ಪ್ರಕಾರ ಈ ಆಡಿಟ್ ಮ್ಯಾಟರ್ಸ್ಗ್ ಬಗ್ಗೆ ವರದಿ ನೀಡುವುದು ಮಂಡಳಿಯು ಅನ್ ಲಿಸ್ಟೆಡ್ ಕಂಪನಿಯಾಗಿರುವುದರಿಂದ ಅನ್ವಯಿಸುವುದಿಲ್ಲ.

ಹಣಕಾಸು ಹೇಳಿಕೆಗಳು ಮತ್ತು ಲೆಕ್ಕಪರಿಶೋಧಕರ ವರದಿಯನ್ನು ಹೊರತುಪಡಿಸಿ ಇತರ ಮಾಹಿತಿ:

ಕಂಪನಿಯ ಹೇಳಿಕೆಗಳು ಮತ್ತು ಲೆಕ್ಕ ಪರಿಶೋಧಕರ ವರದಿಯನ್ನು ಹೊರತುಪಡಿಸಿ ಇತರ ಮಾಹಿತಿ. ಇತರ ಮಾಹಿತಿ ಕಂಪನಿಯ ನಿರ್ದೇಶಕರ ಮಂಡಳಿಯು ಇತರ ಮಾಹಿತಿಯ ತಯಾರಿಕೆಯ ಜವಾಬ್ದಾರಿಯನ್ನು ಹೊಂದಿದೆ. ಇತರ ಮಾಹಿತಿಯು ಮಂಡಳಿಯ ವರದಿಯಲ್ಲಿನ ಮಾಹಿತಿಯನ್ನು ಮಂಡಳಿಯ ವರದಿಗೆ ಅನುಬಂಧಗಳು, ವ್ಯವಹಾರ ಜವಾಬ್ದಾರಿ ವರದಿಯನ್ನು ಒಳಗೊಂಡಿರುತ್ತದೆ ಆದರೆ ಹಣಕಾಸು ಹೇಳಿಕೆಗಳು ಮತ್ತು ನಮ್ಮ ಲೆಕ್ಕ ಪರಿಶೋಧಕರ ವರದಿಯನ್ನು ಒಳಗೊಂಡಿರುವುದಿಲ್ಲ.

ಹಣಕಾಸು ಹೇಳಿಕೆಗಳ ಕುರಿತು ನಮ್ಮ ಅಭಿಪ್ರಾಯವು ಇತರ ಮಾಹಿತಿಯನ್ನು ಒಳಗೊಂಡಿರುವುದಿಲ್ಲ ಮತ್ತು ಅದರ ಮೇಲೆ ನಾವು ಯಾವುದೇ ರೀತಿಯ ಭರವಸೆ ತೀರ್ಮಾನವನ್ನು ವ್ಯಕ್ತಪಡಿಸುವುದಿಲ್ಲ.

ನಮ್ಮ ಹಣಕಾಸು ಹೇಳಿಕೆಗಳ ಲೆಕ್ಕಪರಿಶೋಧನೆಗೆ ಸಂಬಂಧಿಸಿದಂತೆ, ನಮ್ಮ ಜವಾಬ್ದಾರಿಯು ಇತರ ಮಾಹಿತಿಯನ್ನು ಓದುವುದು ಮತ್ತು ಹಾಗೆ ಮಾಡುವಾಗ, ಇತರ ಮಾಹಿತಿಯು ಹಣಕಾಸಿನ ಹೇಳಿಕೆಗಳಿಗೆ ಭೌತಿಕವಾಗಿ ಹೊಂದಿಕೆಯಾಗುತ್ತದೆಯೇ ಅಥವಾ ನಮ್ಮ ಲೆಕ್ಕಪರಿಶೋಧನೆಯ ಸಮಯದಲ್ಲಿ ಪಡೆದ





ನಮ್ಮ ಜ್ಞಾನ ಅಥವಾ ಇಲ್ಲದಿದ್ದರೆ ಗೋಚರಿಸುತ್ತದೆಯೇ ಎಂದು ಪರಿಗಣಿಸಿ. ಬೌತಿಕವಾಗಿ ತಪ್ಪಾಗಿ ಅಥೈಸಿಕೊಳ್ಳಿ. ನಾವು ನಿರ್ವಹಿಸಿದ ಕೆಲಸದ ಆಧಾರದ ಮೇಲೆ, ಈ ಇತರ ಮಾಹಿತಿ ವಸ್ತು ತಪ್ಪು ತಿಳುವಳಿಕೆ ಇದೆ ಎಂದು ನಾವು ತೀರ್ಮಾನಿಸುತ್ತೇವೆ. ನಾವು ಆ ಸಂಗತಿಯನ್ನು ವರದಿ ಮಾಡಬೇಕಾಗುತ್ತದೆ. ಈ ನಿಟ್ಟಿನಲ್ಲಿ ನಾವು ವರದಿ ಮಾಡಲು ಏನೂ ಇಲ್ಲ.

ಆಡಳಿತ ವರ್ಗದ ಜವಾಬ್ದಾರಿಗಳು ಮತ್ತು ಹಣಕಾಸಿಗಾಗಿ ಆಡಳಿತದ ಶುಲ್ಕ ವಿಧಿಸುವವರ ಹಣಕಾಸು ಹೇಳಿಕೆಗಳು:

ಕಂಪನಿಗಳ ಕಾಯ್ದೆ 2013 (ಕಾಯ್ದೆ) ನ ಸೆಕ್ಷನ್ 134 (5) ರಲ್ಲಿ ಹೇಳಲಾದ ವಿಷಯಗಳಿಗೆ ಕಂಪನಿಯ ನಿರ್ದೇಶಕರ ಮಂಡಳಿಯು ಜವಾಬ್ದಾರವಾಗಿರುತ್ತದೆ. ಈ ಹಣಕಾಸು ಹೇಳಿಕೆಗಳ ತಯಾರಿಕೆಗೆ ಸಂಬಂಧಸಿದಂತೆ ಹಣಕಾಸಿನ ಸ್ಥಿತಿ, ಹಣಕಾಸಿನ ಬಗ್ಗೆ ನಿಜವಾದ ಮತ್ತು ನ್ಯಾಯಯುತ ನೋಟವನ್ನು ನೀಡುತ್ತದೆ. ಕಂಪನಿಯ (ಅಕೌಂಟ್ಸ್) ನಿಯಮಗಳು, 2014 ರ ನಿಯಮ 7 ರೊಂದಿಗೆ ಓದಿದ ಕಾಯಿದೆಯ ಸೆಕ್ಷನ್ 133 ರ ಅಡಿಯಲ್ಲಿ ನಿರ್ದಿಷ್ಟಪಡಿಸಿದ ಲೆಕ್ಕಪರಿಶೋಧಕ ಮಾನದಂಡಗಳನ್ನು ಒಳಗೊಂಡಂತೆ ಸಾಮಾನ್ಯವಾಗಿ ಭಾರತದಲ್ಲಿ ಅಂಗೀಕರಿಸಲ್ಪಟ್ಟ ಲೆಕ್ಕಪರಿಶೋಧಕ ತತ್ವಗಳಿಗೆ ಅನುದಾರವಾಗಿ ಕಂಪನಿಯ ಕಾರ್ಯಕ್ಷಮತೆ. ಈ ಜವಾಬ್ದಾರಿಯು ಸಾಕಷ್ಟು ಲೆಕ್ಕಪತ್ರ ದಾಖಲೆಗಳ ನಿರ್ವಹಣೆಯನ್ನು ಸಹ ಒಳಗೊಂಡಿಗೆ ಕಂಪನಿಯ ಸ್ವತ್ತುಗಳನ್ನು ಕಾಪಾಡುವ ಮತ್ತು ವಂಚನೆಗಳು ಮತ್ತು ಇತರ ಅಕ್ರಮಗಳನ್ನು ತಡೆಗಟ್ಟಲು ಮತ್ತು ಪತ್ತೆ ಹಚ್ಚಲು ಕಾಯಿದೆಯ ನಿಬಂಧನೆಗಳಿಗೆ ಅನುಗುಣವಾಗಿ: ಸೂತ್ತವಾದ ಲೆಕ್ಕಪತ್ರ ನೀತಿಗಳ ಆಯ್ಕೆ ಮತ್ತು ಅನ್ವಯಿಸುವಿಕೆ; ಸಮಂಜಸವಾದ ಮತ್ತು ವಿವೇಕಯುತವಾದ ತೀರ್ಪುಗಳು ಮತ್ತು ಅಂದಾಜುಗಳನ್ನು ಮಾಡುವುದು: ಮತ್ತು ಲೆಕ್ಕಪರಿಶೋಧಕ ದಾಖಲೆಗೆ ನಿಖರತೆ ಮತ್ತು ಸಂಮಾರ್ಣತೆಯನ್ನು ಖಚಿತಪಡಿಸಿಕೊಳ್ಳಲು ಪರಿಣಾಮಕಾರಿಯಾಗಿ ಕಾರ್ಯನಿರ್ವಹಿಸುತ್ತಿದ್ದ ಸಾಕಷ್ಟು ಆಂತರಿಕ ಹಣಕಾಸು ನಿಯಂತ್ರಣಗಳ ವಿನ್ಯಾಸ, ಅನುಷ್ಠಾನ ಮತ್ತು ನಿರ್ವಹಣೆ, ನಿಜವಾದ ಮತ್ತು ನ್ಯಾಯಯುತ ದೃಷ್ಟಿಕೋನವನ್ನು ನೀಡುವ ಮತ್ತು ತಪ್ಪು ತಿಳಿವಳಿಕೆಯಿಂದ ಮುಕ್ತವಾಗಿರುವ ಹಣಕಾಸಿನ ಹೆಣ್ಗಳಿಗಳ ತಯಾರಿಕೆ ಮತ್ತು ಪ್ರಸ್ತತಿಗೆ ಸಂಬಂಧಿಸಿದೆ. ವಂಚನೆ ಅಥವಾ ದೋಷದಿಂದಾಗಿ.

ಹಣಕಾಸಿನ ಹೇಳಿಕೆಗಳನ್ನು ಸಿದ್ಧಪಡಿಸುವಲ್ಲಿ, ಕಂಪನಿಯ ಸಾಮರ್ಥ್ಯವನ್ನು ಮುಂದುವರೆಸುವ ಸಾಮರ್ಥ್ಯವನ್ನು ನಿರ್ಣಯಿಸುವುದು, ಅನ್ವಯವಾಗುವಂತೆ, ಕಾಳಜಿಗೆ ಸಂಬಂಧಿಸಿದ ವಿಷಯಗಳನ್ನು ಬಹಿರಂಗಪಡಿಸುವುದು ಮತ್ತು ನಿರ್ವಹಣೆಯು ಕಂಪನಿಯನ್ನು ದಿವಾಳಿಯಾಗಿಸಲು ಅಥವಾ ನಿಲ್ಲಿಸಲು ಉದ್ದೇಶಿಸದ ಹೊರತು ಲೆಕ್ಕಪರಿಶೋಧನೆಯ ಕಾಳಜಿಯ ಆಧಾರವನ್ನು ಬಳಸುವುದು ನಿರ್ವಹಣೆಯ ಜವಾಬ್ದಾರಿಯಾಗಿದೆ. ಕಾರ್ಯಾಚರಣೆಗಳು, ಅಥವಾ ಹಾಗೆ ಮಾಡಲು ಯಾವುದೇ ವಾಸ್ತವಿಕ ಪರ್ಯಾಯವನ್ನು ಹೊಂದಿಲ್ಲ.





ಕಂಪನಿಯ ಹಣಕಾಸು ವರದಿ ಪ್ರಕ್ರಿಯೆಯ ಮೇಲ್ವಚಾರಣೆಯ ಜವಾಬ್ದಾರಿಯನ್ನು ನಿರ್ದೇಶಕರ ಮಂಡಳಿಯು ಹೊಂದಿದೆ.

ಹಣಕಾಸು ಹೇಳಿಕೆಗಳ ಲೆಕ್ಕ ಪರಿಶೋಧನೆಗೆ, ಲೆಕ್ಕ ಪರಿಶೋಧಕರ ಜವಾಬ್ದಾರಿಗಳು:-

ನಮ್ಮ ಜವಾಬ್ದಾರಿಯು, ನಮ್ಮ ಆಡಿಟ್ ಆಧರಿಸಿ, ಈ ಆರ್ಥಿಕ ತಃಖ್ತೆಗಳಿಗೆ ಒಂದು ಅಭಿಪ್ರಾಯ ವ್ಯಕ್ತಪಡಿಸುವುದು ಆಗಿದೆ. ಈ ಗುಣ ಮಟ್ಟವು ನೈತಿಕ ಅಗತ್ಯಗಳನ್ನು ಪೂರೈಸುವ ಮತ್ತು ಯೋಜನೆ ಹಾಗೂ ಹಣಕಾಸು ಲೆಕ್ಕ ಪಟ್ಟಿಗಳ ವಾಸ್ತವಿಕ ತಮ್ಮಗಳಿಂದ ಹೊರತಾಗಿದೆ ಎಂಬುದರ ಬಗ್ಗೆ ಸಮಂಜಸವಾದ ಭರವಸೆಯನ್ನು ಪಡೆಯಲು ಆಡಿಟ್ ಮಾಡುವ ಅಗತ್ಯವಿದೆ. ತಃಖ್ತೆಯಲ್ಲಿರುವಂತೆ ಮೊತ್ತ ಮತ್ತು ಅಭಿವ್ಯಕ್ತಿ ಬಗ್ಗೆ ಸಾಕ್ಷಿ ಪಡೆಯುವ ವಿಧಾನಗಳು ಆಡಿಟ್ನಲ್ಲಿ ಒಳಗೊಂಡಿದೆ. ಆಯ್ಕೆ ಪ್ರಕ್ರಿಯೆಗಳು ಕಾರಣ, ವಂಚನೆ ಅಥವಾ ದೋಷ ಎಂದು ಹಣಕಾಸು ಹೇಳಿಕೆಗಳ ವಸ್ತು ತಪ್ಪಿನ ಅಪಾಯವನ್ನು ಮೌಲ್ಯಮಾಪನ ಸೇರಿದಂತೆ ಆಡಿಟರ್ ತೀರ್ಪಿಗೆ ಅವಲಂಬಿಸಿರುತ್ತದೆ. ಮೌಲ್ಯಮಾಪನಗಳನ್ನು ಮಾಡುವಲ್ಲಿ, ಆಡಿಟ್ ಸಂದರ್ಭಗಳಲ್ಲಿ ಸೂಕ್ತವಾದ ಆಡಿಟ್ ಕಾರ್ಯವಿಧಾನಗಳ ವಿನ್ಯಾಸ ಸಲುವಾಗಿ ಆಂತರಿಕ ನಯಂತ್ರಣ ಕಂಪನಿಯ ತಯಾರಿಕೆಗೆ ಸಂಬಂಧಿಸಿದ ಮತ್ತು ಹಣಕಾಸು ಲೆಕ್ಕಪಟ್ಟಿಗಳನ್ನು ನ್ಯಾಯವಾದ ಪ್ರಸ್ತುತಿ ಎಂದು ಪರಿಗಣಿಸುತ್ತದೆ. ಲೆಕ್ಕಪರಿಶೋಧಕ ನೀತಿಗಳ ಯುಕ್ತತೆ ಮತ್ತು ವಿವೇಕಯುತ ಸ್ವಭಾವದ ಮೌಲ್ಯಮಾಪನ ಮಾಡಿದ ಅಂದಾಜು ನಾವು ಪಡೆದಿರುವುದರಿಂದ ಅರ್ಹ ಆಡಿಟ್ ಅಭಿಪ್ರಾಯ ಒಂದು ಆಧಾರ ಒದಗಿಸಲು ಸಾಕಷ್ಟು ಮತ್ತು ಸೂಕ್ತ ಎಂದು ನಂಬಿರುತ್ತೇವೆ. ಇದರೊಂದಿಗೆ.

ಲೆಕ್ಕಪರಿಶೋಧನೆಯ ಮಾನದಂಡಗಳಿಗೆ ಅನುಗುಣವಾಗಿ ಲೆಕ್ಕ ಪರಿಶೋಧನೆಯ ಭಾಗವಾಗಿ, ನಾವು ವೃತ್ತಿಪರ ತೀರ್ಪನ್ನು ಚಲಾಯಿಸುತ್ತೇವೆ ಮತ್ತು ಲೆಕ್ಕಪರಿಶೋಧನೆಯ ಉದ್ದಕ್ಕೂ ವೃತ್ತಿಪರ ಸಂದೇಹವನ್ನು ಕಾಪಾಡಿಕೊಳ್ಳುತ್ತೇವೆ. ನಾವು ಸಹ:

- ಎ) ಹಣಕಾಸಿನ ಹೇಳಿಕೆಗಳ ವಸ್ತು ತಪ್ಪು ಗ್ರಹಿಕೆಯನ್ನು ಗುರುತಿಸಿ ಮತ್ತು ನಿರ್ಣಯಿಸಿ, ವಂಚನೆ ಅಥವಾ ದೋಷದಿಂದಾಗಿ, ವಿನ್ಯಾಸ ಲೆಕ್ಕಪರಿಶೋಧನೆಯ ಪುರಾವೆಗಳು ಸಾಕಷ್ಟು ಅಭಿಪ್ರಾಯ ಮತ್ತು ಹೊರಗಿನ ಅಭಿಪ್ರಾಯಕ್ಕೆ ಆಧಾರವಾಗಿ ಒದಸಲು ಸೂಕ್ತವಾಗಿದೆ. ದೋಷದಿಂದ ಪತ್ತೆಹಚ್ಚದಿರುವ ಅಪಾಯ, ವಂಚನೆಯಂತೆ ನನ್ನ ಒಡನಾಡ, ಖೋಟಾ, ಉದೇಶಪೂರ್ವಕ ಲೋಪಗಳು, ತಪ್ಪಾಗಿ ನಿರೂಪಣೆಗಳು ಅಥವಾ ಆಂತರಿಕ ನಿಯಂತ್ರಣದ ಅತಿಕ್ರಮಣ.
- ಬಿ) ಸಂದರ್ಭಗಳಲ್ಲಿ ಸೂಕ್ತವಾದ ಲೆಕ್ಕಪರಿಶೋಧನೆಯ ಕಾರ್ಯವಿಧಾನವನ್ನು ವಿನ್ಯಾಸಗೊಳಿಸಲು ಲೆಕ್ಕಪರಿಶೋಧನೆಗೆ ಸಂಬಂಧಿಸಿದ ಆಂತರಿಕ ನಿಯಂತ್ರಣದ ತಿಳುವಳಿಕೆಯನ್ನು ಪಡೆದುಕೊಳ್ಳಲು ಕಂಪನಿ ಕಾಯ್ದೆ, 2013 ರ ಸೆಕ್ಷ್ 143 (3) (1) ಅಡಿಯಲ್ಲಿ, ಕಂಪನಿಯು ಸಾಕಷ್ಟು ಆಂತರಿಕ ಹಣಕಾಸು





ವ್ಯವಸ್ಥೆಯನ್ನು ಹೊಂದಿದೆಯೇ ಮತ್ತು ಅಂತಹ ನಿಯಂತ್ರಣಗಳ ಕಾರ್ಯಚರಣೆಯ ಪರಿಣಾಮಕಾರಿತ್ವದ ಬಗ್ಗೆ ನಮ್ಮ ಅಭಿಪ್ರಾಯವನ್ನು ವ್ಯಕ್ತಪಡಿಸುವ ಜವಾಬ್ದಾರಿಯನ್ನು ನಾವು ಹೊಂದಿದ್ದೇವೆ.

- ಸಿ) ಅಳವಡಿಸಿಕೊಂಡ ಲೆಕ್ಕ ಪರಿಶೋಧಕ ನೀತಿಗಳ ಸೂಕ್ತತೆ ಮತ್ತು ಲೆಕ್ಕ ಪರಿಶೋಧಕ ಅಂದಾಜುಗಳ ಸಮಂಜಸತೆ ಮತ್ತು ನಿರ್ವಹಣೆಯು ಮಾಡಿದ ಸಂಬಂಧಿತ ಬಹಿರಂಗಪಡಿಸುವಿಕೆಗಳನ್ನು ಮೌಲ್ಯ ಮಾಪನ ಮಾಡಿದೆ.
- ಡಿ) ನಿರ್ವಹಣೆಯ ಲೆಕ್ಕಪರಿಶೋಧನೆಯ ಆಧಾರವನ್ನು ನಿರ್ವಹಣೆಯ ಸೂಕ್ತತೆಯ ಬಗ್ಗೆ ತೀರ್ಮಾನಿಸಿ ಮತ್ತು ಪಡೆದ ಲೆಕ್ಕಪರಿಶೋಧನೆಯ ಸಾಕ್ಷ್ಯಗಳ ಆಧಾರದ ಮೇಲೆ, ಘಟನೆಗಳು ಅಥವಾ ಷರತ್ತುಗಳಿಗೆ ಸಂಬಂಧಿಸಿದಂತೆ ಒಂದು ವಸ್ತುವು ಅನಿಶ್ಚಿತವಾಗಿ ಅಸ್ತಿತ್ವದಲ್ಲಿದೆಯೆ, ಅದು ಕಂಪನಿಯ ಸಾರ್ಮಥ್ಯದ ಮೇಲೆ ಮುಂದುವರಿಯುವ ಸಾರ್ಮಥ್ಯದ ಮೇಲೆ ಗಮನಾರ್ಹ ಅನುಮಾನವನ್ನು ಉಂಟುಮಾಡಬಹುದು. ವಸ್ತು ಅನಿಶ್ಚಿತತೆ ಅಸ್ತಿತ್ವದಲ್ಲಿದೆ ಎಂದು ನಾವು ತೀರ್ಮಾನಿಸಿದರೆ, ಹಣಕಾಸು ಹೇಳಿಕೆಯಲ್ಲಿನ ಸಂಬಂಧಿತ ಬಹಿರಂಗಪಡಿಸುವಿಕೆಗಳ ಬಗ್ಗೆ ನಮ್ಮ ಲೆಕ್ಕ ಪರಿಶೋಧಕ ವರದಿಯಲ್ಲಿ ನಾವು ಗಮನ ಸೆಳೆಯಬೇಕಾಗಿದೆ ಅಥವಾ ಅಂತಹ ಬಹಿರಂಗಪಡಿಸುವಿಕೆಗಳು ಅಸಮರ್ಪಕವಾಗಿದ್ದರೆ, ನಮ್ಮ ಅಭಿಪ್ರಾಯವನ್ನು ಮಾರ್ಪಡಿಸಲು. ನಮ್ಮ ಲೆಕ್ಕಪಶಿಸೋಧನೆಗಳು ನಮ್ಮ ಲೆಕ್ಕಪರಿಶೋಧಕರ ವರದಿಯ ದಿನಾಂಕದವರೆಗೆ ಪಡೆದ ಲೆಕ್ಕಪರಿಶೋಧನೆಯ ಮರಾವೆಗಳನ್ನು ಆಧರಿಸಿವೆ. ಆದಾಗ್ಯೂ, ಭವಿಷ್ಯದ ಘಟನೆಗಳು ಅಥವಾ ಷರತ್ತುಗಳು ಕಂಪನಿಯು ಮುಂದುವರಿಯುವುದನ್ನು ನಿಲ್ಲಿಸಲು ಕಾರಣವಾಗಬಹುದು.
- ಇ) ಬಹಿರಂಗಪಡಿಸುವಿಕೆಗಳು ಸೇರಿದಂತೆ ಹಣಕಾಸು ಹೇಳಿಕೆಗಳ ಒಟ್ಟಾರೆ ಪ್ರಸ್ತುತಿ, ರಚನೆ ಮತ್ತು ವಿಷಯವನ್ನು ವಿವರಿಸಿ ಮತ್ತು ನ್ಯಾಯಯುತ ಪ್ರಸ್ತುತಿಯನ್ನು ಸಾಧಿಸುವ ವಿಷಯದಲ್ಲಿ ಹಣಕಾಸು ಹೇಳಿಕೆಯು ಆಧಾರವಾಗಿರುವ ವಹಿವಾಟುಗಳು ಮತ್ತು ಘಟನೆಗಳನ್ನು ಪ್ರತಿನಿಧಿಸುತ್ತದೆಯೇ ಎಂದು ವಿವರಿಸಬಹುದು.

ನಮ್ಮ ಲೆಕ್ಕಪರಿಶೋಧನೆಯ ಸಮಯದಲ್ಲಿ ನಾವು ಗುರುತಿಸುವ ಆಂತರಿಕ ನಿಯಂತ್ರಣದಲ್ಲಿನ ಯಾವುದೇ ಗಮನಾರ್ಹ ನ್ಯೂನತೆಗಳನ್ನು ಒಳಗೊಂಡಂತೆ ಲೆಕ್ಕಪರಿಶೋಧನೆಯ ಯೋಜಿತ ವ್ಯಾಪ್ತಿ ಮತ್ತು ಸಮಯ ಮತ್ತು ಮಹತ್ವದ ಲೆಕ್ಕಪರಿಶೋಧನೆಯ ಆವಿಷ್ಕಾರಗಳ ಬಗ್ಗೆ ನಾವು ಆಡಳಿತದ ಆರೋಪ ಹೊಂದಿರುವವರೊಂದಿಗೆ ಸಂವಹನ ನಡೆಸುತ್ತೇವೆ.

ನಾವು ಆಡಳಿತದ ಆರೋಪ ಹೊತ್ತಿರುವವರಿಗೆ ಬಗ್ಗೆ ಸಂಬಂಧಿಸಿದ ನೈತಿಕ ಅವಶ್ಯಕತೆಗಳನ್ನು ಅನುಸರಿಸಿದ್ದೇವೆ. ಮತ್ತು ನಮ್ಮ ಸ್ವಾತಂತ್ರ್ಯದ ಮೇಲೆ ಸಮಂಜಸವಾಗಿ ಭಾವಿಸಬಹುದಾದ ಎಲ್ಲ ಸಂಬಂಧಗಳು ಮತ್ತು ಇತರ ವಿಷಯಗಳನ್ನು ಅವರೊಂದಿಗೆ ಸಂವಹನ ನಡೆಸುತ್ತೇವೆ ಮತ್ತು ಅನ್ವಯವಾಗುವ, ಸಂಬಂಧಿತ ಸುರಕ್ಷತೆಗಳನ್ನು ಹೇಳುತ್ತೇವೆ.





ಇತರೆ ವಿಷಯಗಳು:-

ಭಾರತದಾದ್ಯಂತ ನಿರಂತರವಾಗಿ ಕೋವಿಡ್ – 19 ಪ್ರಕರಣಗಳ ಹೆಚ್ಚಳದಿಂದಾಗಿ, ಭಾರತ ಸರ್ಕಾರವು ಮಾರ್ಚ್ 24, 2020 ರಂದು ಕಟ್ಟುನಿಟ್ಟಾಗಿ 21 ದಿನಗಳ ಲಾಕ್ ಡೌನ್ ಘೋಷಿಸಿತು, ಇದನ್ನು ವೈರಸ್ ಹರಡುವಿಕೆಯನ್ನು ಒಳಗೊಂಡಿರುವ ಕ್ರಮವಾಗಿ ಭಾರತದಾದ್ಯಂತ 2020 ಜೂನ್ 30 ರ ವರೆಗೆ ವಿಸ್ತರಿಸಲಾಯಿತು. ಇನ್ಸ್ಟಿಟ್ಯೂಟ್ ಆಫ್ ಚಾರ್ಟರ್ಡ್ ಅಕೌಂಟೆಂಟ್ಸ್ ಆಫ್ ಇಂಡಿಯಾ (ಐಸಿಎಐ) ಸೂಚಿಸಿರುವ ಲೆಕ್ಕಪರಿಶೋಧನೆಯ ಮಾನದಂಡಗಳ ಪ್ರಕಾರ ಕ್ಲೈಂಟ್ ಸ್ಥಳಗಳಿಗೆ ಭೌತಿಕ ಭೇಟಿಗೆ ನಿರ್ಭಂದ ಮತ್ತು ಪರ್ಯಾಯ ಲೆಕ್ಷಪರಿಶೋಧನೆಯ ಕಾರ್ಯವಿಧಾನಗಳನ್ನು ಕೈಗೊಳ್ಳುವ ಅಗತ್ಯಕ್ಷೆ ಇದು ಕಾರಣಹಿದೆ.

ಮೇಲಿನವುಗಳ ಪರಿಣಾಮವಾಗಿ, ನಿರ್ವಹಣೆಯನ್ನು ಆಡಳಿತ ಮಂಡಳಿಯು ಒದಗಿಸಿದ ಮಾಹಿತಿಯ/ ಆನ್ ಲೈನ್ ಮಾಹಿತಿ ಆಧಾರದ ಮೇಲೆ ಸಂಪೂರ್ಣ ಲೆಕ್ಕಪರಿಶೋಧನೆಯನ್ನು ನಡೆಸಲಾಯಿತು. (ಐಸಿಅಐ) ಲೆಕ್ಕಪರಿಶೋಧನೆ ಮತ್ತು ಅಶ್ಯೂರೆನ್ಸ್ ಸ್ಟ್ಯಾಂಡರ್ಡ್ಸ್ ಬೋರ್ಡ್ ಹೊರಡಿಸಿದ "ಪ್ರಸ್ತುತ ಕೋವಿಡ್–19 ಪರಿಸ್ಥಿತಿಯಲ್ಲಿ ದೂರ ಲೆಕ್ಕಪರಿಶೋಧನೆ/ ದೂರಸ್ಥ ಲೆಕ್ಕಪರಿಶೋಧನೆ/ ಆನ್ ಲೈನ್ ಲೆಕ್ಕಪರಿಶೋಧನೆಯ್ನನು ನಡೆಸುವಾಗ ನಿರ್ದಿಷ್ಟ ಪರಿಗಣನೆಗಳು" ಎಂಬ ಸಲಹೆಯ ಆಧಾರದ ಮೇಲೆ ಇದನ್ನು ನಡೆಸಲಾಗಿದೆ. ನಮ್ಮ ಲೆಕ್ಕಪರಿಶೋಧನೆಯ ಉದ್ದೇಶಗಳಿಗಾಗಿ ಒದಗಿಸಲಾದ ದತ್ತಾಂಶವು ಸರಿಯಾಗಿದೆ, ಸಂಪೂರ್ಣವಾಗಿದೆ, ವಿಶ್ವಾಸಾರ್ಹವಾಗಿದೆ ಮತ್ತು ಯಾವುದೇ ಕೈಯಾರೆ/ತಿದ್ದುಪಡಿ ಮಾರ್ಪಾಡುಗಳಿಲ್ಲದೆ ಕಂಪನಿಯ ಲೆಕ್ಕಪತ್ರ ವ್ಯವಸ್ಥೆಯಿಂದ ನೇರವಾಗಿ ಪಡೆದು ನಾವು ಲೆಕ್ಕಪತ್ರದ ನಿರ್ವಹಣೆಯನ್ನು ಪ್ರತಿನಿಧಿಸಿದ್ದೇವೆ.

ಹಣಕಾಸಿನ ಹೇಳಿಕೆಗಳ ಲೆಕ್ಕಪರಿಶೋಧನೆಯನ್ನು ಮೇಲಿನ ಪರಿಸ್ಥಿತಿಗಳಲ್ಲಿ ನಡೆಸಲಾಗಿದೆ ಎಂದು ನಾವು ಬಳಕೆದಾರರ ಗಮನಕ್ಕೆ ತರುತ್ತೇವೆ.

ಕಂಪನಿಯ ಮುಖ್ಯ ಕಛೇರಿ ಮತ್ತು ಶಾಖೆಗಳಲ್ಲಿ ಆಂತರಿಕ ಲೆಕ್ಕಪರಿಶೋಧನೆಯ ಕಾರ್ಯವನ್ನು ನಿರ್ವಹಿಸಲು ಕಂಪನಿಯು ಹೊರಗಿನ ಚಾರ್ಟರ್ಡ್ ಅಕೌಂಟೆಂಟ್ ಗಳನ್ನು ನೇಮಿಸಿದೆ. ನಮ್ಮ ಪರಿಶೀಲನೆಗಾಗಿ ಆಂತರಿಕ ಲೆಕ್ಕ ಪರಿಶೋಧಕರ ವರದಿಗಳನ್ನು ಒದಗಿಸಲಾಗಿದೆ. ಆಂತರಿಕ ಲೆಕ್ಕ ಪರಿಶೋಧಕರ ಲೆಕ್ಕ ಪರಿಶೋಧನಾ ವರದಿಯನ್ನು ಬಳಸಿಕೊಂಡು (AS) 610 ಗೆ ಅನುಗುಣವಾಗಿ ಆಂತರಿಕ ನಿಯಂತ್ರಣಗಳು, ಪ್ರಕ್ರಿಯೆಗಳು ಮತ್ತು ಕಾರ್ಯವಿಧಾನಗಳ ಕಾರ್ಯಾಚರಣೆಯ ಮಟ್ಟಿಗೆ ನಾವು ಆಂತರಿಕ ಲೆಕ್ಕ ಪರಿಶೋಧಕರು ನಿರ್ವಹಿಸಿದ ಕೆಲಸವನ್ನು ಅವಲಂಬಿಸಿದ್ದೇವೆ.

ಕ್ರಮ ಸಂಖ್ಯೆ VI ಅಸಾಧಾರಣ ವಸ್ತುಗಳು ಲಾಭ ಮತ್ತು ನಷ್ಟ ಖಾತೆಯ ಹೇಳಿಕೆಯಲ್ಲಿ ಸ್ಥಿರ ಆಸ್ತಿಯ ಮಾರಾಟದ ಲಾಭವನ್ನು ರೂ. (32,743). ಹಿಂದಿನ ವರ್ಷದ ಅಂಕಿಅಂಶಗಳನ್ನು ಸಹ ಅದೇ



ಪರಿಣಾಮದೊಂದಿಗೆ ಹಿಂದಿನಂತೆಯೇ ಇರಿಸಿದೆ. ಅಸಾಧಾರಣ ವಸ್ತುಗಳನ್ನು ಲಾಭದಿಂದ ಕಡಿಮೆ ಮಾಡಲು ಲಾಭ ಮತ್ತು ನಷ್ಟದ ಹೇಳಿಕೆಗಳನ್ನು ಸಿದ್ದಪಡಿಸುವಾಗ ಇದು ಸಾಮಾನ್ಯ ಅಭ್ಯಾಸವಾಗಿರುವುದರಿಂದ ಅದನ್ನು ಅನುಸರಿಸಲಾಗುತ್ತದೆ ಮತ್ತು ಲಾಭವನ್ನು ಬ್ರಾಕೆಟ್ ಗಳಲ್ಲಿ ತೋರಿಸಲಾಗುತ್ತದೆ. ಅಸಾಧಾರಣ ವಸ್ತುವಿನ ಮೊದಲು ನಷ್ಟ ರೂ. (1,39,34,753) (ಲಾಭ ಮತ್ತು ನಷ್ಟ ಖಾತೆಯ ವಸ್ತುಗಿ ಲಾಭ ರೂ. (32,743) ಮೇಲಿನ ನಷ್ಟದಿಂದ ರೂ. (1,39,02,010) (ಲಾಭ ಮತ್ತು ನಷ್ಟ ಖಾತೆಯ ವಸ್ತು VII) ಆದಾಗ್ಯೂ ಕಂಪನಿಯು ಟಿಪ್ಪಣಿಗಳಿಗೆ ಖಾತೆಗಳಲ್ಲಿ ಯಾವುದೇ ಟಿಪ್ಪಣಿಗಳನ್ನು ನೀಡಿಲ್ಲ.

ಮೇಲಿನ ವಿಷಯಗಳಿಗೆ ಸಂಬಂಧಿಸಿದಂತೆ ನಮ್ಮ ಲೆಕ್ತ ಪರಿಶೋಧನೆಯ ಅಭಿಪ್ರಾಯವನ್ನು ಮಾರ್ಪಡಿಸಲಾಗಿಲ್ಲ.

ಇತರ ಕಾನೂನು ಮತ್ತು ನಿಯಂತ್ರಣ ಅಗತ್ಯತೆಗಳ ಬಗ್ಗೆ ವರದಿ :-

1. ಕಂಪನಿಗಳ ಕಾಯ್ದೆ 2013 ರ ಸೆಕ್ಷನ್ 143 ರ ಉಪವಿಭಾಗ (II) ರ ಪ್ರಕಾರ ಕೇಂದ್ರ ಸರ್ಕಾರವು ಹೊರಡಿಸಿರುವ ಕಂಪನಿಗಳ (ಲೆಕ್ಕಪರಿಶೋಧಕರ ವರದಿ) ಆದೇಶ, 2016 (ಆದೇಶ), ನಾವು ಅನುಬಂಧ ಎ ನಲ್ಲಿ ನೀಡುತ್ತೇವೆ ಆದೇಶದ 3 ಮತ್ತು 4 ಪ್ಯಾರಾಗಳಲ್ಲಿ ನಿರ್ದಿಷ್ಟಪಡಿಸಿದ ವಿಷಯಗಳ ಕುರಿತು ಹೇಳಿಕೆ ವಿಸ್ತರಣೆಗೆ ಅನ್ವಯವಾಗುತ್ತದೆ.

2. ಕಾಯ್ದೆ ಸೆಕ್ಷನ್ 143 (3) ರ ರ ಮೂಲಕ ಅಗತ್ಯವಿರುವುದರ ಬಗ್ಗೆ ನಮ್ಮ ವರದಿ:-

- ಎ) ನಮ್ಮ ಲೆಕ್ಕಪರಿಶೋಧನೆಯ ಉದ್ದೇಶಗಳಿಗಾಗಿ ನಮ್ಮ ಜ್ಞಾನ ಮತ್ತು ನಂಬಿಕೆಯ ಅತ್ಯುತ್ತಮವಾದ ಎಲ್ಲಾ ಮಾಹಿತಿ ಮತ್ತು ವಿವರಣೆಯನ್ನು ನಾವು ಹುಡುಕಿದ್ದೇವೆ ಮತ್ತು ಪಡೆದುಕೊಂಡಿದ್ದೇವೆ.
- ಬಿ) ನಮ್ಮ ಅಭಿಪ್ರಾಯದಲ್ಲಿ ಕಾನೂನಿನ ಪ್ರಕಾರ ಸರಿಯಾದ ಖಾತೆಯ ಮಸ್ತಕಗಳನ್ನು ಕಂಪನಿಯು ಈ ಮಸ್ತಕಗಳ ನಮ್ಮ ಪರೀಕ್ಷೆಯಿಂದ ಗೋಚರಿಸುತ್ತದೆ.
- ಸಿ) ಬ್ಯಾಲೆನ್ಸ್ ಶೀಟ್, ಲಾಭ ಮತ್ತು ನಷ್ಟದ ಹೇಳಿಕೆ ಮತ್ತು ಈ ವರಿದಿಯಿಂದ ವ್ಯವಹರಿಸಲಾದ ಹಣದ ಹರಿವಿನ ಹೇಳಿಕೆಯು ಖಾತೆಯ ಮಸ್ತಕಗಳೊಂದಿಗೆ ಒಪ್ಪಂದದಲ್ಲಿದೆ.
- ಡಿ) ನಮ್ಮ ಅಭಿಪ್ರಾಯದಲ್ಲಿ, ಮೇಲೆ ಈ ಸ್ವತಂತ್ರ ಹಣಕಾಸು ಹೇಳಿಕೆಗಳು ಕಾಯಿದೆಯ ಸೆಕ್ಷನ್ 133 ರ ಅಡಿಯಲ್ಲಿ ನಿರ್ದಿಷ್ಟಪಡಿಸಿದ ಲೆಕ್ಕಪರಿಶೋಧಕ ಮಾನದಂಡಗಳಿಗೆ ಅನುಗುಣವಾಗಿರುತ್ತವೆ, ಕಂಪನಿಗಳ (ಖಾತೆಗಳು) ನಿಯಮಗಳು, 2014 ರ ನಿಯಮ 7 ರೊಂದಿಗೆ ಓದುವುದು.



28

- ಇ) ನಿರ್ದೇಶಕರ ಮಂಡಳಿಯಿಂದ ದಾಖಲೆಯಾಗಿ ತೆಗೆದುಕೊಳ್ಳಲಾದ 2020 ರ ಮಾರ್ಚ್ 31 ರಂದು ನಿರ್ದೇಶಕರ ಲಿಖಿತ ಪ್ರಾತಿನಿಧ್ಯದ ಆಧಾರದ ಮೇಲೆ, ವಿಭಾಗದ ಪ್ರಕಾರ ನಿರ್ದೇಶಕರಾಗಿ ನೇಮಕಗೊಳ್ಳಲು 2020 ರ ಮಾರ್ಚ್ 31 ರಂದು ಯಾವುದೇ ನಿರ್ದೇಶಕರನ್ನು ಅನರ್ಹಗೊಳಿಸಲಾಗಿಲ್ಲ. ಕಾಯ್ದೆಯ 164 **(2)**.
- ಎಫ್) ಕಂಪನಿಯ ಹಣಕಾಸು ವರದಿಯ ಮೇಲಿನ ಆಂತರಿಕ ಹಣಕಾಸು ನಿಯಂತ್ರಣಗಳ ಸಮರ್ಪಕತೆ ಮತ್ತು ಅಂತಹ ನಿಯಂತ್ರಣಗಳ ಕಾರ್ಯಾಚರಣೆಯ ಪರಿಣಾಮಕಾರಿತ್ವಕ್ಕೆ ಸಂಬಂಧಸಿದಂತೆ, "ಅನುಭಂದ ಬಿ" ನಲ್ಲಿ ನಮ್ಮ ಪ್ರತ್ಯೇಕ ವರದಿಯನ್ನು ನೋಡಿ ಹಣಕಾಸಿನ ವರದಿಯು ಮೇಲೆ ಕಂಪನಿಯ ಆಂತರಿಕ ಹಣಕಾಸು ನಿಯಂತ್ರಣಗಳ ಸಮರ್ಪಕತೆ ಮತ್ತು ಕಾರ್ಯಚರಣೆಯ ಪರಿಣಾಮ ಕಾರಿತ್ವದ ಕುರಿತು ನಮ್ಮ ವರದಿಯ ಮಾರ್ಪಡಿಸಲು ಅಭಿಪ್ರಾಯವನ್ನು ವ್ಯಕ್ತಪಡಿಸುತ್ತದೆ.
- ಜಿ) ಕಂಪನಿಗಳ (ಲೆಕ್ಕ ಪರಿಶೋಧಕ ಮತ್ತು ಲೆಕ್ಕ ಪರಿಶೋಧಕರು) ನಿಯಮಗಳು, 2014 ರ ನಿಯಮ 11ರ ಪ್ರಕಾರ ಲೆಕ್ಕಪರಿಶೋಧಕರ ವರದಿಯಲ್ಲಿ ಸೇರಿಸಬೇಕಾದ ಇದರ ವಿಷಯಗಳಿಗೆ ಸಂಬಂಧಿಸಿದಂತೆ, ನಮ್ಮ ಅಭಿಪ್ರಾಯಲ್ಲಿ ಮತ್ತು ನಮ್ಮ ಮಾಹಿತಿಯ ಪ್ರಕಾರ ಮತ್ತು ನಮಗೆ ನೀಡಿರುವ ಗೌರವಯುತವಾದ ವಿವರಣೆಗಳ ಪ್ರಕಾರ.
- 1) ಕಂಪನಿಯು ತನ್ನ ಹಣಕಾಸಿನ ಸ್ಥಿತಿಯ ಮೇಲೆ ಪರಿಣಾಮ ಬೀರುವ ಯಾವುದೇ ಬಾಕಿ ದಾವೆಗಳನ್ನು ಹೊಂದಿಲ್ಲ.
- 2) ಕಂಪನಿಯು ಯಾವುದೇ ದೀರ್ಘಾವಧಿಯ ಒಪ್ಪಂದಗಳನ್ನು ಹೊಂದಿಲ್ಲ, ಇದರಲ್ಲಿ ಉತ್ಪನ್ನಗಳ ಒಪ್ಪಂದಗಳು ಸೇರಿವೆ, ಇದಕ್ಕಾಗಿ ಯಾವುದೇ ವಸ್ತು ನಿರೀಕ್ಷಿತ ನಷ್ಟಗಳಿಗೆ ಅವಕಾಶವಿಲ್ಲ.
- 3) ಕಂಪನಿಯು ಹೂಡಿಕೆದಾರರ ಶಿಕ್ಷಣ ಮತ್ತು ಸಂರಕ್ಷಣಾ ನಿಧಿಗೆ ವರ್ಗಾಯಿಸಬೇಕಾದ ಯಾವುದೇ ಮೊತ್ತಗಳಿಲ್ಲ.

ಮೆ । ನಾಗರಾಜನ್ & ಕಂಪನಿ, ಪರವಾಗಿ ಚಾರ್ಟ್ರ್ಡ್ ಅಕೌಂಟೆಂಟ್

> ಸಹಿ / -(ಎಸ್.ಪಿ. ಶಶಿಧರ ಮೂರ್ತಿ) ಪಾಲುದಾರರು

ಸದಸ್ಯತ್ತ ಸಂ : 02097S UDIN: 20020AAAAAG6685 FRN: 0023075

ಬೆಂಗಳೂರು.

ದಿನಾಂಕ: 09-10-2020



ಕರ್ನಾಟಕ ರೇಷ್ಮೆ ಮಾರಾಟ ಮಂಡಳಿ ನಿಯಮಿತ

ಲೆಕ್ಕ ಪರಿಶೋಧಕರ ವರದಿಗೆ ಅನುಬಂಧ: ಎ:

(ಕಾನೂನಾತ್ಮಕ ಮತ್ತು ಕ್ರಮಬದ್ಧ ವರದಿಯ ಕಂಡಿಕೆ 1ರಂತೆ ಖಾಸಗಿ ನಿಯಮಿತದ ಸದಸ್ಯರಿಗೆ ಸಮ ದಿನಾಂಕದಂದು ನಮ್ಮ ಅಭಿಪ್ರಾಯ)

- ಎ) ಪರಿಮಾಣಾತ್ಮಕ ವಿವರಗಳು ಮತ್ತು ಸ್ಥಿರ ಸ್ವತ್ತುಗಳ ಪರಿಸ್ಥಿತಿ ಸೇರಿದಂತೆ ಪೂರ್ಣ ವಿವರಗಳನ್ನು ತೊರಿಸುವ ಸರಿಯಾದ ದಾಖಲೆಗಳನ್ನು ಕಂಪನಿಯುನಿರ್ವಹಿಸಿದೆ.
 - ಬಿ) ಸ್ಥಿರ ಸ್ವತ್ತುಗಳನ್ನು ನಿರ್ವಹಣೆಯು ಸಮಂಜಸವಾದ ಮಧ್ಯಂತರಗಳಲ್ಲಿ ಭೌತಿಕವಾಗಿ ಪರಿಶೀಲಿಸಿದೆ, ಮತ್ತು ಅಂತಹ ಪರಿಶೀಲನೆಯಲ್ಲಿ ಯಾವುದೇ ವಸ್ತು ವ್ಯತ್ಯಾಸಗಳು ಕಂಡುಬಂದಿಲ್ಲ.
 - ಸಿ) ಆಡಳಿತ ವರ್ಗ ನೀಡಿದ ಮಾಹಿತಿ ಮತ್ತು ವಿವರಣೆಗಳ ಪ್ರಕಾರ, ನಾವು ಪರಿಶೀಲಿಸಿದ ದಾಖಲೆಗಳು ಮತ್ತು ನಮಗೆ ಒದಗಿಸಲಾದ ಸಾಗಣೆಪತ್ರಗಳ ಪರೀಕ್ಷೆಯ ಆಧಾರದ ಮೇಲೆ, ಯಾವುದೇ ಸ್ಥಿರ ಗುಣಲಕ್ಷಣಗಳಿಲ್ಲ ಭೂಮಿ ಮತ್ತು ಕಟ್ಟಡಗಳ ಎಲ್ಲಾ ಸ್ಥಿರ ಗುಣಲಕ್ಷಣಗಳನ್ನು ಒಳಗೊಂಡಿರುವ ಶಿರ್ಷಿಕೆ ಪತ್ರಗಳು ಎಂದು ನಾವು ವರದಿ ಮಾಡುತ್ತೇವೆ, ಬ್ಯಾಲೆನ್ಸ್ ಶೀಟ್ ದಿನಾಂಕದಂತೆ ಕಂಪನಿಯ ಹೆಸರಿನಲ್ಲಿ ನಡೆಯುತ್ತದೆ.
- 2. ಆಡಳಿತ ಮಂಡಳಿಯು ಪ್ರಸಕ್ತ ವರ್ಷದ ಅಂತ್ಯದಲ್ಲಿ ದಾಸ್ತಾನನ್ನು ಭೌತಿಕವಾಗಿ ಪರಿಶೀಲನೆ ಮಾಡಿರುತ್ತದೆ. ಯಾವುದೇ ವ್ಯತ್ಯಾಸ ಕಂಡುಬಂದಿರುವುದಿಲ್ಲ.
- 3. ಕಂಪನಿಯು ಸೀಮಿತ ಹೊಣೆಗಾರಿಕೆ ಪಾಲುದಾರಿಕೆಗಳು ಅಥವಾ ಕಂಪನಿಗಳ ಕಾಯ್ದೆ 2013 ರ ಸೆಕ್ಷನ್ 189 ರ ಅಡಿಯಲ್ಲಿ ನಿವ್ಹಿಸಲಾದ ಪುಸ್ತಕದಲ್ಲಿ ಒಳಗೊಂಡಿರುವ ಇತರ ಯಾವುದೇ ಕಂಪನಿಗಳಿಗೆ ಯಾವುದೇ ಸಾಲವನ್ನು ನೀಡಿಲ್ಲ, ಸುರಕ್ಷಿತ ಅಥವಾ ಅಸುರಕ್ಷಿತವಾಗಿದೆ.
- 4. ನಮ್ಮ ಅಭಿಪ್ರಾಯದಲ್ಲಿ ಮತ್ತು ನಮಗೆ ನೀಡಿದ ವಿವರಣೆಯಲ್ಲಿ, ಕಂಪನಿಯು ಯಾವುದೇ ಸಾಲಗಳು, ಹೂಡಿಕೆಗಳು, ಖಾತರಿಗಳು ಮತು ಭದ್ರತೆಯನ್ನು ಒದಗಿಸಿಲ್ಲ ಅದ್ದರಿಂದ ಪ್ಯಾರಾ 3ರ ಷರತ್ತು (IV) ಅನ್ವಯಿಸುವುದಿಲ್ಲ.
- 5. ಕಂಪನಿಯು ಸಾರ್ವಜನಿಕರಿಂದ ಯಾವುದೇ ಠೇವಣಿಗಳನ್ನು ಸ್ವೀಕರಿಸಿಲ್ಲ.
- 6. ನಮಗೆ ತಿಳಿಸಿದಂತೆ, ಕಂಪನಿಯು ನಡೆಸುವ ಚಟುವಟಿಕೆಗಳಿಗೆ ಸಂಬಂಧಿಸಿದಂತೆ, ವೆಚ್ಚದ ದಾಖಲೆಗಳ ನಿರ್ವಹಣೆಯನ್ನು ಕಾಯ್ದೆಯ ಕೇಂದ್ರ ಸರ್ಕಾರವು 148 (1) ನಿರ್ದಿಷ್ಟಪಡಿಸಿಲ್ಲ.



- 7. ಎ) ನಮಗೆ ಒದಗಿಸಿದ ಮಾಹಿತಿ ಮತ್ತು ವಿವರಣೆಗಳ ಪ್ರಕಾರ ಮತ್ತು ಕಂಪನಿಯ ದಾಖಲೆಗಳ ಪರಿಶೀಲನೆಯ ಆಧಾರದ ಮೇಲೆ, ಭವಿಷ್ಯ ನಿಧಿ, ನೌಕರರ ರಾಜ್ಯ ವಿಮೆ, ಆದಾಯ ತೆರಿಗೆ ಸೇರಿದಂತೆ, ವಿವಾದಾಸ್ಪದ ಶಾಸನಬದ್ಧ ಬಾಕಿಗಳಿಗೆ ಸಂಬಂಧಿಸಿದಂತೆ ಖಾತೆಗಳ ಮಸ್ತಕಗಳಲ್ಲಿ ಕಡಿತಗೊಳಿಸಿದ ಅಥವಾ ಸಂಗ್ರಹಿಸಿದ ಮೊತ್ತ, ಮಾರಾಟ ತೆರಿಗೆ, ಸೇವಾ ತೆರಿಗೆ, ಕಸ್ಟಮ್ಸ್ ತೆರಿಗೆ, ಅಬಕಾರಿ ಸುಂಕ, ಮೌಲ್ಯ ವರ್ಧಿತ ತೆರಿಗೆ, ವೃತ್ತಿಪರ ತೆರಿಗೆ, ಮತ್ತು ಎಲ್ಲಾ ಶಾಸನಬದ್ಧ ಬಾಕಿಗಳನ್ನು ವರ್ಷದಲ್ಲಿ ಆಯಾ ಅಧಿಕಾರಿಗಳಿಗೆ ಜಮಾ ಮಾಡಲಾಗುತ್ತದೆ.
 - ಬಿ) ನಮಗೆ ಒದಗಿಸಿದ ಮಾಹಿತಿ ಮತ್ತು ವಿವರಣೆಗಳ ಪ್ರಕಾರ ಮೇಲಿನವುಗಳಿಗೆ ಸಂಬಂಧಿಸಿದಂತೆ ಪಾವತಿಸಬೇಕಾದ ಯಾವುದೇ ವಿವಾದಿತ ಮೊತ್ತವು ಮಾರ್ಚ್ 31, 2020 ರಂತೆ ಯಾವುದೇ ಬಾಕಿ ಉಳಿದಿಲ್ಲ.
- 8. ಕಂಪನಿಗೆ ಕರ್ನಾಟಕ ಸರ್ಕಾರವು ನೀಡಿರುವ ಸಾಲದ ಬಾಬತ್ತು ರೂ. 22 ಕೋಟಿ ಮರುಪಾವತಿಗಾಗಿ ನೀಡಿದ್ದ ಅವಧಿಮೀರಿದ್ದು ಡೀಫಾಲ್ಟ್ ಆಗಿದೆ. ಕಂಪನಿಯ ನಿರ್ವಹಣೆಯು ಒದಗಿಸಿದ ಮಾಹಿತಿಯ ಪ್ರಕಾರ, ಕಂಪನಿಯು ಕರ್ನಾಟಕ ಸರ್ಕಾರಕ್ಕೆ ಅನ್ವಯವಾಗುವ ಬಡ್ಡಿಯೊಂದಿಗೆ ಸಾಲ ಮರುಪಾವತಿಯನ್ನು ಮನ್ನಾ ಮಾಡುವಂತೆ ಕೋರಿ ಪತ್ರ ಸಲ್ಲಿಸಿದೆ.
- 9. ನಮಗೆ ತಿಳಿಸಿರುವ ಮಾಹಿತಿಯಂತೆ ಪ್ರಸಕ್ತ ಆರ್ಥಿಕ ವರ್ಷದಲ್ಲಿ ಕಂಪನಿಯು ಯಾವುದೇ ಸಾರ್ವಜನಿಕರಿಂದ ಅಥವಾ ಮರು ಸಾರ್ವಜನಿಕ ಹೂಡಿಕೆಯಿಂದ ಬಂಡವಾಳ ಹೂಡಿಕೆಯನ್ನು ಸ್ವೀಕರಿಸಿಲ್ಲ. ಆದುದರಿಂದ ಕಾಯ್ದೆಯ ಕಲಂ 3 (ix) ಪ್ರಕಾರ ಈ ಬಗ್ಗೆ ನಮ್ಮ ಟಿಪ್ಪಣಿ ಇರುವುದಿಲ್ಲ.
- 10. ನಮಗೆ ಒದಗಿಸಿದ ಮಾಹಿತಿ ಮತ್ತು ವಿವರಣೆಗಳ ಪ್ರಕಾರ ಕಂಪನಿಯು ಯಾವುದೇ ವಂಚನೆ ಅಥವಾ ಕಂಪನಿಯ ಅಧಿಕಾರಿಗಳು ಅಥವಾ ಉದ್ಯೋಗಿಗಳಿಂದ ಪ್ರಸಕ್ತ ವರ್ಷದಲ್ಲಿ ಯಾವುದೇ ವಂಚನೆ ನಡೆದಿಲ್ಲ.
- 11. ಕಂಪನಿ ಕಾಯ್ದೆ 197 ಖಾಸಗಿ ಕಂಪನಿಗಳಿಗೆ ಅನ್ವಯಿಸುವುದಿಲ್ಲ ಮತ್ತು ಆದ್ದರಿಂದ ಪ್ಯಾರಾ 3 ರ ಷರತ್ತು (XI) ಅನ್ವಯಿಸುವುದಿಲ್ಲ.
- 12. ಕಂಪನಿಯು ನಿಧಿ ಕಂಪನಿಯಲ್ಲ ಮತ್ತು ಪ್ಯಾರಾ 3 ರ ಷರತ್ತು (xii) ಅಡಿಯಲ್ಲಿ ಇದರ ಅವಶ್ಯಕತೆ ಅನ್ವಯಿಸುವುದಿಲ್ಲ.



- 13. ನಮ್ಮ ಅಭಿಪ್ರಾಯದಂತೆ ಲೆಕ್ಕಪತ್ರ ನಿಯಮಗಳಡಿಯಲ್ಲಿ ತಯಾರಿಸಲಾದ ಆರ್ಥಿಕ ತಃಖ್ತೆಗಳು ಕಂಪನಿ ಕಾಯ್ದೆ 2013 ವಿಭಾಗ 188 ರಂತೆ ಕಂಪನಿಯ ಎಲ್ಲಾ ಆರ್ಥಿಕ ವ್ಯವಹಾರಗಳು ಆರ್ಥಿಕ ತಃಖ್ತೆಗಳಲ್ಲಿ ಬಿಂಬಿತವಾಗಿದೆ ಹಾಗೂ ನಮ್ಮ ಅಭಿಪ್ರಾಯದಂತೆ ಕಂಪನಿ ಕಾಯ್ದೆಯ 177ನೇ ಕಲಂ ಕಂಪನಿಗೆ ಅನ್ವಯವಾಗುವುದು ಮತ್ತು ಎಲ್ಲೆಲ್ಲಿ ಅನ್ವಯವಾಗುತ್ತವೆ ಮತ್ತು ಅನ್ವಯವಾಗುವ ಲೆಕ್ಕಪರಿಶೋಧಕ ಮಾನದಂಡಗಳಿಗೆ ಅಗತ್ಯವಿರುವಂತೆ ವಿವರಗಳನ್ನು ಹಣಕಾಸು ಹೇಳಿಕೆಗಳಲ್ಲಿ ಬಹಿರಂಗಪಡಿಸಲಾಗಿದೆ.
- 14. ಪರಿಶೀಲನೆಯ ವರ್ಷದಲ್ಲಿ ಕಂಪನಿಯು ಯಾವುದೇ ಆದ್ಯತೆಯ ಹಂಚಿಕೆ ಅಥವಾ ಷೇರುಗಳ ಖಾಸಗಿ ನಿಯೋಜನೆ ಅಥವಾ ಸಂಪೂರ್ಣ ಅಥವಾ ಭಾಗಶಃ ಷೇರು ಪರಿವರ್ತನೆಗಳನ್ನು ಮಾಡಿಲ್ಲ.
- 15. ನಮಗೆ ಒದಗಿಸಿದ ಮಾಹಿತಿ ಮತ್ತು ವಿವರಣೆಗಳ ಪ್ರಕಾರ ಮತ್ತು ಕಂಪನಿಯ ದಾಖಲೆಗಳ ಪರಿಶೀಲನೆ ಆಧಾರದ ಮೇಲೆ, ಕಂಪನಿಯು ನಿರ್ದೇಶಕರು ಅಥವಾ ಅವನೊಂದಿಗೆ ಸಂಪರ್ಕ ಹೊಂದಿದ ವ್ಯಕ್ತಿಗಳೊಂದಿಗೆ ಯಾವುದೇ ನಗದು ರಹಿತ ವಹಿವಾಟನ್ನು ಮಾಡಿಕೊಂಡಿಲ್ಲ.
- 16. ಕಂಪನಿಯು ಭಾರತೀಯ ರಿಸರ್ವ್ ಬ್ಯಾಂಕ್ ಕಾಯ್ದೆ, 1934, ಕಲಂ 45–IA ರಂತೆ ನೋಂದಾಯಿಸಬೇಕಾಗಿರುವುದಿಲ್ಲ.

ಮೆ।। ನಾಗರಾಜನ್ & ಕಂಪನಿ, ಪರವಾಗಿ ಚಾರ್ಟ್ರರ್ಡ್ ಅಕೌಂಟೆಂಟ್

ಸಹಿ/-(ಎಸ್.ಪಿ. ಶಶಿಧರ ಮೂರ್ತಿ) ಪಾಲುದಾರರು ಸದಸ್ಯತ್ವ ಸಂ : 02097S

UDIN: 20020AAAAAG6685 FRN: 0023075

ಬೆಂಗಳೂರು.

ದಿನಾಂಕ : 09-10-2020



ಸ್ರತಂತ್ರ ಲೆಕ್ಕ ಪರಿಸೋಧಕರ ವರದಿಗೆ "ಬಿ" ಅನುಭಂದ

ಪ್ಯಾರಾಗ್ರಾಫ್ 2 ರಲ್ಲಿ ಉಲ್ಲೇಖಿಸಲಾಗಿದೆ (ನಮ್ಮ ವರದಿಯ 'ಇದರ ಕಾನೂನು ಮತ್ತು ನಿಯಂತ್ರಕ ಅವಶ್ಯಕತೆಗಳ ವರದಿ' ವಿಭಾಗದ ಅಡಿಯಲ್ಲಿ ದಿನಾಂಕದ ಸದಸ್ಯರಿಗೆ)

ಕಂಪನಿ ಕಾಯ್ದೆ, 2013 ರ ಸೆಕ್ಷನ್ 143 ರ ಉಪವಿಭಾಗ 3ರ ಷರತ್ತುಗಳ (ಐ) ಅಡಿಯಲ್ಲಿ ಹಣಕಾಸು ವರದಿಯ ಮೇಲಿನ ಆಂತರಿಕ ಹಣಕಾಸು ನಿಯಂತ್ರಣಗಳ ವರದಿ (ಕಾನೂನು)

ಮಾರ್ಚ್ 31, 2020 ನೇ ಸಾಲಿನ ("ಕಂಪನಿ") ಹಣಕಾಸು ವರದಿಯ ಮೇಲಿನ ಆಂತರಿಕ ಹಣಕಾಸು ನಿಯಂತ್ರಣಗಳನ್ನು ನಾವು ಆಡಿಟ್ ಮಾಡಿದ್ದೇವೆ, ಆ ದಿನಾಂಕದಂದು ಕೊನೆಗೊಂಡ ವರ್ಷದ ಕಂಪನಿಯ ಹಣಕಾಸು ಹೇಳಿಕೆಗಳ ಲೆಕ್ಕಪರಿಶೋದನೆಯೊಂದಿಗೆ.

ಆಂತರಿಕ ಹಣಕಾಸು ನಿಯಂತ್ರಣಗಳಿಗೆ ಆಡಳಿತ ವರ್ಗದ ಜವಾಬ್ದಾರಿ:

ಕಂಪನಿಯ ನಿರ್ದೇಶಕರ ಮಂಡಳಿಯು ಕಂಪನಿಯು ಸ್ಥಾಪಿಸಿದ ಹಣಕಾಸು ವರದಿ ಮಾನದಂಡಗಳ ಮೇಲಿನ ಆಂತರಿ ನಿಯಂತ್ರಣದ ಆಧಾರದ ಮೇಲೆ ಆಂತರಿಕ ಹಣಕಾಸು ನಿಯಂತ್ರಣಗಳನ್ನು ಸ್ಥಾಪಿಸುವ ಮತ್ತು ನಿರ್ವಹಿಸುವ ಜವಾಬ್ದಾರಿಯನ್ನು ಹೊಂದಿದೆ. ಆಂತರಿಕ ನಿಯಂತ್ರಣದ ಅಗತ್ಯ ಅಂಶಗಳನ್ನು ಪರಿಗಣಿಸಿ ಆಂತರಿಕ ಹಣಕಾಸು ನಿಯಂತ್ರಣಗಳ ಲೆಕ್ಕಪರಿಶೋಧನೆಯ ಮಾರ್ಗದರ್ಶಿ ಟಿಪ್ಪಣಿಯಲ್ಲಿ ಹೇಳಲಾಗಿದೆ. ಇನ್ಸ್ಟಿಟ್ಯೂಟ್ ಆಫ್ ಚಾರ್ಟರ್ಡ್ ಅಕೌಂಟೆಂಟ್ಸ್ ಆಫ್ ಇಂಡಿಯಾ (ಐಸಿಎಐ) ಈ ಜವಾಬ್ದಾರಿಗಳಲ್ಲಿ ಅದರ ವ್ಯವಹಾರದ ಕ್ರಮಬದ್ಧ ಮತ್ತು ಪರಿಣಾಮಕಾರಿನಡವಳಿಕೆಯನ್ನು ಖಚಿತಪಡಿಸಿಕೊಳ್ಳಲು ಪರಿಣಾಮಕಾರಿ ಕಾರ್ಯನಿರ್ವಹಿಸುತ್ತಿದ್ದು, ಸಾಕಷ್ಟು ಆಂತರಿಕ ಹಣಕಾಸು ನಿಯಂತ್ರಣಗಳ ವಿನ್ಯಾಸ, ಅನುಷ್ಠಾನ ಮತ್ತು ನಿರ್ವಹಣೆ, ಅದರ ಸ್ವತ್ತುಗಳ ಸುರಕ್ಷತೆ, ವಂಚನೆ ಮತ್ತು ದೋಷಗಳ ತೆಡೆಗಟ್ಟುವಿಕೆ ಮತ್ತು ಪತ್ತೆ, ನಿಖರಣೆ ಮತ್ತು ಸಂಪೂರ್ಣತೆ ಕಂಪನಿಯ ಕಾಯ್ದೆ, 2013 ರ ಪ್ರಕಾರ ಲೆಕ್ಕ ಪರಿಶೋಧಕರ ದಾಖಲೆಗಳು ಮತ್ತು ವಿಶ್ವಾಸಾರ್ಹ ಹಣಕಾಸಿನ ಮಾಹಿತಿಯನ್ನು ಸಮಯೋಚಿತವಾಗಿ ತಯಾರಿಸುವುದು.

ಲೆಕ್ಕ ಪರಿಶೋಧಕರ ಜವಾಬ್ದಾರಿಗಳು:-

ನಮ್ಮ ಲೆಕ್ಕಪರಿಶೋಧನೆಯ ಆಧಾರದ ಮೇಲೆ ಕಂಪನಿಯ ಹಣಕಾಸು ವರದಿಯ ಮೇಲಿನ ಆಂತರಿಕ ಹಣಕಾಸಿನ ನಿಯಂತ್ರಣಗಳ ಬಗ್ಗೆ ಅಭಿಪ್ರಾಯ ವ್ಯಕ್ತಿಪಡಿಸುವುದು ನಮ್ಮ ಜವಾಬ್ದಾರಿ. ಇನ್ಸ್ಟಿಟ್ಯೂಟ್ ಆಫ್ ಚಾರ್ಟರ್ಡ್ ಅಕೌಂಟೆಂಟ್ಸ್ ಆಫ್ ಇಂಡಿಯಾ (ಐಸಿಎಐ) ಹೊರಡಿಸಿರುವ ಆಂತರಿಕ ಹಣಕಾಸು





ನಿಯಂತ್ರಣಗಳ ಲೆಕ್ಕಪರಿಶೋಧನೆಯ ಮಾರ್ಗದರ್ಶಿ ಟಿಪ್ಪಣಿ ('ಮಾರ್ಗದರ್ಶಿ ಟಿಪ್ಪಣಿ") ಮತ್ತು ಕಂಪನಿಗಳ ಸಕ್ಷನ್ 143(10) ರ ಅಡಿಯಲ್ಲಿ ಸೂಚಿಸಲಾದ ಲೆಕ್ಕಪರಿಶೋಧನೆಯ ಮಾನದಂಡಗಳಿಗೆ ಅನುಗುಣವಾಗಿ ನಾವು ನಮ್ಮ ಲೆಕ್ಕಪರಿಶೋಧನೆಯ ಮಾನದಂಡಗಳಿಗೆ ಅನುಗುಣವಾಗಿ ನಾವು ನಮ್ಮ ಲೆಕ್ಕಪರಿಶೋಧನೆಯನ್ನು ನಡೆಸಿದ್ದೇವೆ. ಆಂತರಿಕ ಹಣಕಾಸು ನಿಯಂತ್ರಣಗಳ ಲೆಕ್ಕಪರಿಶೋಧನೆಗೆ ಅನ್ವಯವಾಗುವ ಮಟ್ಟಿಗೆ ಕಾಯಿದೆ 2013. ಆ ಮಾನದಂಡಗಳು ಮತ್ತು ಮಾರ್ಗದರ್ಶನ ಟಿಪ್ಪಣಿಗೆ ನಾವು ನೈತಿಕ ಅವಶ್ಯಕತೆಗಳನ್ನು ಅನುಸರಿಸಬೇಕು ಮತ್ತು ಹಣಕಾಸಿನ ವರದಿಯ ಮೇಲೆ ಸಾಕಷ್ಟು ಆಂತರಿಕ ಹಣಕಾಸು ನಿಯಂತ್ರಣಗಳನ್ನು ಇಡಲಾಗಿದೆಯೇ ಮತ್ತು ನಿರ್ವಹಿಸಲಾಗಿದೆಯೆ ಮತ್ತು ಅಂತಹ ನಿಯಂತ್ರಣಗಳು ಎಲ್ಲಾ ವಸ್ತು ವಿಷಯಗಳಲ್ಲಿ ಭರವಸೆ ಪಡೆಯಲು ಲೆಕ್ಕಪರಿಶೋಧನೆಯನ್ನು ಯೋಜಿಸಿ ನಿರ್ವಹಿಸಬೇಕು.

ನಮ್ಮ ಲೆಕ್ಕಪರಿಶೋಧನೆಯು ಹಣಕಾಸಿನ ವರದಿಗಾರಿಕೆ ಮತ್ತು ಅವುಗಳ ಕಾರ್ಯಾಚರಣೆಯ ಪರಿಣಾಮಕಾರಿತ್ವದ ಬಗ್ಗೆ ಆಂತರಿಕ ಹಣಕಾಸು ನಿಯಂತ್ರಣ ವ್ಯವಸ್ಥೆಯ ಸಮರ್ಪಕತೆಯ ಬಗ್ಗೆ ಲೆಕ್ಕ ಪರಿಶೋಧಕ ಸಾಕ್ಷ್ಯಗಳನ್ನು ಪಡೆಯಲು ಕಾರ್ಯವಿಧಾನಗಳನ್ನು ನಿರ್ವಹಿಸುವುದನ್ನು ಒಳಗೊಂಡಿರುತ್ತದೆ. ಹಣಕಾಸಿನ ವರದಿಯ ಮೇಲೆ ಆಂತರಿಕ ಹಣಕಾಸು ನಿಯಂತ್ರಣಗಳ ನಮ್ಮ ಲೆಕ್ಕಪರಿಶೋಧನೆಯು ತಿಳುವಳಿಕೆಯನ್ನು ಪಡೆಯುವುದು, ವಸ್ತು ದೌರ್ಬಲ್ಯವು ಅಸ್ತಿತ್ವದಲ್ಲಿದೆ ಎಂಬ ಅಪಾಯವನ್ನು ನಿರ್ಣಯಿಸುವುದು ಮತ್ತು ಮಾಲ್ಯ ಮಾಡಿದ ಅಪಾಯದ ಮೇಲೆ ಆಂತರಿಕ ನಿಯಂತ್ರಣದ ವಿನ್ಯಾಸ ಮತ್ತು ಕಾರ್ಯಚರಣೆ ಪರಿಣಾಮಕಾರಿತ್ವವನ್ನು ಪರೀಕ್ಷಿಸುವುದು ಮತ್ತು ಮಾಲ್ಯಮಾಪನ ಮಾಡುವುದು. ಆಯ್ಕೆ ಮಾಡಿರುವ ಕಾರ್ಯವಿಧಾನಗಳು ಲೆಕ್ಕ ಪರಿಶೋಧಕರ ತೀರ್ಪಿನ ಮೇಲೆ ಅವಲಂಭಿತವಾಗಿರುತ್ತದೆ. ಇದರಲ್ಲಿ ವಂಚನೆ ಅಥವಾ ದೋಷದಿಂದಾಗಿ ಹಣಕಾಸಿನ ಹೇಳಿಕೆಗಳಲ್ಲಿನ ವಸ್ತು ತಪ್ಪುದಾರಿಗೆಳೆಯುವಿಕೆಯ ಅಪಾಯಗಳ ಮೌಲ್ಯ ಮಾಪನವು ಸೇರಿದೆ. ಹಣಕಾಸಿನ ವರದಿಗಾರಿಕೆಯ ಮೇಲೆ ಕಂಪನಿಯು ಆಂತರಿಕ ಹಣಕಾಸು ನಿಯಂತ್ರಣ ವ್ಯವಸ್ಥೆಯಲ್ಲಿ ನಮ್ಮ ಲೆಕ್ಕಪರಿಶೋಧನೆಯ ಅಭಿಪ್ರಾಯಕ್ಕೆ ಆಧಾರವನ್ನು ಒದಗಿಸಲು ನಾವು ಪಡೆದ ಲೆಕ್ಕಪರಿಶೋಧನೆಯ ಪುರಾವೆಗಳು ಸಾಕಷ್ಟು ಮತ್ತು ಸೂಕ್ತವೆಂದು ನಾವು ನಂಬುತ್ತೇವೆ.

ಹಣಕಾಸು ವರದಿಯ ಮೇಲೆ ಆಂತರಿಕ ಹಣಕಾಸು ನಿಯಂತ್ರಣಗಳ ಅರ್ಥ:-

ಹಣಕಾಸಿನ ವರದಿಗಾರಿಕೆಯ ಮೇಲೆ ಕಂಪನಿಯ ಆಂತರಿಕ ಹಣಕಾಸು ನಿಯಂತ್ರಣವು ಸಾಮಾನ್ಯವಾಗಿ ಸ್ವೀಕರಿಸಲ್ಪಟ್ಟ ಲೆಕ್ಕಪರಿಶೋಧಕ ತತ್ವಗಳಿಗೆ ಅನುಗುಣವಾಗಿ ಹಣಕಾಸು ವರದಿಯ ವಿಶ್ವಾಸಾರ್ಹತೆ ಮತ್ತು ಬಾಹ್ಯ ಉದ್ದೇಶಗಳಿಗಾಗಿ ಹಣಕಾಸು ಹೇಳಿಕೆಗಳನ್ನು ಸಿದ್ದಪಡಿಸುವ ಬಗ್ಗೆ ಸಮಂಜಸವಾದ ಭರವಸೆ ನೀಡಲು ವಿನ್ಯಾಸಗೊಳಿಸಲಾದ ಪ್ರಕ್ರಿಯೆಯಾಗಿದೆ. ಹಣಕಾಸಿನ ವರದಿಯ ಮೇಲೆ ಕಂಪನಿಯ ಆಂತರಿಕ ಹಣಕಾಸು ನಿಯಂತ್ರಣವು ಆ ನೀಡಿಗಳು ಮತ್ತು ಕಾರ್ಯವಿಧಾನಗಳನ್ನು ಒಳಗೊಂಡಿದೆ.





1)ಕಂಪನಿಯ ಸ್ವತ್ತುಗಳ ವಹಿವಾಟು ಮತ್ತು ಇತ್ಯರ್ಥಗಳನ್ನು ಸಮಂಜಸವಾಗಿ ವಿವರವಾಗಿ, ನಿಖರವಾಗಿ ಮತ್ತು ತಕ್ಕಮಟ್ಟಿಗೆ ಪ್ರತಿಬಿಂಬಿಸುವ ದಾಖಲೆಗಳ ನಿರ್ವಹಣೆಗೆ ಸಂಬಂಧಿಸಿದೆ:

- 2) ಸಾಮಾನ್ಯವಾಗಿ ಅಂಗೀರಿಸಲ್ಪಟ್ಟ ಲೆಕ್ಕಪರಿಶೋಧಕ ತತ್ವಗಳಿಗೆ ಅನುಗುಣವಾಗಿ ಹಣಕಾಸಿನ ಹೇಳಿಕೆಗಳನ್ನು ತಯಾರಿಸಲು ಅನುಮತಿ ನೀಡಲು ವಹಿವಾಟುಗಳನ್ನು ದಾಖಲಿಸಲಾಗಿದೆ ಮತ್ತು ಕಂಪನಿಯ ನಿರ್ವಹಣೆ ಮತ್ತು ನಿರ್ದೇಶಕರ ಅಧಿಕಾರಕ್ಕೆ ಅನುಗುಣವಾಗಿ ಮಾತ್ರ ಕಂಪನಿಯ ರಶೀದಿಗಳು ಮತ್ತು ಖರ್ಚುಗಳನ್ನು ಮಾಡಲಾಗುತ್ತಿದೆ ಎಂಬ ಸಮಂಜಸವಾದ ಭರವಸೆ ನೀಡುವುದು ಮತ್ತು
- 3) ಹಣಕಾಸು ವರದಿಯ ಮೇಲೆ ಆಂತರಿಕ ಹಣಕಾಸು ನಿಯಂತ್ರಗಳ ಮಿತಿಗಳು ಹಣಕಾಸಿನ ವರದಿಯ ಮೇಲೆ ಆಂತರಿಕ ಹಣಕಾಸು ನಿಯಂತ್ರಣಗಳ.

ಹಣಕಾಸು ವರದಿಯ ಮೇಲೆ ಆಂತರಿಕ ಹಣಕಾಸು ನಿಯಂತ್ರಣಗಳ ಮಿತಿಗಳು:

ಹಣಕಾಸಿನ ವರದಿಯ ಮೇಲೆ ಆಂತರಿಕ ಹಣಕಾಸು ನಿಯಂತ್ರಣಗಳ ಮೂಲಸ್ವರೂಪ ಮಿತಿಗಳ ಕಾರಣದಿಂದಾಗಿ, ನಿಯಂತ್ರಣಗಳ ಅತ್ರಿಕ್ರಮಣದ ಸಂಯೋಜನೆ ಅಥವಾ ಅಸಮರ್ಪಕ ನಿರ್ವಹಣೆಯ ಸಾಧ್ಯತೆ ಸೇರಿದಂತೆ, ದೋಷ ಅಥವಾ ವಂಚನೆಯಿಂದಾಗಿ ವಸ್ತು ತಮ್ಪ ತಿಳುವಳಿಕೆಗಳು ಸಂಭವಿಸಬಹುದು ಮತ್ತು ಪತ್ತೆಯಾಗುವುದಿಲ್ಲ. ಅಲ್ಲದೆ, ಭವಿಷ್ಯದ ಅವಧಿಗಳಿಗೆ ಹಣಕಾಸಿನ ವರದಿಯ ಮೇಲೆನ ಆಂತರಿಕ ಹಣಕಾಸು ನಿಯಂತ್ರಣಗಳ ಯಾವುದೇ ಮೌಲ್ಯಮಾಪನದ ಪ್ರಕ್ಷೇಪಗಳಲ್ಲಿನ ಬದಲಾವಣೆಗಳಿಗಾಗಿ ಹಣಕಾಸಿನ ವರದಿಯ ಮೇಲಿನ ಆಂತರಿಕ ಹಣಕಾಸು ನಿಯಂತ್ರಣವು ಅಸಮರ್ಪಕವಾಗಬಹುದು ಅಥವಾ ನೀತಿಗಳು ಅಥವಾ ಕಾರ್ಯವಿದನಗಳ ಅನುಸರಣೆಯ ಮಟ್ಟಕ್ಕೆ ಒಳಗಾಗುತ್ತದೆ. ಹದಗೆಡಬಹುದು.





ಅಭಿಪ್ರಾಯ

ನಮ್ಮ ಅಭಿಪ್ರಾಯದಲ್ಲಿ ಮತ್ತು ನೀಡಿರುವ ಮಾಹಿತಿ ಮತ್ತು ವಿವರಣೆಗಳ ಪ್ರಕಾರ, ಕಂಪನಿಯ ಎಲ್ಲಾ ವಿಷಯಗಳಲ್ಲಿ, ಹಣಕಾಸಿನ ವರದಿಯ ಮೇಲೆ ಸಾಕಷ್ಟು ಆಂತರಿಕ ಹಣಕಾಸು ನಿಯಂತ್ರಣ ವ್ಯವಸ್ಥೆಯನ್ನು ಹೊಂದಿದೆ ಮತ್ತು ಹಣಕಾಸು ವರದಿಯ ಮೇಲಿನ ಆಂತರಿಕ ಹಣಕಾಸು ನಿಯಂತ್ರಣಗಳು ಮಾರ್ಚ್ 31 2020 ರಂತೆ ಪರಿಣಾಮಕಾರಿಯಾಗಿ ಕಾರ್ಯನರ್ವಹಿಸುತ್ತಿವೆ, ಇನ್ಸ್ಟಿಟ್ಯೂಟ್ ಆಫ್ ಚಾರ್ಟರ್ಡ್ ಅಕೌಂಟೆಂಟ್ಸ್ ಆಫ್ ಇಂಡಿಯಾ (ಐಸಿಎಐ) ಹೊರಡಿಸಿದ ಹಣಕಾಸು ವರದಿಯ ಮೇಲೆ ಆಂತರಿಕ ಹಣಕಾಸು ನಿಯಂತ್ರಣಗಳ ಅಗತ್ಯ ಅಂಶಗಳನ್ನು ಪರಿಗಣಿಸಿ ಕಂಪನಿಯು ಸ್ಥಾಪಿಸಿದ ಹಣಕಾಸು ವರದಿ ಮಾನದಂಡಗಳ ಮೇಲಿನ ಆಂತರಿಕ ನಿಯಂತ್ರಣದ ಆಧಾರದ ಮೇಲೆ.

ಬೆಂಗಳೂರು.

ದಿನಾಂಕ :09-10-2020

ಮೆ। ನಾಗರಾಜನ್ & ಕಂಪನಿ, ಪರವಾಗಿ ಚಾರ್ಟ್ರ್ಡ್ ಅಕೌಂಟೆಂಟ್

ಸಹಿ/-

(ಎಸ್.ಪಿ. ಶಶಿಧರ ಮೂರ್ತಿ) ಪಾಲುದಾರರು

ಸದಸ್ಯತ್ವ ಸಂ : 02097S UDIN : 20020AAAAAG6685 FRN : 0023075



ಕಂಪನಿ ಕಾಯ್ದೆ 2013ರ ಸೆಕ್ಷನ್ 143(5)ರ ಅಡಿಯಲ್ಲಿ ನಿರ್ದೇಶನಗಳು

1. ಆದಾಯ ತೆರಿಗೆ ವ್ಯವಸ್ಥೆಯ ಮೂಲಕ ಎಲ್ಲಾ ಅಕೌಂಟಿಂಗ್ ವಹಿವಾಟುಗಳನ್ನು ಪ್ರಕ್ರಿಯೆಗೊಳಿಸಲು ಕಂಪನಿಯು ವ್ಯವಸ್ಥೆಯನ್ನು ಹೊಂದಿದೆಯೇ? ಹೌದಾದರೆ ಆದಾಯ ತೆರಿಗೆ ವ್ಯವಸ್ಥೆಯ ಹೊರಗಿನ ಲೆಕ್ಕಪರಿಶೋಧಕ ವಹಿವಾಟುಗಳನ್ನು ಖಾತೆಯ ಸಮಗ್ರತೆಯ ಮೇಲೆ ಮತ್ತು ಆರ್ಥಿಕ ಸೂಚನೆಯೊಂದಿಗೆ ಯಾವುದಾದರೂ ಇದ್ದರೆ ಹೇಳಬಹುದು.

ಕಂಪನಿಯು ಹೆಡ್ ಆಫೀಸ್ ಮಟ್ಟದಲ್ಲಿ ಟ್ಯಾಲಿ ಅಕೌಂಟಿಂಗ್ ಸಿಸ್ಟ್ಮ್ ಮತ್ತು ವೇತನದಾರರ ಸಾಫ್ಟ್ ವೇರ್ ಮತ್ತು ಅದರ ಶಾಖೆಗಳಲ್ಲಿ ಹಸ್ತಚಾಲಿತ ಆಧಾರದ ಲೆಕ್ಕಪತ್ರ ವ್ಯವಸ್ಥೆಯನ್ನು ಹೊಂದಿಗೆ. ಖಾತೆಗಳ ಒಟ್ಟಾರೆ ಏಕೀಕರಣವನ್ನು ಕೇಂದ್ರ ಕಛೇರಿಯಲ್ಲಿ ಮಾಡಲಾಗುತ್ತದೆ. ಶಾಖೆಗಳಲ್ಲಿನ ವಹಿವಾಟುಗಳ ಪರಿಶೀಲನೆ ಮತ್ತು ನಿಯಂತ್ರಣವನ್ನು ಹೊಂದಲು ಕಂಪನಿಯು ಚಾರ್ಟರ್ಡ್ ಅಕೌಂಟೆಂಟ್ ಸಂಸ್ಥೆಗಳನ್ನು ಆಂತರಿಕ ಲೆಕ್ಕಪರಿಶೋಧಕರನ್ನಾಗಿ ನೇಮಿಸಿದೆ. ಕಂಪನಿಯು ದಿನನಿತ್ಯದ ವಹಿವಾಟಿನ ಬಗ್ಗೆ ನಿಗಾ ಇಡಲು ಕಸ್ಟ್ ಮೈಸ್ ಮಾಡಿದ ಸಾಪ್ಟ್ ವೇರ್ಅನ್ನು ಅಭಿವೃದ್ಧಿಪಡಿಸಿದೆ.

2. ಆಸ್ತಿತ್ವದಲ್ಲಿರುವ ಸಾಲದ ಯಾವುದೇ ಪುನರ್ರಚನೆ ಅಥವಾ ಮನ್ನಾ ಮಾಡಿರುವ ಪ್ರಕರಣಗಳು/ ಸಾಲವನ್ನು ಮರುಪಾವತಿಸಲು ಕಂಪನಿಯ ಅಸಮರ್ಥತೆಯಿಂದಾಗಿ ಸಾಲಗಾರನು ಕಂಪನಿಗೆ ಮಾಡಿದ ಸಾಲಗಳು/ಸಾಲಗಳು/ ಬಡ್ಡಿ ಇತ್ಯಾದಿಗಳನ್ನು ಬರೆಯುವುದೇ? ಹೌದು, ಹಣಕಾಸಿನ ಪರಿಣಾಮವನ್ನು ಹೇಳಬಹುದು.

ಕಂಪನಿಯು ಬ್ಯಾಂಕುಗಳು/ ಹಣಕಾಸು ಸಂಸ್ಥೆಗಳಿಂದ ಯಾವುದೇ ರೀತಿಯ ಸಾಲವನ್ನು ಪಡೆದಿಲ್ಲ. ರೇಷ್ಮೆ ನೂಲು ಬೆಲೆಯಲ್ಲಿ ಸ್ಥಿರತೆಗಾಗಿ ರೇಷ್ಮೆ ಮಾರುಕಟ್ಟೆಯಲ್ಲಿ ಹಸ್ತಕ್ಷೇಪ ಮಾಡಲು ಕರ್ನಾಟಕ ಸರ್ಕಾರ ರೂ. ಕೋಟಿ ನೀಡಿದೆ.

ಕೇಂದ್ರ/ ರಾಜ್ಯ ಸಂಸ್ಥೆಗಳಿಂದ ನಿರ್ದಿಷ್ಟ ಯೋಜನೆಗಳಿಗೆ ಸ್ವೀಕರಿಸಿದ/ ಪಡೆಯಬಹುದಾದ ಹಣವನ್ನು ಅದರ ನಿಯಮಗಳು ಮತ್ತು ಷರತ್ತುಗಳ ಪ್ರಕಾರ ಸರಿಯಾಗಿ ಲೆಕ್ಕಹಾಕಲಾಗಿದಯೇ/ಬಳಸಲಾಗಿದೆಯೇ? ಅಂತಹ ಪ್ರಕರಣವನ್ನು ಪಟ್ಟಿ ಮಾಡಿ.

ಕಾರ್ಯಾಚರಣೆಯ ಉದ್ದೇಶಗಳಿಗಾಗಿ ಕರ್ನಾಟಕ ಸರ್ಕಾರವು ಒದಗಿಸಿದ ಹಣವನ್ನು ರೇಷ್ಮೆ ಖರೀದಿ/ ರೇಷ್ಮೆ ಬೆಲೆ ಸ್ಥಿರೀಕರಣಕ್ಕಾಗಿ ಬಳಸಿಕೊಳ್ಳಲಾಗಿದೆ ಮತ್ತು ಯಾವುದೇ ಇತರೆ ಉದ್ದೇಶಗಳಿಗಾಗಿ ಬಳಸಿಕೊಂಡಿರುವುದು ಕಂಡುಬಂದಿಲ್ಲ. ಸಂಬಳ ಮತ್ತು ಆಡಳಿತಾತ್ಮಕ ವೆಚ್ಚಗಳಿಗಾಗಿ ಕರ್ನಾಟಕ ಸರ್ಕಾರದಿಂದ ಪ್ರತ್ಯೇಕ ಅನುದಾನವನ್ನು ಪಡೆಯಲಾಗುತ್ತಿದೆ. ಇದನ್ನು ಬಳಸಿಕೊಳ್ಳಲಾಗುತ್ತಿದೆ ಮತ್ತು ಯಾವುದೇ ಇತರ ಉದ್ದೇಶಗಳಿಗಾಗಿ ಬಳಸಿರುವುದು ಗಮನಿಸಲಾಗಿಲ್ಲ.



ಲೆಕ್ಕ ಪರಿಶೋಧನಾ ವರದಿಗೆ ಪೂರಕ ಮಾಹಿತಿ

ಮೆ. ಕರ್ನಾಟಕ ರೇಷ್ಠೆ ಮಾರಾಟ ಮಂಡಳಿ ನಿಯಮಿತದ., ನಿರ್ದೇಶಕರುಗಳು

ಲಾಭ ಮತ್ತು ನಷ್ಟ ಖಾತೆಯಲ್ಲಿ ನಷ್ಟವು ಅಸಾಧರಣ ವಸ್ತುಗಳ ಮೊದಲು ರೂ. (1,39,34,753) ಅಸಾಧಾರಣ ಲಾಭ ರೂ. 32,743 ಅನ್ನು ಬ್ರಾಕೆಟ್ ಗಳಲ್ಲಿ ಬಹಿರಂಗ ಪಡಿಸಲಾಗಿದೆ. ಅದೇ ನಷ್ಟವನ್ನು ಕಡಿಮೆ ಮಾಡಿದೆ ಮತ್ತು ಆದ್ದರಿಂದ ತೆರಿಗೆಗೆ ಮುಂಚಿನ ನಷ್ಟವನ್ನು ರೂ. (1,39,02,010)


ಬೆಂಗಳೂರು.

ದಿನಾಂಕ :09-10-2020

ಮೆ।। ನಾಗರಾಜನ್ & ಕಂಪನಿ, ಪರವಾಗಿ ಚಾರ್ಟ್ರ್ಡ್ ಅಕಾಂಟೆಂಟ್

> ಸಹಿ/-(ಎಸ್.ಪಿ. ಶಶಿಧರ ಮೂರ್ತಿ) ಪಾಲುದಾರರು

ಸದಸ್ಯತ್ವ ಸಂ : 02097S UDIN : 20020AAAAAG6685 FRN : 0023075







2013ರ ಕಂಪನಿ ಅಧಿನಿಯಮು 143(6)(b) ಪ್ರಕರಣದ ಮೇರೆಗೆ ಭಾರತದ ಕಂಪ್ಟ್ರೊಲರ್ ಮತ್ತು ಆಡಿಟರ್ ಜನರಲ್ ರವರು ಕರ್ನಾಟಕ ರೇಷ್ಠೆ ಮೂರಾಟ ಮಂಡಳಿ ನಿಯಮಿತ, ಬೆಂಗಳೂರು ಇದರ 31ನೇ ಮಾರ್ಚ್ 2020 ರಂದು ಕೊನೆಗೊಂಡ ವರ್ಷದ ಲೆಕ್ಷ ಪತ್ರಗಳ ಮೇಲೆ ಕೊಟ್ಟ ಟೀಕೆ ಟಿಪ್ಷಣಿ.

ಕಂಪನಿ ಕಾಯ್ದೆ 2013ರ ಅಡಿಯಲ್ಲಿ ನಿಗದಿ ಪಡಿಸಿದ ಆರ್ಥಿಕ ವರದಿಗಳ ಚೌಕಟ್ಟಿನೊಳಗೆ ಕರ್ನಾಟಕ ರೇಷ್ಮೆ ಮಾರಾಟ ಮಂಡಳಿ ನಿ., ಬೆಂಗಳೂರು ಇದರ 31 ಮಾರ್ಚ್ 2020 ರಂದು ಕೊನೆಗೊಂಡ ವರ್ಷದ ಆರ್ಥಿಕ ತಃಖ್ತೆಗಳನ್ನು ತಯಾರಿಸುವುದು ಕಂಪನಿಯ ಆಡಳಿತ ವರ್ಗದ ಜವಾಬ್ದಾರಿಯಾಗಿರುತ್ತದೆ. ಕಂಪನಿ ಕಾಯ್ದೆ 2013ರ ಅಧಿನಿಯಮ 139(5)ರ ಅಡಿಯಲ್ಲಿ ಭಾರತದ ಕಂಪ್ಟೋಲರ್ ಮತ್ತು ಆಡಿಟರ್ ಜನರಲ್ ಅವರಿಂದ ನಿಯೋಜಿಸಲ್ಪಟ್ಟ ಶಾಸನ ಬದ್ಧ ಲೆಕ್ಕ ಪರಿಶೋಧಕರು ತಮ್ಮ ವೃತ್ತಿಪರ ಸಂಸ್ಥೆಯಾದ ಇನ್ಸ್ಟ್ ಟಿಟ್ಯೂಟ್ ಆಫ್ ಛಾರ್ಟರ್ಡ್ ಅಕೌಂಟೆಂಟ್ಸ್ ಆಫ್ ಇಂಡಿಯಾದವರು ನಿಗದಿ ಪಡಿಸಿದ ಆಡಿಟಿಂಗ್ ಮತ್ತು ಅಕೌಂಟಿಂಗ್ ಸ್ಟಾಂಡರ್ಡ್ ಗಳ ಅನುಸಾರ ತಮ್ಮ ಸ್ವತಂತ್ರ ಆಡಿಟ್ ಆಧಾರದ ಮೇಲೆ ಕಂಪನಿ ಕಾಯ್ದೆ 2013 ಕಲಂ 143 (10). 2020 ರ ಅಕ್ಷೋಬರ್ 09 ರ ದಿನಾಂಕದ ಪರಿಷ್ಕೃತ ಲೆಕ್ಕಪರಿಶೋಧನಾ ವರದಿಯನ್ನು ಅವರು ಮಾಡಿದ್ದಾರೆ ಎಂದು ಹೇಳಲಾಗಿದೆ. ಅವರ ಹಿಂದಿನ 26ನೇ ಅಗಸ್ಟ್ 2020 ರ ದಿನಾಂಕದ ಆಡಿಟ್ ವರದಿಯನ್ನು ರದ್ದುಗೊಳಿಸುತ್ತದೆ.

ನಾನು ಭಾರತದ ಕಂಪ್ಟ್ರೋಲರ್ ಮತ್ತು ಆಡಿಟರ್ ಜನರಲ್ ರವರ ಪರವಾಗಿ, ಕರ್ನಾಟಕ ರೇಷ್ಮೆ ಮಾರಾಟ ಮಂಡಳಿಯ ನಿಯಮಿತ, ಬೆಂಗಳೂರು, ಇವರ 31ನೇ ಮಾರ್ಚ್ 2020ರ ಅಂತ್ಯದ ಹಣಕಾಸು ಹೇಳಿಕೆಗಳ ಪೂರಕ ಆಡಿಟ್ ನ್ನು 143 (6) (a) ಅಡಿಯಲ್ಲಿ ನಡೆಸಿರುತ್ತೇನೆ. ಸ್ವತಂತ್ರ ಲೆಕ್ಕ ಪರಿಶೋಧಕರ ಕೆಲಸದ ದಾಖಲೆ ಪತ್ರಗಳನ್ನು ಪರಿಶೀಲಿಸಿ ಅವರ ವಿಚಾರಣೆಗಳಿಗೆ ಸಂಬಂಧಿಸಿದಂತೆ ಹಾಗೂ ಲೆಕ್ಕಪತ್ರಗಳಿಂದ ಕೆಲವೊಂದು ಆಯ್ದ ದಾಖಲಾತಿಗಳಿಗೆ ಸೀಮಿತವಾಗಿ ನಮ್ಮ ಪೂರಕ ಲೆಕ್ಕಪರಿಶೋಧನೆಯನ್ನು ನಡೆಸಿರುತ್ತೇವೆ.

ನಮ್ಮ ಪೂರಕ ಲೆಕ್ಕ ಪರಿಶೋಧನೆಯಲ್ಲಿ ಗಮನಿಸಲಾದ ವಿಷಯಗಳನ್ನು ಶಾಸನ ಬದ್ಧ ಲೆಕ್ಕ ಪರಿಶೋಧಕರು ತಮ್ಮ ವರದಿಯನ್ನು ಪರಿಷ್ಕೃರಿಸಿದ ಹಿನ್ನೆಲೆಯಲ್ಲಿ ಕಂಪನಿ ಕಾಯ್ದೆ ಕಲಂ 143(6)(b)ರ ಅಡಿಯಲ್ಲಿ ಶಾಸನ ಬದ್ದ ಲೆಕ್ಕ ಪರಿಶೋಧಕರ ವರದಿಯ ಮೇಲೆ ಬೇರೆ ಟೀಕೆಗಳು ಇರುವುದಿಲ್ಲ.

> ಭಾರತದ ಕಂಪ್ಟ್ರೋಲರ್ ಮತ್ತು ಆಡಿಟರ್ ಜನರಲ್ ರವರ ಪರವಾಗಿ ಸಹಿ/-

(ಅನುಪ ಫ್ರಾನಸಿಸ್ ಡುಂಗ್ ಡುಂಗ್) ಅಕೌಂಟೆಂಟ್ ಜನರಲ್

(ಆರ್ಥಿಕ ಮತ್ತು ಕಂದಾಯ ವಿಭಾಗದ ಲೆಕ್ಕಪರಿಶೋಧನೆ) ಕರ್ನಾಟಕ, ಬೆಂಗಳಾರು.

ಬೆಂದಳಾರು.

ದಿನಾಂಕ : 22ನೇ ಅಕ್ಟೋಬರ್ 2020





31-03-2020ರ ಸ್ಥಿತಿ ವಿವರಣಾ ಪಟ್ಟಿ ಅನುಸೂಚಿ 31-03-2019 31-03-2020 ವಿವರಗಳು ರೂ. ಸಂಖ್ಯೆ ರೂ. I. ಈಕ್ರಿಟಿ ಮತ್ತು ಹೊಣೆಗಾರಿಕೆಗಳು:-ಷೇರುದಾರರ ಹಣ 1. a) ಷೇರು ಬಂಡವಾಳ 1 31,45,00,000 31,45,00,000 b) ಮೀಸಲು ಮತ್ತು ಹೆಚ್ಚಳ 2 (-)50,83,69,576(-)49,44,67,566 (-)19,38,69,576(-)17,99,67,5662. ಚಾಲ್ಗಿ ಇಲ್ಲದ ಹೊಣೆಗಳು:a) ದೀರ್ಘಾವಧಿ ಸಾಲ 3 b) ದೀರ್ಘಾವಧಿ ಏರ್ಪಾಡುಗಳು 4 1,36,73,396 1,50,17,345 1,36,73,396 1,50,17,345 ಚಾಲ್ಗೆ ಹೊಣೆಗಳು 3. ಅಲ್ಪಾವಧಿ ಸಾಲ a) ವಾಣಿಜ್ಯ ಸಂದಾಯಗಳು b) 6,35,025 6,66,847 c) ಇತರೇ ಚಾಲ್ಗಿ ಹೊಣೆಗಳು 26,99,24,745 6 28,76,27,876 d) ಅಲ್ಪಾವಧಿ ಏರ್ಪಾಡುಗಳು 30,16,557 1,29,76,644 29,12,79,458 28,35,68,236 11,10,83,278 11,86,18,015 ಒಟ್ಟು II. ಆಸ್ತಿಗಳು: ಚಾಲ್ತಿ ಇಲ್ಲದ ಆಸ್ತಿಗಳು: 1. 30,98,722 ಸ್ಥಿರ ಆಸ್ತಿಗಳು (ಟ್ಯಾಂಜಿಬಲ್ ಅಸೆಟ್ಸ್) a) 8 25,94,213 ಪ್ರೆಗತಿಯ ಹಂತದಲ್ಲಿರುವ ಬಂಡವಾಳ b) 8A 9,36,000 10,40,000 ಇತರೇ ಚಾಲ್ತಿಯಲ್ಲದ ಆಸ್ತಿಗಳು 28,49,344 26,51,052 C) 63,79,557 67,89,774 2. ಚಾಲಿ ಆಸಿಗಳು: 2,54,47,280 a) ಉದ್ಯಮದಲ್ಲಿರುವ ದಾಸ್ತಾನು 10 1,07,216 b) ಉದ್ಯಮದಲ್ಲಿ ಬರಬೇಕಾಗಿರುವುದು 53,59,491 11 23,48,934 c) ನಗದು ಮತ್ತು ಬ್ಯಾಂಕಿನಲ್ಲಿರುವ ಶಿಲ್ತು 12 9,91,39,915 7,78,39,019 ಅಲಾವದಿ ಸಾಲ ಮತ್ತು ಮುಂಗಡಗಳು d) 13 12,87,065 19,26,777 ಇತರೆ ಚಾಲ್ತಿ ಆಸ್ತಿಗಳು e) 14 18,20,592 12,55,675 10,47,03,722 11,18,28,241

ಮಹತ್ವದ ಲೆಕ್ಕ ನಿಯಮಾವಳಿಗಳು ಮತ್ತು ಟಿಪ್ಪಣಿಗಳನ್ನು ಒಳಗೊಂಡಿದೆ ಇದು ಲೆಕ್ಕ ಪತ್ರದ ಭಾಗವಾಗಿದೆ.

ಈ ದಿನಾಂಕದ ನಮ್ಮೆ ವರದಿಗೆ ಹೊಂದಿಕೊಂಡಂತೆ ಇರುತ್ತದೆ ಮೆ। ನಾಗರಾಜನ್ ಮತ್ತು ಕಂಪನಿ, ಪರವಾಗಿ

ಸನದಿ ಲೇಖಪಾಲರು FRN : 0023075

> ಎಸ್.ಪಿ. ಶಶಿಧರ ಮೂರ್ತಿ ಪಾಲುದಾರರು ಸದಸ್ಯತ್ವ ಸಂ : 02097S

ಬೆಂಗಳೂರು ದಿನಾಂಕ: 26-08-2020

11,10,83,278

ಎಂ.ಆರ್. ರವಿಕುಮಾರ್ ವ್ಯವಸ್ಥ್ರಾಪಕ ನಿರ್ದೇಶಕರು DIN : 08217147

21

ಎಲ್. ಚಂದ್ರಶೇಖರ ನಾಯಕ ನಿರ್ದೇಶಕರು DIN: 08215036

ನಿರ್ದೇಶಕರುಗಳ ಮಂಡಳಿಯ ಪರವಾಗಿ

11,86,18,015



	31-03-2020 ರಂದು ಕೊನೆಗೊಳ್ಳುವ ವರ್ಷದ ಲಾಭ ಮತ್ತು ನಷ್ಟದ ಲೆಕ್ಕ					
	ವಿವರಗಳು	ಅನುಸೂಚಿ	31-03-2020	31-03-2019		
	2001 190	ಸಂಖ್ಯೆ	ರೂ.	ರೂ.		
I.	ವ್ಯವಹಾರದಿಂದ ಬಂದ ಆದಾಯ	15	3,76,92,487	3,83,60,915		
II.	ಇತರೇ ಆದಾಯಗಳು	16	2,74,79,861	5,83,84,326		
III.	ಒಟ್ಟು ಆದಾಯ (I +II)		6,51,72,348	9,67,45,241		
IV.	ವೆಚ್ಚ :					
	ಉದ್ಯಮದಲ್ಲಿನ ದಾಸ್ತಾನಿನ ಖರೀದಿ		85,48,626	5,64,24,095		
	ಅಖೈರು ದಾಸ್ತಾನಿನ ವ್ಯತ್ಯಾಸದ ಮೌಲ್ಯ	17	(-)2,53,40,064	(-)2,21,75,706		
	ಸಿಬ್ಬಂದಿಯ ಸೌಲಭ್ಯ ವೆಚ್ಚ.	18	2,30,25,582	4,58,97,944		
	ಆರ್ಥಿಕ ವೆಚ್ಚಗಳು	19	1,41,83,404	2,01,83,258		
	ಸವಕಳಿ	8	6,73,334	5,64,154		
	ಇತರೆ ವೆಚ್ಚಗಳು	20	73,36,092	92,76,520		
			7,91,07,101	11,01,70,265		
V.	ಲಾಭ (ನಷ್ಟ) ಆಕ್ಷೇಪಣೆಗಳ ಮುನ್ನ;– (I	I-IV)	(-)1,39,34,753	(-)1,34,25,024		
VI.	ಆಕ್ಷೇಪಣಾ ಬಾಬ್ತು (ಸಂಖ್ಯೆ 21.20					
	ಅನ್ನು ಉಲ್ಲೇಖಿಸುವುದು)		(-) 32,743	(-) 1,25,961		
VII.	ಲಾಭ ಮತ್ತು ನಷ್ಟ ತೆರಿಗೆ ಮೊದಲು (V-	VI)	(-)1,39,02,010	(-)1,32,99,063		
VIII.	ತೆರಿಗೆ ವೆಚ್ಚಗಳು					
1.	ಪ್ರಸ್ತುತ ತೆರಿಗೆ.					
2.	ಮುಂದೂಡಲಾದ ತೆರಿಗೆ.					
IX.	ಈ ವರ್ಷದ ಲಾಭ(+) ನಷ್ಟ(–)(VII-VII)	(-)1,39,02,010	(-)1,32,99,063		
VIII.	ಪ್ರತಿ ಷೇರಿನ ಮುಖ ಬೆಲೆ ರೂ.1000/–					
	ಪ್ರತಿ ಷೇರಿನ ಗಳಿಕೆ					
	ಮೂಲ		(-)44.20	(-) 42.29		
	ನೀರಾದ		(-)44.20	(-)42.29		

ಮಹತ್ವದ ಲೆಕ್ತ ನಿಯಮಾವಳಿಗಳು ಮತ್ತು ಟಿಪ್ಪಣಿಗಳನ್ನು ಒಳಗೊಂಡಿದೆ ಇದು ಲೆಕ್ತ ಪತ್ರದ ಭಾಗವಾಗಿದೆ.

ಈ ದಿನಾಂಕದ ನಮ್ಮೆ ವರದಿಗೆ ಹೊಂದಿಕೊಂಡಂತೆ ಇರುತ್ತದೆ ನಿರ್ದೇಶಕರುಗಳ ಮಂಡಳಿಯ ಪರವಾಗಿ ಮೆ।। ನಾಗರಾಜನ್ ಮತ್ತು ಕಂಪನಿ, ಪರವಾಗಿ

ಸನದಿ ಲೇಖಪಾಲರು

FRN: 0023075

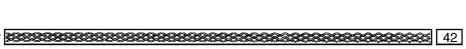
ಎಸ್.ಪಿ. ಶಶಿಧರ ಮೂರ್ತಿ ಪಾಲುದಾರರು ಸದಸ್ಯತ್ವ ಸಂ : 02097S

ಎಂ.ಆರ್. ರವಿಕುಮಾರ್ ಎಲ್. ಚಂದ್ರಶೇಖರ ನಾಯಕ ವ್ಯವಸ್ಥಾಪಕ ನಿರ್ದೇಶಕರು ನಿರ್ದೇಶಕರು DIN: 08217147

DIN: 08215036

ಬೆಂಗಳೂರು

ದಿನಾಂಕ: 26-08-2020





31-0	31–03–2020 ರ ವರ್ಷದ ಮುಕ್ತಾಯಕ್ಕೆ ನಗದು ಹರಿವಿನ ತಃಖ್ತೆ						
	·	31-03	-2020	31-03	-2019		
A)	ಕಾರ್ಯಾಚರಣೆಯಿಂದ ಬಂದ ನಗದಿನ ಹರಿವು:-	ರೂ.	ರೂ.	ರೂ.	ರೂ.		
	ತೆರಿಗೆಗೆ ಮುನ್ನಾ ನಿವ್ವಳ ಆದಾಯ ಹೊಂದಾಣಿಕೆಗಳು		(-)1,39,02,010		(-)1,32,99,063		
	ಸವಕಳಿ	6,73,334		5,64,154			
	ಆಕ್ಷೇಪಣಾ ಬಾಬ್ತು	(-)32,743		(-)1,25,961			
	ಕಾರ್ಯಾಚರಣೆ ಇಲ್ಲದ ಆದಾಯ	(-)23,392		(-)77,78,265			
	ಹಣಕಾಸಿನ ಮೂಲ	1,41,83,404		2,01,83,258			
	ಬಡ್ಡಿ ಆದಾಯ	(-)47,23,055		(-)46,13,601			
			1,00,75,548		82,29,585		
	ಕೆಲಸದ ಬಂಡವಾಳದ ಬದಲಾವಣೆಗೆ ಮುನ್ನಾ		(-)38,24,463		(-)50,69,478		
	ಕಾರ್ಯಾಚರಣೆಯಿಂದ ಹೆಚ್ಚು/ ಕಡಿಮೆಯಾಗುವ						
	ಹೊಂದಾಣಿಕೆಗಳು						
	ವ್ಯಾಪಾರದಲ್ಲಿ ಮತ್ತು ಇತರೆ ಬರಬೇಕಾದ ಮೊತ್ತಗಳು	28,87,060		50,86,133			
	ದಾಸ್ತಾನು	2,53,40,064		(-)2,21,75,706			
	ವ್ಯಾಪಾರದಲ್ಲಿನ ಪಾವತಿಗಳು	63,67,273		11,32,94,492			
			3,45,94,397		9,62,04,919		
	ಕಾರ್ಯಾಚರಣೆಯಿಂದ ಉತ್ಪತ್ತಿಯಾದ ನಿವ್ವಳ ನಗದು		3,07,69,934		9,11,35,440		
	ತೆರಿಗೆ ನಂತರ						
	ಹೂಡಿಕೆಯಿಂದ ಬಂದ ನಗದಿನ ಹರಿವು		3,07,69,934		9,11,35,440		
	ಕಳೆ: ಆಕ್ಷೇಪಣಾ ಬಾಬ್ತು		32,743		1,25,961		
	ನಿವ್ವಳ ನಗದು ಕಾರ್ಯಾಚರಣೆಯಿಂದ (A)		3,08,07,677		9,12,61,401		
ಬಿ)	ಹೂಡಿಕೆಯಿಂದ ಬಂದ ನಗದಿನ ಹರಿವು						
	ಸ್ಥಿರಾಸ್ತಿ ಖರೀದಿ	(-)67,388		(-)50,622			
	ಸ್ಥಿರಾಸ್ತಿ ಮಾರಾಟ	2,564		31,038			
	ಬ್ಯಾಂಕ್ ಠೇವಣಿಗಳಲ್ಲಿ ಹೂಡಿಕೆ	3,09,486		(-)15,321			
	ಹೂಡಿಕೆಯಲ್ಲಿ ನಿವ್ವಳ ನಗದಿನಮೊತ್ತ (B)		2,44,662		(-)34,905		
ಸಿ)	ಹಣಕಾಸಿನ ಚಟುವಟಿಕೆಗಳಿಂದ ಬಂದ ನಗದಿನ ಹರಿವು						
	ಸಾಲ ಮರುಪಾವತಿ			(-)10,75,00,000			
	ಅಲ್ಪಾವಧಿ ಸಾಲದ ಮೊತ್ತ						
	ಬಡ್ಡಿ ಪಾವತಿ	(-)1,41,83,404		(-)2,01,83,258			
	ಬಡ್ಡಿ ಆದಾಯ	47,23,055		46,13,601			
	ಕಾರ್ಯಾಚರಣೆ ಇಲ್ಲದ ಆದಾಯ	23,392		77,78,265			
	ಹಣಕಾಸಿನ ಚಟುವಟಿಕೆಗಳಿಂದ ಬಂದ ನಿವ್ವಳನಗದಿನ						
	ಹರಿವು (C)		(-)94,36,957		(-)11,52,91,392		
ඕ)	ನಗದು ಮತ್ತು ನಗದಿಗೆ ಸಮಾನವಾದವುಗಳಿಂದ						
	್ತಿ ನಿವ್ವಳ ಡಿ=ಎ+ಬಿ+ಸಿ ಹೆಚ್ಚಳ		2,16,10,382		(-)2,40,64,895		
	. 3						



		31-03	-2020	31-03	-2019
		ರೂ.	ರೂ.	ರೂ.	ರೂ.
ය)	ಮಾರ್ಚ್ 31, 2020 ಕ್ಕೆ ನಗದು ಮತ್ತು ನಗದಿಗೆ ಸಮಾನವಾದವು (ಇ)		7,75,29,533		10,15,94,428
ఎಫ್)	ಮಾರ್ಚ್ 31, 2020 ಕ್ಕೆ ನಗದು ಮತ್ತು ನಗದಿಗೆ ಸಮಾನವಾದವು (ಎಫ್=ಡಿ+ಇ) ಉಲ್ಲೇಖ ಸಂಖ್ಯೆ: 1		9,91,39,915		7,75,29,533

ಮಹತ್ತದ ಲೆಕ್ತ ನಿಯಮಾವಳಿಗಳು ಮತ್ತು ಟಿಪ್ಪಣಿಗಳನ್ನು ಒಳಗೊಂಡಿದೆ ಇದು ಲೆಕ್ತ ಪತ್ರದ ಭಾಗವಾಗಿದೆ.

ಈ ದಿನಾಂಕದ ನಮ್ಮ ವರದಿಗೆ ಹೊಂದಿಕೊಂಡಂತೆ ಇರುತ್ತದೆ

ಮೆ।। ನಾಗರಾಜನ್ ಮತ್ತು ಕಂಪನಿ, ಪರವಾಗಿ

ಸನದಿ ಲೇಖಪಾಲರು FRN: 0023075

ಸದಸ್ಯತ್ವ ಸಂ : 02097S

ಬೆಂಗಳೂರು

ದಿನಾಂಕ: 26-08-2020

21

ನಿರ್ದೇಶಕರುಗಳ ಮಂಡಳಿಯ ಪರವಾಗಿ

ಎಸ್.ಪಿ. ಶಶಿಧರ ಮೂರ್ತಿ **ಎಂ.ಆರ್. ರವಿಕುಮಾರ್ ಎಲ್. ಚಂದ್ರಶೇಖರ ನಾಯಕ** ಪಾಲುದಾರರು ವ್ಯವಸ್ಥ್ರಾಪಕ ನಿರ್ದೇಶಕರು ನಿರ್ದೇಶಕರು ಸದಸ್ಯತ್ವ ಸಂ : 02097S DIN : 08217147 DIN : 08215036 DIN: 08215036 DIN: 08217147

ನಗದು ಹರಿವಿನ ತಃಖ್ತೆಗೆ ಟಿಪ್ಪಣಿಗಳು:-

ಕೈಯಲ್ಲಿರುವ ನಗದು ಮತ್ತು ಬ್ಯಾಂಕಿನಲ್ಲಿ ಚಾಲ್ತಿಖಾತೆಯಲ್ಲಿನ ನಗದು ಮತ್ತು ನಗದಿಗೆ ಸಮಾನವಾದವುಗಳಲ್ಲಿ ಒಳಗೊಂಡಿರುತ್ತದೆ.

ವಿವರ	31-03-2020	31-03-2019
ನಗದು	ರೂ. 48,844	ರೂ. 49,548
ಚಾಲ್ತಿ ಖಾತೆಯಲ್ಲಿರುವ ಬ್ಯಾಂಕು ಶಿಲ್ಕು	9,89,80,457	7,74,79,985
ಕೈಯಲ್ಲಿರುವ ಚೆಕ್ಕುಗಳು	1,10,614	
ಮೊತ್ತ	9,91,39,915	7,75,29,533

ಲೆಕ್ಕನಿಯಮದ ಮಾನದಂಡ – 3ರ ಪ್ರಕಾರ ಕಂಪನಿ (ಲೆಕ್ಕನಿಯಮಗಳು ಕಾಯ್ದೆ–2013 ರ ನಿಯಮ–133, ರಂತೆ ನಗದು ಹರಿವಿನ ತಃಖ್ತೆಯು " ಪರೋಕ್ಷ ರೀತಿಯಲ್ಲಿ " ತಯಾರಿಸಲ್ಪಟ್ಟಿದೆ.



ಕರ್ನಾಟಕ ರೇಷ್ಮೆ ಮಾರಾಟ ಮಂಡಳಿ ನಿಯಮಿತ., ಆರ್ಥಿಕ ತಃಖ್ಗೆಗಳಿಗೆ ಅನುಸೂಚಿಗಳು

ಆಥಿ	೯ಕ ತಃಖ್ತೆಗಳಿಗೆ ಅನುಸೂಚಿಗಳು				
ಆಸುಸೂಚಿ ಸೆಂಖ್ವೆ	ವಿವರಗಳು			31-03-2020	31-03-2019
1.	ಷೇರು ಬಂಡವಾಳ			ರೂ.	ರೂ.
	ಅಧಿಕೃತ ಷೇರು ಬಂಡವಾಳ (4,00,000) ಕ	ಷೇರುಗಳು		40,00,00,000	40,00,00,000
ನೀಡಿಕೆ ಚಂದಾಯಿಸಿದುದು ಮತ್ತು ಪಾವತಿಯಾದುದು					
(ಈಕ್ವಿಟಿ ಷೇರುಗಳು ರೂ. 1000/– ಕ್ಕೆ					
ಒಂದರಂತೆ (3,14,500) ಷೇರುಗಳ			31,45,00,000	31,45,00,000	
(A) ಆರಂಭದಲ್ಲಿನ ಷೇರುಗಳ ಸಂಖ್ಯೆ ಅಖೈರು ವರ್ಷದ					
ಪ್ರಾರಂಭ ಮತ್ತು ಕೊನೆಯಲ್ಲಿನ ಷೇರುಗಳ ಸಂಖ್ಯೆಯ					
	ಹೊಂದಿಕೆ ಮಾಡಿರುವುದು. ಈಕ್ವಿಟಿ ಷೇರು ಬ	ುಂಡವಾಳ •			
				ಪ್ರಸಕ್ತ ಸಾಲಿನಲ್ಲಿ	
	ವಿವರಗಳು	01-04-20		ನಿಗದಿಪಡಿಸಿದ್ದು	31-03-2020
ಅಧಿ	ಕೃತ ಷೇರು ಬಂಡವಾಳ	3,14,500			3,14,500
L,		3,14,500			3,14,500
_D /	್ರಿ ೯ ಎಎ. ಎಂಎ ಎಂಎಎಎಎಎ ಎಂಎಎ	-		31-03-2020	31–03–2019
B)	ಶೇ. 5 ರಷ್ಟು ಹೆಚ್ಚಿನ ಷೇರುಗಳನ್ನು ಹೊಂದಿ ಷೇರುದಾರರು (ಕರ್ನಾಟಕ ರಾಜ್ಯಪಾಲರ ಹೆ:			3,14,494	3,14,494
	ಷೀಯದಿಕರೆಯ (ಕರ್ನಾಟಕ ರಕ್ಷಿಪ್ರಕಾರರ ಹೆಸ	ಸರನಲ್ಲ) 		3,14,494	3,14,494
2.	ಮೀಸಲು ಮತ್ತು ಹೆಚ್ಚಳ:–				
	ಹೆಚ್ಚಳ: (ಲಾಭ ಮತ್ತು ನಷ್ಟದ ಲೆಕ್ಕ)				
	ಆರಂಭಿಕ ಮೊತ್ತ.)49,44,67,566	(-)48,11,68,503
	ಸೇರ್ಪಡೆ/ ವರ್ಷದ ಲಾಭ/ನಷ್ಟ		(-)1,39,02,010		(-)1,32,99,063
			(-)50,83,69,576	(-)49,44,67,566
3.	ದೀರ್ಘಾವಧಿ ಸಾಲ/ಅವಧಿ ಸಾಲ:–				



	-		
4.	ದೀರ್ಘಾವಧಿ ಏರ್ಪಾಡುಗಳು:-	ರೂ.	ರೂ.
	ಸಿಬ್ಬಂದಿಗಳ ಸೌಲಭ್ಯಕ್ಕೆ ಮುನ್ನೇರ್ಪಾಡು.		
	್ಪ್ ಇ ರಜೆ ಸಂಬಳಕ್ಕೆ ಮುನ್ನೇರ್ಪಾಡು	1,36,73,396	1,50,17,345
	÷ «	1,36,73,396	1,50,17,345
5.	ಕಡಿಮೆ ಅವಧಿ ಸಾಲಗಳು:-		
".	·		
	ಬ್ಯಾಂಕಿನಿಂದ ತಗಾದೆ ಒಳಪಟ್ಟು ಪಡೆದ ಆಧಾರಿತ		
	ಸಾಲದ ಮರುಪಾವತಿ ಕ್ಯಾಷ್ ಕ್ರೆಡಿಟ್– ಕೆನರಾ ಬ್ಯಾಂಕ್		
	(ಉಲ್ಲೇಖ ಸಂಖ್ಯೆ:21.2 ಅನ್ನು ಗಮನಿಸುವುದು)		
6.	ಇತರೆ ಚಾಲ್ಲಿಹೊಣೆಗಳು:–		
	a) ಹಿಂಬರಿಸಬೇಕಾಗಿರುವ ದೀರ್ಘಾವಧಿ ಸಾಲ	22,00,00,000	22,00,00,000
	b) ಮುಂಗಡವಾಗಿ ಪಡೆದಿರುವ ಆದಾಯ.	3,783	
	c) ಸ್ಥಿರಾಸ್ತಿ ಮಾರಾಟ ಮುಂಗಡ	3,46,580	3,46,580
	4 -	3,40,300	3,40,500
	d) ಇತರೆ ಖರ್ಚುಗಳು		
	ನೀಡಬೇಕಾದ ಹೊಣೆಗಳು (ಉಲ್ಲೇಖ ಸಂಖ್ಯೆ:21.14ಉ		
	ಅನ್ನು ಗಮನಿಸುವುದು)	6,72,41,536	4,95,36,389
	ಭದ್ರತಾ ಠೇವಣಿ.	35,967	41,776
		-	
		28,76,27,876	26,99,24,745
7.	ಅಲ್ಪಾವಧಿ ಮುನ್ನೇರ್ಪಾಡ:–		
a)	ನೌಕರರ ಸೌಲಭ್ಯಕ್ಕೆ ಮುನ್ನೇರ್ಪಾಡು ಗ್ರಾಚ್ಯುಟಿ	67,177	75,27,921
	್ಯುಕ 'ಇ ಎ ೨ ೪ ನೀಡಬೇಕಾದುದು.	,	
	ರಜೆ ಸಂಬಳ ನಗದೀಕರಣ	29,49,380	54,48,723
		30,16,557	1,29,76,644

್ಥಿರ ಆಸ್ತಿಗಳು ಮತ್ತು ಸವಕಳಿ(ನೇರಗೆರೆಯ ಪದ್ದತಿ) ಟಪ್ಪಣಿ ಸಂಖ್ಯೆ: 08

ಮೌಲ್ಯ ರೂ.ಗಳಲ್ಲಿ

્ર કો		, s.	ಒಟ್ಟು ಮುಂದುವರಿಸಿದ ಮೊತ್ತ	ವರಿಸಿದ ಮೆ	 ທາ ເ	ಸಮಕಳಿ ದರ	સ કુ	ಕ್ಕೆ ಮತ್ತು ೬	ಸವಕಳಿ ಮತ್ತು ಅಮಾರ್<i>ಟೈ</i>ಸೇಶನ್	ෂ්ත්	ಮುಂದುವರಿಸಿದ ನಿವ್ಞಳ ಮೊತ್ತ	ುವರಿಸಿದ ಮೊಡ್ತ	
ಟ್ಟ ८	ಸ್ಷವಾದ ಆಸ್ತಿಗಳ ವಿವರಗಳು	01.04.2019	કર્યું ક્ષેત્ર હા	rp ar	31.03.2020 రల్లి ఇద్దంతే	31.03.2019 ರವರೆಗೆ	ಸಾರಿಗೆಗೆ ನಿಗದಿಪಡಿಸಿದ್ದು	ಪ್ಪ ಪ್ರಕ್ರ ಬೆ	ಕಳೆ ಸರಿ ದೂಗಿಸಿ	ಕ ಕ ಪ	01-04-2019	31-03-2020	<u> </u>
←	ಭೂಮಿ *	3,46,580	ı		3,46,580		,				3,46,580	3,46,580	
2.	ಕಂಪ್ಯೂಟರ್ಗಳು	6,15,435	67,388	•	6,82,823	5,36,881	•	28,249	•	5,65,130	78,554	1,17,693	
6.	ಪೀರೋಪಕರಣಗಳು ಮತ್ತು ಜೋಡಣೆ	17,55,298	•	21,420	17,33,878	16,40,762	•	12,372	20,683	16,32,451	1,14,536	1,01,427	
4.	ಕಛೇರಿ ಸಲಕರಣೆಗಳು	20,25,526		13,410	20,12,116	18,90,908		38,620	12,740	19,16,789	1,34,618	95,327	
5.	ವಿಂಗಡಣೆ ಮತ್ತು ಜೋಡಣೆಗಳು	1,23,501	•	,	1,23,501	1,17,327				1,17,327	6,174	6,174	
6.	ಯಂತ್ರೋಪಕರಣಗಳು	9,78,089	,	23,120	9,54,969	9,08,206	•	3,446	21,964	8,89,688	69,883	65,281	
7.	ವಾಹನಗಳು	52,96,358		1,575	52,94,783	29,47,982	•	4,86,645	1,575	34,33,052	23,48,376	18,61,731	
	ಮೊತ್ತ	1,11,40,787	67,388	59,525	1,11,48,650	80,42,065		5,69,334	56,962	85,54,437	30,98,722	25,94,213	
В	ಅಮೂರ್ತ ಆಸ್ತಿಗಳು												
1.	ಗಣಕೀಕರಣ **	:	10,40,000		10,40,000		:	1,04,000		1,04,000		9,36,000	
	ಒಟ್ಟು (ಎ+ಬಿ)	1,11,40,787	11,07,388	59,525	1,21,88,650	80,42,065	-	6,73,334	56,962	86,58,437	30,98,722	35,30,213	
	ಹಿಂದಿನ ವರ್ಷ	1,17,10,955	50,622	6,20,790	1,11,40,787	80,67,663	-	5,64,154	5,89,751	80,42,065	36,43,292	30,98,722	
-)				ļ	-								

* ಪಬ್ಲಕ್ ಮನಿ ರಿಕವರಿ ಕಾಯ್ದೆಯಡಿಯಲ್ಲಿ ಬಾಕೀದಾರರಿಂದ ಸ್ವಾದೀನ ಪಡಿಸಿಕೊಂಡ ಆಸ್ತಿ ಮೊತ್ತ ರೂ. 3,46,580/– * ನೋಟ್ ನಂ: <u>8B:</u> ** ಮಂಡಳಿಯ ವಹಿವಾಟಿನ ಗಣಕೀಕರಣಕ್ಕಾಗಿ (ERP) ಸಾಪ್ಪವೆರ್ ಅಭಿವೃದ್ಧಿ ಪಡಿಸಲು ಮೆ. ಕೆ2 ಕನ್ಸಲ್**ಟಿಂಗ್, ರವರಿಗೆ** ನೀಡಿದ್ದು ಬಂಡವಾಳವನ್ನು ಉದ್ಯಮ ಸಂಪನ್ಮೂಲ ಯೋಜನೆ ಕೆಲಸಕ್ಕಾಗಿ ತೊಡಗಿಸಿ ಅಮೂರ್ತ ಆಸ್ತಿ ಎಂದು ಪರಿಗಣಿಸಲಾಗಿದೆ.



ತಿನುಸೂಚಿ ಸೆಂಖ್ಕೆ	ವಿವರಗಳು	31-03-2020	31-03-2019
9.	ಚಾಲ್ತಿ ಇಲ್ಲದ ಇತರೇ ಆಸ್ತಿಗಳು :-	ರೂ.	ರೂ.
a)	ಠೇವಣಿಗಳು.	3,79,811	6,06,639
b)	ಆದಾಯ ಪ್ರಾಧಿಕಾರದಲ್ಲಿ ಇರುವ ಶಿಲ್ಕು	16,40,013	12,14,893
c)	ಭದ್ರತೆಯ ಮುಂಗಡ ಕಮಿಷನ್ ಕರ್ನಾಟಕ ಸರ್ಕಾರ		
	(ಟಿಪ್ಪಣಿ :21.6)	8,29,520	8,29,520
d)	ಮುಂಗಡ (ಇತರೇ) 58,34,58 9 58,34,589		
	ಕಳೆ: ದುರುಪಯೋಗದಿಂದ ಆದ ನಷ್ಟ 58,34,589 58,34,589		
	ಅವಕಾಶಪಡಿಸಿದ್ದು (ವಸೂಲಿ ಚಾಲ್ತಿಯಲ್ಲಿದೆ.)		
	<u>-</u>	28,49,344	26,51,052
10.	ದಾಸ್ತಾಮ	1,07,216	2,54,47,280
	_ ಉದ್ಯಮದಲ್ಲಿರುವ ದಾಸ್ತಾನು:–		
	(ಉಲ್ಲೇಖ ಸಂಖ್ಯೆ : 21.3, 21.14 ಮತ್ತು 21.15 ಅನ್ನು		
	ಗಮನಿಸುವುದು)	1,07,216	2,54,47,280
11.	ಉದ್ಯಮದಲ್ಲಿ ಬರಬೇಕಾಗಿರುವುದು:–		
	್ರ (ಉಲ್ಲೇಖ ಸಂಖ್ಯೆ : 21.10 ಮತ್ತು 21.16 ಅನ್ನು		
	ಗಮನಿಸುವುದು)		
a)	ಆಧಾರಯುತ ಮತ್ತು ಒಳ್ಳೆಯದೆಂದು ಪರಿಗಣಿಸಿದೆ.	14,10,577	20,86,890
b)	- ಆಧಾರರಹಿತ ಒಳ್ಳೆಯದೆಂದು ಪರಿಗಣಿಸಿದೆ.	9,38,357	32,72,601
	(1)	23,48,934	53,59,491
c)	ಅನುಮಾನಾಸ್ಪದ.	95,30,118	95,09,118
	ಕಳೆ : ಅನುಮಾನಾಸ್ಪದ ಸಾಲಗಳಿಗೆ ಮುನ್ನೇರ್ಪಾಡು.	95,30,118	95,09,118
	(II)		
	(ಮೇಲ್ಕಂಡವುಗಳಲ್ಲಿ) ರೂ. 1,16,44,816/–(1,17,01,660/–)		
	6 ತಿಂಗಳಿಗಿಂತ ಹೆಚ್ಚು ನಿಂತ ಸಾಲಗಳು)		
	(I) + (II) =	23,48,934	53,59,491
12.	ನಗದು ಮತ್ತು ಬ್ಯಾಂಕಿನಲ್ಲಿರುವ ಶಿಲ್ಕು:–		
a)	ನಗದು ಮತ್ತು ನಗದಿಗೆ ಸಮಾನವಾದುದು		
	್ತಾ ಬ್ಯಾಂಕಿನಲ್ಲಿರುವ ಶಿಲ್ಕು	9,89,80,457	7,74,79,985
	ಕೈಯಲ್ಲಿರುವ ಶಿಲ್ಕು	48,844	49,548
	ಕೈಯಲ್ಲಿರುವ ಚೆಕ್ಕುಗಳು	1,10,614	
		9,91,39,915	7,75,29,553



ನುಸೂಚ ಸೆಂಖ್ಕೆ	ವಿವರಗಳು	31-03-2020	31-03-2019
b)	ಬ್ಯಾಂಕಿನಲ್ಲಿರುವ ಶಿಲ್ತು – ಮತ್ತು ಇತರೆ ಕಟ್ಟುಪಾಡುಗಳಿಗೆ	ರೂ.	ರೂ.
	ಭದ್ರತಾ ಠೇವಣಿ.		3,09,486
		9,91,39,915	7,78,39,019
13.	ಅಲ್ಪಾವಧಿ ಸಾಲ ಮತ್ತು ಮುಂಗಡಗಳು:-		
	ಇತರೇ (ಆಧಾರ ರಹಿತ ಒಳ್ಳೆಯದೆಂದು ಪರಿಗಣಿಸಿರುವುದು)		
	ಮುಂಚಿತವಾಗಿ ಸಂದಾಯವಾದ ವೆಚ್ಚಗಳು.	46,450	3,07,108
	ಮುಂಗಡಗಳು–ಸಾಮಾನ್ಯ (ಉಲ್ಲೇಖ ಸಂಖ್ಯೆ : 21.13		
	ಅನ್ನು ಗಮನಿಸುವುದು)	12,40,615	16,19,669
	a ,	12,87,065	19,26,777
14.	ದಿನಗೊಂದಾಗಿ ಒರ ಅಪಿಸಲು		
14.	ಇ ತರೇ ಚಾಲ್ತಿ ಸ್ಥಿರ ಆಸ್ತಿಗಳು (ಕರ್ನಾಟಕ ಸರ್ಕಾರದಿಂದ ಬರಬೇಕಾದ ಅನುದಾನ		
	ಉಲ್ಲೇಖ ಸಂಖ್ಯೆ:21.12)		
	ಪ್ಲೇಕ್ಷಿ ಖಾತೆಯ ಸಂಚಿತ ಬಡಿ	18,20,592	12,55,675
	هيري عادمت المصادرة	18,20,592	12,55,675
		10,20,392	12,55,075
15.	ವಹಿವಾಟಿನಿಂದ ಬಂದ ಆದಾಯ:–		
	ಮಾರಾಟದಿಂದ ಬಂದದ್ದು (ಉಲ್ಲೇಖ ಸಂಖ್ಯೆ : 21.15		
	ಅನ್ನು ಗಮನಿಸುವುದು)		
	ರೇಷ್ಮೆ ಮಾರಾಟದಿಂದ	3,76,13,018	3,81,70,830
	ಇತರೇ ಕಾರ್ಯಚರಣೆಗಳಿಂದ ಬಂದ ಆದಾಯ:		
	(ರೇಷ್ಮೆ ಹುರಿ ಮಾಡುವವರಿಂದ ತೂಕ ಕಡಿಮೆ		
	(Wastage) ಯಾದ ರೇಷ್ಮೆಗೆ ವಸೂಲಿಯಾದುದು	79,469	1,90,085
		3,76,92,487	3,83,60,915
16.	ಇತರೇ ಆದಾಯ:-		
	ಬಡ್ಡಿಯಿಂದ ಆದಾಯ	47,23,055	46,13,601
	್ಡ ಅನುಮಾನಾಸ್ಷದ ಸಾಲ ಇನ್ನು ಮುಂದೆ ಅಗತ್ಯವಿಲ್ಲ	10,414	8,784
	ಇತರ ನಿರ್ವಹಣೆಯಿಂದ ಬಂದ ಆದಾಯಗಳು	23,392	75,26,343
	ಕರ್ನಾಟಕ ಸರ್ಕಾರದಿಂದ ಬಂದ ಅನುದಾನ	2,27,23,000	4,62,35,598
		2,74,79,861	5,83,84,326



ಆನುಸೂಚಿ ಸೆಂಖ್ಕೆ	ವಿವರಗಳು			31-03-2020	31-03-2019
17.	ದಾಸ್ತಾನಿನಲ್ಲಿ ಉಂಟಾದ ದಾಸ್ತಾನಿಗೆ ಉಪವೃದ್ಧಿ/			ರೂ.	ರೂ.
	- ದಾಸ್ತಾನಗ ಕಂಬವೃದ್ಧ/ - ಪ್ರಾರಂಭಿಕ ದಾಸ್ತಾನು			2,54,47,280	32,71,574
	ಕಳೆ: ಅಖ್ಯೆರು ದಾಸ್ತಾನ	•	သ)	1,07,216	2,54,47,280
	ຍ <u>-</u>	` &	,	2,53,40,064	(-)2,21,75,706
18.	ಸಿಬ್ಬಂದಿ ಸೌಲಭ್ಯಗಳು, ಸಂಬಳ ಇತ್ಯಾದಿ (ಉಲ್ಲೇಖ ಸಂಖ್ಯೆ : 2	" 1.11 ಅನ್ನು ಗಮ		1,93,51,998	2,26,25,319
	ಭವಿಷ್ಯ ನಿಧಿ ಮತ್ತು ವ ಭವಿಷ್ಯ ನಿಧಿ ಕಾರ್ಮಿಕರ ರಾಜ್ಯ ವಿವ	2 ~		22,19,381 17,624	26,24,944 32,079
	ಸಮೂಹ ಗ್ರಾಚ್ಯುಟಿ ನಿ	•		67,177	76,62,313
	ರಜಾ ಸಂಬಳ ನಗದೀಕ			11,03,712	1,27,84,697
	ಸಿಬ್ಬಂದಿ ಕಲ್ಯಾಣ ವೆಚ್ಚ	ಗಳು		2,65,690	1,68,392
				2,30,25,582	4,58,97,944
19.	ಆರ್ಥಿಕ ವೆಚ್ಚಗಳು:– ಬಡ್ಡಿವೆಚ್ಚಗಳು ಇತರ ಸಾಲದ ವೆಚ್ಚಗಳು (ಕಳೆ: ಕರ್ನಾಟಕ ಸಕಾ (ಉಲ್ಲೇಖ ಸಂಖ್ಯೆ:21.1	೯ರದಿಂದ ಹಿಂಪ	2,01,83,258 ಡೆಯುವ ಮೊತ್ತ	1,41,83,404	2,01,83,258
	ಕರ್ನಾಟಕ ಸರ್ಕಾರಕ್ಕೆ ನೀಡಿದ ಖಾತ್ರಿ ಕಮಿಷನ್ (ಉಲ್ಲೇಖ ಸಂ:21.6)		1	1	
		· 		1,41,83,404	2,01,83,258
				31-03-2020	31-03-2019
20.	ಇತರೇ ಖರ್ಚುಗಳು:-				
	ನೇರ ಖರ್ಚುಗಳು:– ಹುರಿ ತಯಾರಿಕೆಯಲ್ಲಿ:	ನ ವೆಚಗಳು		18,14,400	31,51,954
	ಡೀನಿಯರ್ ಪರೀಕ್ಷಾ ತ	ω		2,268	17,467
	ದುರಸ್ತಿ ಮತ್ತು ನಿರ್ವಹ <u>ಃ</u>	00		2,200	17,707
	್ತ್ತ್ತ ಸಾಧಾರಣ ನಿರ್ವಹಣೆ			2,92,069	2,21,200
	ವಾಹನಗಳ ನಿರ್ವಹಣೆ			13,45,600	10,89,058



3 3 3 3 3 3 3 3	ವಿವರಗಳು	31-03-2020	31-03-2019
		ರೂ.	ರೂ.
	ಮಾರಾಟ, ಇತರೆ ಸಾಮಾನ್ಯ ಆಡಳಿತಾತ್ಮಕ ವೆಚ್ಚಗಳು:–		
	ವಿದ್ಯುತ್ಶಕ್ತಿ ಮತ್ತು ನೀರಿನ ವೆಚ್ಚಗಳು:–	67,566	60,863
	ಬ್ಯಾಂಕ್ ಚಾರ್ಜ	30,401	32,304
	ಮುದ್ರಣ ಮತ್ತು ಲೇಖನ ಸಾಮಗ್ರಿಗಳು.	1,80,706	1,34,957
	ಅಂಚೆ, ದೂರವಾಣಿ ಮತ್ತು ಪ್ಯಾಕ್ಸ್ ವೆಚ್ಚಗಳು.	1,49,029	1,56,890
	ವಿಮೆ	2,37,349	1,74,582
	ದರಗಳು ಮತ್ತು ತೆರಿಗೆಗಳು(ಆದಾಯದ ಮೇಲಿನ		
	ತೆರಿಗೆಗಳನ್ನು ಹೊರತುಪಡಿಸಿ)	1,40,890	3,84,340
	ಭದ್ರತಾವೆಚ್ಚಗಳು		
	ಪುಸ್ತಕ ಮತ್ತು ನಿಯತಕಾಲಿಕಗಳು		500
		6,730	19,659
	ಗಮನಿಸುವುದು)	2,11,137	2,08,538
	ವೃತ್ತಿಪರ ಮತ್ತು ಸಲಹಾವೆಚ್ಚಗಳು	4,29,600	6,66,48
	ಶಾಸನ ಸಮ್ಮತ ಲೆಕ್ಕ ಪರಿಶೋಧಕರ ಸಂಭಾವನೆ		
	– ಲೆಕ್ಷಪರಿಶೋಧನೆ		
	– ಟಾಕ್ಸ್ ಆಡಿಟ್ (ಪ್ರಕರಣ 44ಎಬಿ ಪ್ರಕಾರ)	65,000	50,000
	– ಪ್ರಯಾಣ/ ಇತರೆ ವೆಚ್ಚಗಳು ಮತ್ತು ವೃತ್ತಿ ತೆರಿಗೆ	15,000	15,000
	ನಿರ್ದೇಶಕರುಗಳ ಆಸೀನ ಶುಲ್ತ	22,500	6,500
	– ಬಾಡಿಗೆ	22,88,220	23,84,587
	ಸರಕು ರವಾನೆ, ವಿತರಣೆ ಮತ್ತು ಇತರ ವೆಚ್ಚಗಳು	16,077	34,589
	್ಷ ಮಾರಾಟ ಅಭಿವೃದ್ಧಿ ವೆಚ್ಚಗಳು.	550	1,650
	ದಂಡರೂಪದ ಬಡ್ಡಿ ಮನ್ನಾ ಮತ್ತು ಓ.ಟಿ.ಎಸ್. ಯೋಜನೆ		4,62,395
	ಅನುಮಾನಾಸ್ಪದ ಸಾಲಗಳಿಗೆ ಮುನ್ನೇರ್ವಾಡು	21,000	
	ಪೂತ್ರ	73,36,092	92,76,520



ಅನುಸೂಚಿ ಸಂಖ್ಯೆ- 21

ಮಹತ್ವದ ಲೆಕ್ಕ ನಿಯಮಾವಳಿಗಳು ಮತ್ತು 31ನೇ ಮಾರ್ಚ್ 2020ಕ್ಕೆ ಕೊನೆಗೊಂಡಂತೆ ಮೆ॥ ಕರ್ನಾಟಕ ರೇಷ್ಮೆ ಮಾರಾಟ ಮಂಡಳಿ ನಿಯಮಿತದ ಸ್ಥಿತಿ ವಿವರಣಾ ಪಟ್ಟಿ ಮತ್ತು ಲಾಭ ನಷ್ಟ ಲೆಕ್ಕಕ್ಕೆ ಸೇರಿದ ಟಿಪ್ಪಣಿಗಳು:

21.1 ಮಹತ್ವದ ಲೆಕ್ಕ ನಿಯಮಾವಳಿಗಳು

ಎ) ಭಾರತದಲ್ಲಿ ಸಾಮಾನ್ಯವಾಗಿ ಒಪ್ಪಿಗೆಯಲ್ಲಿ ಇರುವಂತಹ ಆಡಿಟ್ ದರ್ಜೆಯ ಅನುಸಾರವಾಗಿ (ಜಿ.ಎ.ಎ.ಪಿ) ಆಧಾರದ ಮೇಲೆ ಆರ್ಥಿಕ ತಃಖ್ತೆಗಳನ್ನು ತಯಾರಿಸಲಾಗಿದೆ. ಐತಿಹಾಸಿಕ ಬೆಲೆ ಸಂಪ್ರದಾಯಗಳನ್ನು ಅನುಸರಿಸಿ, ನಗದು ಆಧಾರದ ಮೇಲೆ ಲೆಕ್ಕಚಾರ ಮಾಡಲಾಗುವ ವಿಮಾ ಕ್ಲೈಮ್ಸ್ ಹೊರತುಪಡಿಸಿ, ಲೆಕ್ಕಪತ್ರಗಳನ್ನು ಹಿಂದಿನ ಅಸಲು ಬೆಲೆ ಮತ್ತು ಕ್ರೋಢಿಕೃತ ಲೆಕ್ಕಾಚಾರದ ಆಧಾರದ ಮೇಲೆ, ಅನುಮಾನಾಸ್ಪದ ಸಾಲಗಳ ಮೇಲಿನ ಬಡ್ಡಿಯನ್ನು ನೈಜವಾಗಿ ಹೊಂದಾಣಿಕೆಯಾದ ಮೊತ್ತದ ಮೇಲೆ, ಸರ್ಕಾರದ ಸಂಸ್ಥೆಗಳು/ ಕಂಪನಿಗಳಿಂದ ಬರಬೇಕಾದ ಬಡ್ಡಿ ವಸೂಲಾತಿಯನ್ನು ನಗದು ರೂಪದಲ್ಲಿ ಮಾಪನ ಮಾಡಲಾಗುವುದು. ಸಾಮಾನ್ಯವಾಗಿ ಒಪ್ಪಿಗೆಯಲ್ಲಿರುವಂತಹ ಆಡಿಟ್ ದರ್ಜೆಯ ಅನುಸಾರವಾಗಿ ಕಂಪನಿ ಅಕೌಂಟಿಂಗ್ ಸ್ವಾಂಡರ್ಡ್ಡ ಪ್ರಕಾರ ಸೆಕ್ಷನ 133ರಲ್ಲಿ (ಪರಿಷ್ಕರಿಸಿರುವಂತೆ) ಮತ್ತು ಅದಕ್ಕೆ ಸಂಬಂಧಿಸಿದ ಆಧಾರದ ಮೇಲೆ ಸಂಬಂಧಿಸಿದ ನಿಯಮಾವಳಿಗಳು ಕಂಪನಿ ಕಾಯ್ದೆ (ಜಿ.ಎ.ಎ.ಪಿ) ಕಂಪನಿ (ಲೆಕ್ಕ) ನಿಯಮಾವಳಿ 2014 ರ ಅನ್ವಯ ನಿಯಮ 7 ರಂತೆ ಸತತವಾಗಿ ಅಳವಡಿಸಲಾಗಿದೆ. ಹೊಸದಾಗಿ ಸೇರ್ಪಡೆಯಾಗಿರುವ ಲೆಕ್ಕ ನಿಯಮಾವಳಿಗೆ ಮಾತ್ರ ಸ್ವಲ್ಪ ಮಟ್ಟಿನ ಬದಲಾವಣೆಯೊಂದಿಗೆ ಅಳವಡಿಸಿದೆ.

ಬಿ) ಅಂದಾಜು ಬಳಕೆ:-

ಸಾಮಾನ್ಯವಾಗಿ ಬಳಕೆಯಲ್ಲಿರುವ ಆಡಿಟ್ ದರ್ಜೆಯ ಪ್ರಧಾನ ಲೆಕ್ಕ ನಿಯಮಾವಳಿಗಳ (ಜಿ.ಎ.ಎ.ಪಿ) ಪ್ರಕಾರ ಆಡಳಿತ ವರ್ಗವು ಕೆಲವು ಅಂದಾಜು ಮತ್ತು ಆಧಾರಗಳನ್ನು ಅವಲಂಬಿಸಿ ಮಾಡಬಲ್ಲ ಅಂದಾಜುಗಳು ಮತ್ತು ಮುನ್ನೇರ್ಪಾಡು ಮಾಡದ ಘಟನಾವಲಂಬಿ ಹೊಣೆಗಾರಿಕೆಗಳಲ್ಲಿ ಕಂಪನಿಯ ವಿರುದ್ಧ ಇರುವ ಕ್ಷೇಮ್ ಗಳನ್ನು ಸಾಲವೆಂದು ಒಪ್ಪಿಕೊಳ್ಳದೇ ಇರುವುದು, ಅಂತಹ ಅಂದಾಜುಗಳು ಸ್ಥಿತಿ ವಿವರಣಾ ಪಟ್ಟಿಯ ಮೇಲೆ ಪರಿಣಾಮ ಬೀರುತ್ತದೆ. ಇದರ ಪರಿಣಾಮವು ವರ್ಷದ ಅಂತ್ಯದಲ್ಲಿ ಸೂಚಿಸಿದ ಆದಾಯ ಮತ್ತು ಖರ್ಚಿನ ಮೇಲೆಯೂ ಪರಿಣಾಮ ಬೀರುತ್ತದೆ.

ಈ ಅಂದಾಜುಗಳು ಆಡಳಿತದ ಅನುಭವದ ಮೇಲೆ ಮತ್ತು ಉತ್ತಮ ತಿಳಿವಳಿಕೆಯನ್ನು ಆಧಾರಿಸಿ ಮತ್ತು ಪ್ರಸ್ತುತ ಪರಿಸ್ಥಿತಿಯ ಮೇಲೆ ಅಂದಾಜಿಸಿದ್ದು, ವಾಸ್ತವ ಅಂಶಗಳಿಗೆ ಹೋಲಿಸಿದಲ್ಲಿ ಭಿನ್ನವಾಗಿರಬಹುದು, ಇಂತಹ ವ್ಯತ್ಯಾಸಗಳನ್ನು ಅದು ವಾಸ್ತವವಾಗುವ /ತಿಳಿಯುವ ಅವಧಿಯಲ್ಲಿ ಮಾನ್ಯ ಮಾಡಲಾಗುವುದು.



ಸಿ) ತಪಶೀಲು:-

ಅಖೈರು ದಾಸ್ತಾನಿನ ಮೌಲ್ಯವನ್ನು ಮುಖಬೆಲೆಯ ಕನಿಷ್ಠ ದರದಲ್ಲಿ ಹಾಗೂ ನಿವ್ವಳ ಫಲಿತ ಮೌಲ್ಯದಲ್ಲಿ ಮಾಪನ ಮಾಡಲಾಗಿದೆ. ಸದರಿ ವರ್ಷದಲ್ಲಿ ಖರೀದಿಸಿದ ಯಾವುದೇ ಪ್ಯಾಕಿಂಗ್ ಮೆಟೀರಿಯಲ್ ಗಳನ್ನು ಖರ್ಚಿಗೆ ಪೂರ್ಣವಾಗಿ ಸೇರಿಸಿಕೊಳ್ಳುವ ನೀತಿಯನ್ನು ಸಂಸ್ಥೆಯು ಹೊಂದಿದೆ.

ಡಿ) ನಗದು ಹರಿವು ಪಟ್ಟಿ :-

ನಗದು ಹರಿವಿನ ವಿವರಣಾ ಪಟ್ಟಿಯನ್ನು ಪರೋಕ್ಷ ಮಾದರಿಯನ್ನು ಅನುಸರಿಸಿ ವರದಿ ಮಾಡಲಾಗಿದೆ. ತೆರಿಗೆಗೆ ಮುನ್ನ ಬರುವ ಲಾಭಾಂಶವನ್ನು ನಗದಲ್ಲದ ವ್ಯವಹಾರಗಳಿಗೆ ಉಂಟಾಗುವ ಪರಿಣಾಮಕ್ಕೆ ಹೊಂದಾಣಿಕೆ ಮಾಡಿದೆ. ನಗದು ಹರಿವು ಪಟ್ಟಿಯನ್ನು ಸಂಸ್ಥೆಯ ವ್ಯವಹಾರದಿಂದ, ಹೂಡಿಕೆಯಿಂದ ಮತ್ತು ಹಣ ಒದಗಿಸುವ ಚಟುವಟಿಕೆಗಳನ್ನು ಬೇರ್ಪಡಿಸಿ ಲಭ್ಯವಿರುವ ಮಾಹಿತಿಯನ್ನು ಬಳಸಿ ತಯಾರಿಸಿದೆ. ನಗದು ಮೊತ್ತವು ನಗದು ಹಣ, ಬ್ಯಾಂಕಿನ ಭದ್ರತಾ ಠೇವಣಿಗಳು, ನಗದಿಗೆ ಸರಿಸಮಾನವಾದ ಠೇವಣಿಗಳು, ಅಲ್ಪವಧಿ ಠೇವಣಿಗಳು, (ಠೇವಣಿಯ ಮೂಲ ದಿನಾಂಕದಿಂದ ಮೂರು ತಿಂಗಳು ಅಥವಾ ಕಡಿಮೆ ದಿನಗಳಲ್ಲಿ ನಗದಾಗುವಂತಹದು) ತಕ್ಷಣ ನಗದಾಗಿ ಮಾರ್ಪಾಟು ಮಾಡಬಹುದಾದ ಮತ್ತು ಅಲ್ಪ ಹಾನಿ ಸಂಭವಿಸಬಹುದಾದ. ಮುಖ ಬೆಲೆಯಡಿ ಕೊರತೆಯಾಗಬಹುದಾದ ದ್ರವ ರೂಪದ ಠೇವಣಿಗಳನ್ನು ಒಳಗೊಂಡಿದೆ.

ಇ) ಸವಕಳಿ:-

ಕಂಪನಿ ಕಾಯ್ದೆ 2013 ಅನುಸೂಚಿ–II ರಲ್ಲಿ ಗೊತ್ತು ಪಡಿಸಿರುವ ದರದಂತೆ ನೇರಗೆರೆಯ ಪದ್ದತಿಯ ಮೇಲೆ ಸವಕಳಿ ಒದಗಿಸಲಾಗಿದೆ. ಆಸ್ತಿಗಳು ಸೇರ್ಪಡೆಯಾದಾಗ ಅಥವಾ ಮಾರಾಟ ಮಾಡಿದಾಗ/ ವಿಸಂಗತ ಗೊಳಿಸಿದಾಗ ಸವಕಳಿಯನ್ನು ಮಾಹೆಯ ಪ್ರಮಾಣಾನುಸಾರ ಮಾಡಿದೆ.

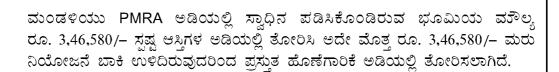
ಎಫ್) ಉತ್ಪತ್ತಿ ಅಸಲು ಬೆಲೆಯನ್ನು ಗುರುತಿಸುವುದು:-

ಸರಕಿನ ಒಡೆತನದ ಸ್ಪಷ್ಟ ಹೊಣೆಗಾರಿಕೆಯನ್ನು ಗ್ರಾಹಕರಿಗೆ ಬದಲಾಯಿಸಿದ ನಂತರ ಆದಾಯವನ್ನು ಗುರುತಿಸಲಾಗುವುದು. ಆದಾಯವು ವಾಣಿಜ್ಯ ತೆರಿಗೆ ಮತ್ತು ಮೌಲ್ಯವರ್ದಿತ ತೆರಿಗೆ (ವ್ಯಾಟ್) ನಿಂದ ಮುಕ್ತವಾಗಿದೆ. ಬಡ್ಡಿಯನ್ನು ವ್ಯವಹಾರದಲ್ಲಿ ಗುರುತಿಸಿರುವ ದರ, ಸಮಯಾಧಾರಿತ ಕ್ರಮಗಳಲ್ಲಿ ಗುರುತಿಸಲಾಗಿದೆ.

ಜಿ) ಮೂರ್ತ ಆಸ್ತಿಗಳು:-

(ಅ) ಮೂರ್ತ ಆಸ್ತಿಗಳನ್ನು ಮುಖಬೆಲೆಯಲ್ಲಿ ಮತ್ತು ಕ್ರೋಢೀಕೃತ ಸವಕಳಿಯಂತೆ ವ್ಯಕ್ತಪಡಿಸಲಾಗಿದೆ. ಆಸ್ತಿಗಳನ್ನು ಇರುವ ಸ್ಥಿತಿಗೆ ತರಲು ಉಂಟಾಗುವ ಖರ್ಚನ್ನು ಮುಖಬೆಲೆಯು ಒಳಗೊಂಡಿದೆ. ಮತ್ತು ಅಂತಹ ಖರ್ಚನ್ನು ಮೂಲಧನ ಖರ್ಚೆಂದು ಪರಿಗಣಿಸಿದೆ.





ಆ) ಅಮೂರ್ತ ಸ್ವತ್ತುಗಳು: ಭವಿಷ್ಯದ ಆರ್ಥಿಕ ಪ್ರಯೋಜನಗಳನ್ನು ಆಸ್ತಿಗೆ ಕಾರಣವೆಂದು ಪರಿಗಣಿಸಿದಾಗ ಅಸ್ಪಷ್ಟ ಸ್ವತ್ತುಗಳನ್ನು ಗುರುತಿಸಲಾಗುತ್ತದೆ, ಅಮೂರ್ತ ಸ್ವತ್ತುಗಳನ್ನು ಈ ಕೆಳಗಿನಂತೆ ಭೋಗ್ಯ ಮಾಡಲಾಗುತ್ತದೆ. ಕಂಪ್ಯೂಟರ್ ಸಾಪ್ಟ್ ವೇರ್ : 10 ವರ್ಷಗಳ ಅವಧಿಯಲ್ಲಿ.

ಹೆಚ್) ಸರ್ಕಾರದ ಸಹಾಯಧನ ಅನುದಾನ:-

ಸರ್ಕಾರದಿಂದ ನೀಡುವ ಸಹಾಯಧನ ಅನುದಾನವನ್ನು ನೀಡಿರುವ ಕಾರಣಕ್ಕಾಗಿ ಉಪಯೋಗಿಸುವುದು ಮತ್ತು ಅಂತಹ ಧನಸೌಲಭ್ಯಕ್ಕೆ ನೀಡುವ ಷರತ್ತಿಗೆ ಒಳಪಟ್ಟು ಸ್ವೀಕರಿಸಲಾಗುವುದು. ಇಂತಹ ಧನದ ಮೊತ್ತವನ್ನು ಅದೇ ಲೆಕ್ಕ ಶೀರ್ಷಿಕೆಯಲ್ಲಿ ಉಂಟಾಗುವ ಖರ್ಚಿಗೆ ಕಳೆದು ಅಥವಾ ಸ್ಥಿರ ಆಸ್ತಿಯ ಮೌಲ್ಯಕ್ಕೆ ಅನುಗುಣವಾಗಿ ಹೊಂದಾಣಿಕೆ ಮಾಡಿ ಗುರುತಿಸಲಾಗುವುದು.

ಐ) ನೌಕರರ ಸೌಲಭ್ಯಗಳು:-

1) ಅಲ್ಪಾವಧಿ ನೌಕರರ ಸೌಲಭ್ಯಗಳು:-

ನೌಕರರ ಸೇವೆಗೆ 12 ತಿಂಗಳ ಒಳಗೆ ಸಲ್ಲಬೇಕಾದ ಎಲ್ಲಾ ಸೌಲಭ್ಯಗಳನ್ನು ಅಲ್ಪಾವಧಿ ಸೌಲಭ್ಯವೆಂದು ವಿಂಗಡಿಸಲಾಗಿದೆ. ಸೌಲಭ್ಯಗಳಾದ ಸಿಬ್ಬಂದಿ ವೇತನ, ದಿನಗೂಲಿ, ಬೋನಸ್ ಮತ್ತು ಎಕ್ಸ್ಗ್ರೇಷಿಯಾ ಮುಂತಾದವುಗಳನ್ನು ಲಾಭ ನಷ್ಟದ ತಃಖ್ತೆಗೆ ಸಿಬ್ಬಂದಿ ಸಲ್ಲಿಸಿರುವ ಸೇವಾ ಅವಧಿಯ ವರ್ಷದ ಖರ್ಚೆಂದು ಪರಿಗಣಿಸಿ ಲೆಕ್ಕ ಮಾಡಲಾಗಿದೆ.

2) ಉದ್ಯೋಗಾನಂತರದ ಸೌಲಭ್ಯಗಳು ಮತ್ತು ಇತರ ದೀರ್ಘಾವಧಿ ಸಿಬ್ಬಂದಿ ಸೌಲಭ್ಯಗಳು.

ಎ) ಸ್ಪಷ್ಟಪಡಿಸಿದ ಯೋಜನೆಗಳಿಗೆ ವಂತಿಕೆ:-

ಸ್ಪಷ್ಟಪಡಿಸಲಾದ ಯೋಜನೆಗಳಿಗೆ ಮಂಡಳಿಯು ಮೊದಲೇ ಗುರುತಿಸಿದ ವಂತಿಕೆಯನ್ನು ಪ್ರತ್ಯೇಕ ನಿಧಿಗೆ ನೀಡುತ್ತಿದೆ. ಇದರಂತೆ, ಹೆಚ್ಚುವರಿ ವಂತಿಕೆ ನೀಡಲು ಮಂಡಳಿಗೆ ಯಾವುದೇ ಕಾನೂನಿನ ಅನಿರ್ವಾಯತೆ ಅಥವಾ ಋಣ ಬಾಧ್ಯತೆ ಇರುವುದಿಲ್ಲ. ಇಂತಹ ಯೋಜನೆಗಳಲ್ಲಿ ಕಾರ್ಮಿಕರ ಭವಿಷ್ಯ ನಿಧಿಗೆ ವಂತಿಗೆ, ಕಾರ್ಮಿಕರ ರಾಜ್ಯ ವಿಮಾ ನಿಗಮಕ್ಕೆ ವಂತಿಗೆ ಒಳಗೊಂಡಿದೆ. ಈ ರೀತಿಯಾಗಿ ನೀಡಿದ ವಂತಿಕೆಗಳನ್ನು ಸಿಬ್ಬಂದಿ ಸಲ್ಲಿಸುವ ಸೇವಾ ವರ್ಷದಲ್ಲಿ ಲಾಭ ನಷ್ಟ ತಃಖ್ತೆಗೆ ಸೇರಿಸಲಾಗುವುದು.





ಬಿ) ಸ್ಪಷ್ಟಪಡಿಸಿದ ಯೋಜನೆಗಳ ಸೌಲಭ್ಯಗಳು:-

ಗ್ರಾಚ್ಯುಟಿ: ಕಂಪನಿಯು ಗ್ರಾಚ್ಯುಟಿ ಟ್ರಸ್ಟ್ ಒಂದನ್ನು ರಚಿಸಿದೆ. ಟ್ರಸ್ಟ್ ನಿಯಮಾವಳಿಗಳ ಅನುಸಾರ ನಿಯೋಜನೆ ಮೇರೆಗೆ ಇರುವ ಸಿಬ್ಬಂದಿಯನ್ನು ಹೊರತುಪಡಿಸಿ ಕಂಪನಿಯ ಎಲ್ಲಾ ನೌಕರರೂ ಗ್ರಾಚ್ಯುಟಿಗೆ ಅರ್ಹರಾಗಿರುತ್ತಾರೆ. ಈ ಟ್ರಸ್ಟ್ ಭಾರತೀಯ ಜೀವ ವಿಮಾ ನಿಗಮದಿಂದ ಗ್ರೂಪ್ ಗ್ರಾಚ್ಯುಟಿ ಪಾಲಿಸಿಯನ್ನು ತೆಗೆದುಕೊಂಡು ವಿಮಾ ಕಂತನ್ನು ಗ್ರಾಚ್ಯುಟಿ ವಂತಿಕೆಯನ್ನು ಕ್ರೋಢೀಕೃತ ಆಧಾರದ ಮೇಲೆ ಪಾವತಿ ಮಾಡಲಾಗುತ್ತಿದೆ.

ವಾಸ್ತವಿಕ ಗ್ರಾಚ್ಯುಟಿ ಹೊಣೆಗಾರಿಕೆಯ ಮಾಪನವನ್ನು ಹಾಗೂ ನಗದೀಕರಣವನ್ನು ವೈಯಕ್ತಿಕ ಆಧಾರದ ಮೇಲೆ ಮಾಡದೆ ಗುಂಪಿನ ಆಧಾರದ ಮೇಲೆ ಮಾಡಲಾಗಿದೆ. ಸದರಿ ಈ ಪಾಲಿಸಿಯು ನಗದು ಕ್ರೋಢೀಕೃತದ ವ್ಯವಸ್ಥೆಯ ಆಧಾರದ ಮೇಲೆ ಮಾಡಿರುವುದರಿಂದ ಇದಕ್ಕೆ ನೀಡುವ ಪ್ರೀಮಿಯಂ ಪಾವತಿಯು ವರ್ಷಕ್ಕೆ ನೌಕರರ ಸಾವು/ವಜಾ/ರಾಜೀನಾಮೆ/ ನಿವೃತ್ತಿಯಾಗುವುದರ ಮೇಲೆ ಅವಲಂಬಿಸಿದೆ.

ನೌಕರರು ಬಳಸದೇ ಇರುವ ರಜೆ ನಗದೀಕರಣ ಸೌಲಭ್ಯದ ಹೊಣೆಗಾರಿಕೆ ಮೊತ್ತವನ್ನು ಶೇಖರಿಸಿರುವ/ ಬಳಸದಿರುವ ರಜೆ ವಿಮಾ ಗಣಿತದ ಆಧಾರದ ಮೇಲೆ ಲೆಕ್ತಾಚಾರ ಮಾಡಲಾಗಿದೆ.

ಜೆ) ಸಾಲದ ಮೇಲಿನ ಖರ್ಚ:-

ಸ್ವತ್ತುಗಳು ಕರಾರಿನಂತೆ ಉಪಯೋಗವಾಗುವ ತನಕದ ಅರ್ಜನೆ ಮತ್ತು ನಿರ್ಮಾಣಗೊಳ್ಳುವ ಯೋಗ್ಯ ಸ್ವತ್ತುಗಳು ಬಂಡವಾಳ ರೂಪಕ್ಕೆ ಬರುವ ಮುನ್ನಿನ ಭಾಗಶಃ ಖರ್ಚುಗಳು ಸಾಲದ ಮೇಲಿನ ಖರ್ಚುಗಳ ಲಕ್ಷಣಗಳಾಗಿರುತ್ತದೆ. ಇತರ ಸಾಲದ ಮೇಲಿನ ಖರ್ಚುಗಳನ್ನು ಲಾಭ ಮತ್ತು ನಷ್ಟದ ಲೆಕ್ಕಕ್ಕೆ ವರ್ಗಾಯಿಸಲಾಗುತ್ತದೆ.

ಕೆ) ಷೇರಿನ ಮೇಲಿನ ಗಳಿಕೆ:-

ಷೇರಿನ ಮೇಲಿನ ಗಳಿಕೆಯನ್ನು ತೆರಿಗೆಯ ನಂತರ ಉಳಿಯುವ ಲಾಭವನ್ನು ಒಟ್ಟು ಈಕ್ವಿಟಿ ಷೇರುಗಳಿಂದ ಭಾಗಿಸಿ ಲೆಕ್ಕಾಚಾರ ಮಾಡಲಾಗಿದೆ. ನಿಸ್ಸಾರವಾದ ಷೇರಿನ ಮೇಲಿನ ಗಳಿಕೆಯನ್ನು ಇದೇ ಆಧಾರದ ಮೇಲೆ ಲೆಕ್ಕ ಮಾಡಲಾಗಿದೆ.

ಎಲ್) ಆದಾಯ ತೆರಿಗೆ:-

ಚಾಲ್ತಿ ತೆರಿಗೆಯನ್ನು ವರ್ಷದ ಆಧಾರದ ಮೇಲೆ ಲೆಕ್ಕಮಾಡಿ ಆದಾಯ ತೆರಿಗೆ ನಿಯಮಾವಳಿ ಕಾಯಿದೆ 1961 ರ ಪ್ರಕಾರ ಪಾವತಿಸಬೇಕಾಗುತ್ತದೆ.

ಕನಿಷ್ಠ ಪರ್ಯಾಯ ತೆರಿಗೆ (MAT) ಯು ಮುಂದಿನ ವರ್ಷಗಳಲ್ಲಿ ಹೊಂದಾಣಿಕೆ ಮಾಡಬಹುದಾದ ಆದಾಯ ತೆರಿಗೆ ಹೊಣೆಗಾರಿಕೆಗಳು ಭವಿಷ್ಯದಲ್ಲಿ ಲಾಭ ಕೊಡುವ ರೀತಿಯಲ್ಲಿ ಸಂಸ್ಥೆಯು ಸಾಮಾನ್ಯ



ಆದಾಯ ತೆರಿಗೆಯನ್ನು ಪಾವತಿಸುವುದನ್ನು ಮನದಟ್ಟು ಮಾಡುವ ಸಾಕ್ಷ್ಯಗಳನ್ನು ಗ್ರಹಿಸಿ, ಸ್ವತ್ತುಗಳೆಂದು ಗಮನಿಸಿ ತೆರಿಗೆ ನಿಯಮಾವಳಿಗನುಸಾರ ಪಾವತಿಸಲಾಗಿದೆ. ಅದರಂತೆ MAT ಅನ್ನು ಭವಿಷ್ಯದ ಆರ್ಥಿಕ ಲಾಭವು ಸಂಸ್ಥೆಗೆ ಹರಿಯುವುದು ಸಂಭವಿಸುವ ತನಕ, ಆಸ್ತಿ ಮತ್ತು ಹೊಣೆಗಾರಿಕೆಗಳ ಪಟಿಯಲ್ಲಿ ಆಸ್ತಿಯೆಂದು ಸ್ಪಷ್ಪಪಡಿಸಿದೆ.

ಮುಂದೂಡಿದ ತೆರಿಗೆ ಮೊತ್ತವನ್ನು ಮುಂದೆಗಳಿಸಬಹುದಾದ ತೆರಿಗೆ ಆದಾಯವನ್ನು ಅಂದಾಜು ಮಾಡಲು ಸಾಧ್ಯವಿಲ್ಲದ ಕಾರಣ ಇದರ ಹೊಂದಾಣಿಕೆ ಮಾಡಲು ಬರುವುದಿಲ್ಲ. ಮುಂದೂಡಲಾದ ತೆರಿಗೆಯನ್ನು ಲೆಕ್ಕ ಮಾಡಿದ್ದಲ್ಲಿ ಪ್ರಸ್ತುತ ವರ್ಷದ ನಷ್ಟವು ಮುಂದೂಡಲಾದ ತೆರಿಗೆಯ ಮೊತ್ತದಷ್ಟು ಕಡಿಮೆಯಾಗುತ್ತಿತ್ತು. ಮುಂದೂಡಲ್ಪಟ್ಟ ಆಸ್ತಿ ಹೊಣೆಗಾರಿಕೆಗಳ ಮೇಲಿನ ಅವಧಿ, ವ್ಯತ್ಯಾಸದ ಮಸ್ತಕ ಮತ್ತು ತೆರಿಗೆ ಸವಕಳಿ, ಮುಂದೂಡಲ್ಪಟ್ಟ ನಷ್ಟ, ಅನುಮಾನಾಸ್ಪದ ಸಾಲಗಳಿಗೆ ಮುನ್ನೇರ್ನಾಡು, ರಜೆ ಸಂಬಳ ನಗದೀಕರಣ ಮುನ್ಪೇರಾಡು ಒಳಗೊಂಡಿದೆ.

ಎಂ) ಕಂಪನಿಯು ತನ್ನ ಪೀಠೋಪಕರಣಗಳನ್ನು ಪರಿಶೀಲಿಸಿದೆ. ಉಪಯೋಗಕ್ಕೆ ಬಾರದ ಪೀಠೋಪಕರಣಗಳ ದುರಸ್ತಿ ಮತ್ತು ಅಂತಹ ಪೀಠೋಪಕರಣಗಳ ಮಾರಾಟದಿಂದ ಬರಬಹುದಾದ ಮೊತ್ತಕ್ಕೆ ಹೋಲಿಸಿದಲ್ಲಿ ಉಂಟಾಗುವ ನಷ್ಟವನ್ನು ಪ್ರಸ್ತುತ ವರ್ಷದ ನಷ್ಟವೆಂದು ಪರಿಗಣಿಸಬೇಕಾಗುತ್ತದೆ.

ಎನ್) ಘಟನಾವಲಂಬಿತ ಹೊಣೆ ಮತ್ತು ಮುನ್ನೇರ್ಪಾಡು:-

ಹಿಂದಿನ ಘಟನೆಗೆ ಸಂಬಂಧಿಸಿದಂತೆ ಯಾವುದೇ ಕಾನೂನು ಕ್ರಮವಿದ್ದು ಅದಕ್ಕೆ ಸಂಬಂಧಿಸಿದ ಮೊತ್ತವನ್ನು ನಿಖರವಾಗಿ ಅಂದಾಜು ಮಾಡುವ ಸಾಧ್ಯತೆ ಇದ್ದಲ್ಲಿ ಮತ್ತು ಇದರಿಂದ ಆರ್ಥಿಕ ಹೊರ ಹರಿವಿನ ಅವಶ್ಯಕತೆ ಕಂಡು ಬಂದಲ್ಲಿ ಅಂತಹ ಘಟನಾವಲಂಬಿತ ಹೊಣೆಗಳ ಏರ್ಪಾಡನ್ನು ಗುರುತಿಸಲಾಗುವುದು.

ನಿಖರವಾದ ಅಂದಾಜುಗಳನ್ನು ಮಾಡಲು ಸಾಧ್ಯವಾಗದಿದ್ದಲ್ಲಿ ಸೂಕ್ತವಾದ ಪ್ರಕಟಣೆಯನ್ನು ನೀಡಬೇಕಾಗುತ್ತದೆ. ಇಂತಹ ಘಟನೆಗಳಿಗೆ ಆರ್ಥಿಕ ಹೊರ ಹರಿವು ಇಲ್ಲದಿದ್ದಲ್ಲಿ ಅಂತಹ ಘಟನೆಗಳಿಗೆ ಮುನ್ನೇರ್ರಾಡು ಅಥವಾ ಪ್ರಕಟಣೆ ಅವಶ್ಯವಿರುವುದಿಲ್ಲ.

ಓ) ಸಾಲಗಾರರು:-

ಅವಧಿ ಆಧಾರ ಸಾಲಗಾರರ ವರ್ಗೀಕರಣವನ್ನು ಅಸಲು ಒಟ್ಟುಗೂಡಿದ ಬಡ್ಡಿ ಮತ್ತು ತತ್ಸಂಬಂಧ ಇತರೆ ವೆಚ್ಚಗಳನ್ನು ಆಧರಿಸಿ ಮಾಡಲಾಗಿದೆ ಹಾಗೂ ಅಸಲು ಮೊತ್ತದ ಅವಧಿಯ ಮೇಲೆ ವರ್ಗೀಕರಿಸಲಾಗಿದೆ.

- ಎ) ಸಾಲದ ಮೇಲಿನ ಬಡ್ಡಿಯನ್ನು ನೈಜವಾಗಿ ಹೊಂದಾಣಿಕೆಯಾದ ಮೊತ್ತದ ಮೇಲೆ ಗುರುತಿಸಲಾಗಿದೆ.
- ಬಿ) ಸರ್ಕಾರದ ಸಂಸ್ಥೆಗಳು/ಕಂಪನಿಗಳಿಂದ ಬರಬೇಕಾದ ಬಡ್ಡಿ ವಸೂಲಾತಿಯನ್ನು ನಗದು ರೂಪದಲ್ಲಿ ಮಾಪನ ಮಾಡಲಾಗುವುದು.

ಲೆಕ್ಕದ ಭಾಗವಾಗಿ ಗುರುತಿಸಲಾಗುವ ಟಿಪ್ಪಣಿಗಳು:-

21.2 ಆಧಾರಯುಕ್ತ ಸಾಲಗಳು:-

ಮಂಡಳಿಯು 2019-20 ನೇ ಹಣಕಾಸಿನ ವರ್ಷದಲ್ಲಿ ಯಾವುದೇ ನಗದು / ಸಾಲ ರೂಪದ ಸಾಲದ ಸೌಲಭ್ಯವನ್ನು ಬಳಸಿಕೊಂಡಿರುವುದಿಲ್ಲ. (ಹಣಕಾಸು ವರ್ಷ ರೂ. ಇಲ್ಲ)

21.3

ಎ) ಸಾಮಗ್ರಿ, ಸರಕು ಖರೀದಿ ಮತ್ತು ಪ್ರಗತಿಯಲ್ಲಿರುವ 2019–20ನೇ ಸಾಲಿನ ಕಾಮಗಾರಿಗಳ ವಿವರಗಳು:-

ವಿವರಣೆ	ಪ್ರಾರಂಭಿಕ ಶಿಲ್ಕು	ಖರೀದಿ	ಅಖೈರು ದಾಸ್ತಾನು
ರೇಷ್ಠೆ ನೂಲು	ಪರಿಮಾಣ(ಕೇ.ಜಿ.) 9375	2875	41
	ಮಾಲ್ಯ (ರೂ.ಗಳಲ್ಲಿ)2,54,47,280	77,04,640	1,07,216

ಬಿ) ಪ್ರಸ್ತುತ ವರ್ಷದಲ್ಲಿ ಮತ್ತು ಹಿಂದಿನ ವರ್ಷದಲ್ಲಿ ಶೇ 100 ರಷ್ಟು ಕಚ್ಚಾ ಸಾಮಗ್ರಿಯನ್ನು ಸ್ಥಳೀಯ ಮೂಲಗಳಿಂದ ಬಳಸಿಕೊಳ್ಳಲಾಗಿದೆ.

ಸಿ) ವಿದೇಶಿ ಹಣವನ್ನು ವೆಚ್ಚ ಮಾಡಿರುವ ಬಗ್ಗೆ:-

(ಮೊತ್ತ ರೂ ಗಳಲ್ಲಿ)

	ವಿವರ	31-03-2020	31-03-2019
ಎ)	ಸಿ.ಐ.ಎಫ್ ಆಧಾರದ ಮೇಲೆ ಆಮದಾದ ಮೆ	ೂತ್ತ ಇಲ್ <u>ಲ</u>	ය 3 ී
ಬಿ)	ವಿದೇಶಿ ಹಣದ ಇತರೆ ಖರ್ಚುಗಳು	ಇಲ್ಲ	යි
ಡ)	ವಿದೇಶಿ ಹಣದ ಆದಾಯ ಎ) ಎಫ್.ಓ.ಬಿ ಆಧಾರದ ಮೇಲೆ ರಪ್ತು ಮೆ ಬಿ) ವಿದೇಶಿ ಹಣದ ಆದಾಯಗಳು	ೂತ್ತ. ಇಲ್ಲ ಇಲ್ಲ	න් යි 3ල 3ල

21.4 ಅತೀ ಸಣ್ಣ ಮತ್ತು ಸಣ್ಣ ಉದ್ಯಮಗಳಿಗೆ ಬಾಕಿ:-

ಅತೀ ಸಣ್ಣ ಮತ್ತು ಸಣ್ಣ ಉದ್ಯಮಗಳಿಗೆ ಅಭಿವೃದ್ದಿ ಕಾಯ್ದೆ 2006 ರ ಪ್ರಕಾರ 31–03–2019 ಮತ್ತು 31–03–2020 ಕ್ಕೆ ಕೊನೆಗೊಂಡ ವರ್ಷದಲ್ಲಿ ಕಂಪನಿಗೆ ಅತೀ ಸಣ್ಣ ಮತ್ತು ಸಣ್ಣ ಉದ್ಯಮಗಳ ಮಾರಾಟಗಾರರ ಸ್ಥಾನ ಮಾನದ ಬಗ್ಗೆ ಮಾಹಿತಿ ಬಂದಿರುವುದಿಲ್ಲ. ಆದುದರಿಂದ ಈ ಸಂಬಂಧ ವರ್ಷದ ಅಂತ್ಯಕ್ತೆ ಯಾವುದೇ ಮೊತ್ತ ಬಾಕಿ ಇರುವ ಬಗ್ಗೆ ವರದಿ ಪ್ರಕಟಿಸಿರುವುದಿಲ್ಲ.



21.5 ಅಕೌಂಟಿಂಗ್ ಸ್ಟಾಂಡರ್ಡ್ಡ್ 15 ರ ಪ್ರಕಾರ ಸಿಬ್ಬಂದಿಯ ಸೌಲಭ್ಯಗಳು:-

ಸಿಬ್ಬಂದಿಯ ಗ್ರೂಪ್ ಗ್ರಾಚ್ಯುಟಿ ಕರ್ನಾಟಕ ರೇಷ್ಮೆ ಮಾರಾಟ ಮಂಡಳಿಯು ನಿರ್ವಹಿಸುತ್ತಿದೆ. ಪ್ರಸ್ತುತ ನೀಡಬೇಕಾದ ಸೌಲಭ್ಯದ ಮೊತ್ತವನ್ನು ಕ್ರೋಢೀಕೃತ ವ್ಯವಸ್ಥೆಯ ಆಧಾರದ ಮೇಲೆ ಪೂರ್ತಿಯಾಗಿ ಟ್ರಸ್ಟ್ ನಿಧಿಗೆ ನೀಡಲಾಗಿದೆ. (ಮೊತ್ತ ರೂ ಗಳಲ್ಲಿ)

ಸದಸ್ಯತ್ವದ ಅಂಕಿ ಅಂಶಗಳ	2019–20	2019–20	2018–19	2018–19
	ಹಳೆ ವಿಮೆ	ಹೊಸ ವಿಮೆ	ಹಳೆ ವಿಮೆ	ಹೊಸ ವಿಮೆ
ಗ್ರಾಚ್ಯಟಿ ಪಾಲಿಸಿ ಸಂಖ್ಯೆ ಸದಸ್ಯರ ಸಂಖ್ಯೆ	35532 30	501006611	35532 38	501006611
ಸರಾಸರಿ ವಯಸ್ಸು	53.67	50.00	54.13	49.00
ಸರಾಸರಿ ತಿಂಗಳ ಸಂಬಳ	46,144.50	22,194.00	44,566.13	20,131.00
ಸರಾಸರಿ ಹಿಂದಿನ ಸೇವೆ	25.73	5.00	25.97	4.00

ಮೌಲ್ಯ ನಿರ್ಣಯದ ರೀತಿ:-

ಯೋಜಿಸಿದ ಯುನಿಟ್ ಕ್ರೆಡಿಟ್ ರೀತಿ

ವಾಸ್ತವಿಕ ಊಹೆ :-

9				
ಮಾರ್ಬಾಲಿಟಿ ಪ್ರಮಾಣ	LIC (2006–08) ಅಲ್ಟಿಮೇಟ್	LIC (2006–08) ಅಲ್ಪಿಮೇಟ್	LIC (2006–08) ಅಲ್ಪಿಮೇಟ್	LIC (2006–08) ಅಲ್ಟಿಮೇಟ್
ಹಿಂತೆಗೆದುಕೊಂಡ ಪ್ರಮಾಣ	1% ಇಂದ 3% ವಯಸ್ಸಿನ ಮೇಲೆ			
<u> </u>	ಅವಲಂಬಿಸಿದೆ.	ಅವಲಂಬಿಸಿದೆ.	ಅವಲಂಬಿಸಿದೆ.	ಅವಲಂಬಿಸಿದೆ.
ರಿಯಾಯಿತಿ ಪ್ರಮಾಣ	7.25% ಪ್ರತಿ ವರ್ಷಕ್ಕೆ	7.25% ಪ್ರತಿ ವರ್ಷಕ್ಕೆ	7.25% ಪ್ರತಿ ವರ್ಷಕ್ಕೆ	7.25% ಪ್ರತಿ ವರ್ಷಕ್ಕೆ
ಹೆಚ್ಚಾಗಬಹುದಾದ ಸಂಬಳ	7%	7%	7%	7%
ಮಾಪನದ ಫಲಿತಾಂಶ			(ವೆ	ೊತ್ತ ರೂ ಗಳಲ್ಲಿ)
ಹಿಂದಿನ ಸೇವಾವಧಿಯ ಲಾಭ	2,19,79,012	62,722	2,71,94,592	44,170
ಪ್ರಚಲಿತ ಸೇವಾವಧಿಯ ಖರ್ಚು	7,53,707	12,354	9,31,176	10,991
ಸೇವೆಯ ಗ್ರಾಚುಯಿಟಿ ಒಟ್ಟು ಮೊತ್ತ	2,60,69,365	1,92,064	3,18,99,803	1,75,076
ಕ್ರೋಢೀಕೃತ ಗ್ರಾಚುಯಿಟಿ	2,21,48,029	64,022	2,75,65,458	46,687
ఎలో.సి.ఎహో.ఎ	39,21,336	1,28,042	43,34,345	1,28,389
ಎಲ್.ಸಿ. ವಂತಿಗೆ	41,701	831	47,710	749
ಸೇವಾ ತೆರಿಗೆ	7,506	150	8,588	135
ಐನ್ಟಿ ಮೇಲೆ ಎಲ್ಸಪಿ/ಜಿಎಸ್ಟಿ				
31-05-2020ರ ವರೆಗೆ	0	0	0	140
ಶಿಫಾರಸ್ಸು ಮಾಡಿರುವ ಕೊಡುಗೆ ಪ್ರವ	<u>ಭಾಣ</u>			
ಎ) ನವೀಕರಣದ ದಿನಕ್ಕೆ ಇರುವ				
ನಿಧಿಯ ಮೊತ್ತ	2,74,15,063	58,087	2,06,74,268	36,062
ಬಿ) ಇರುವ ನಿಧಿಗೆ ಹೆಚ್ಚುವರಿ ಕೊಡು	ಗೆ 0	4,635	65,20,324	8,108
ಸಿ) ಪ್ರಚಲಿತ ಸೇವಾ ಶುಲ್ಕ	0	12,354	9,31,176	10,991
ನೀಡಬೇಕಾದ ಒಟ್ಟು ಮೊತ್ತ	49,207	17,970	75,07,798	20,123



ರಜೆ ನಗದೀಕರಣ:–AS 15 ರ ಪ್ರಕಾರ ರಜೆ ನಗದೀಕರಣದ ಸ್ಥಿತಿಯ ತಃಖ್ತೆಯನ್ನು ಈ ಕೆಳಕಂಡಂತೆ ವಿವರಿಸಿದೆ.

ಕ್ರಮ ಸಂಖ್ಯೆ ವಿವರಗಳು	31- 03- 2020 ಕ੍ਵ	31-03-2019 룿
 I) ನೀಡಬೇಕಾದ ಸವಲತ್ತುಗಳಲ್ಲಿನ ಬದಲಾವಣೆ:–		
1. ಪ್ರಸ್ತುತ ಮೊತ್ತ –ಸವಲತ್ತುಗಳ ಆರಂಭಿಕ ಶುಲ್ತ	2,04,66,068	1,35,40,438
2. ಸೇವಾ ಶುಲ್ಕ	11,22,941	13,99,121
3. ಬಡ್ಡಿ ವೆಚ್ಚ	14,31,204	7,88,544
4. ಲೆಕ್ಕಾಚಾರ– ನೀಡಬೇಕಾದ ಸೌಲಭ್ಯ	(-)12,86,584	(-)58,83,432
5. ಲೆಕ್ಕಾಚಾರ– ಅಂದಾಜು ನಷ್ಪ–ಲಾಭೆ	(-)51,10,853	1,06,44,734
6. ಪ್ರಸ್ತುತ ಮೊತ್ತ –ಸವಲತ್ತುಗಳು–ಅಂತಿಮ ಶುಲ್ಕ	1,66,22,776	2,04,66,068
II) ವಿಮಾ ಗಣಿತದ ಲಾಭ/ನಷ್ಷ		
1. ವಿಮಾಗಣಿತದ ಲೆಕ್ತದಂತೆ ಲಾಭ/ನಷ್ಟ	(-)51,10,853	1,06,44,734
2. ಒಟ್ಟು ಅವಧಿಗೆ ಲಾಭ/ನಷ್ಟ	(-)51,10,853	1,06,44,734
3. ಅವಧಿಗೆ ಲಾಭ/ನಷ್ಟ	(-)52,10,853	1,06,44,734
III) ಸ್ಥಿತಿ ವಿವರಣಾ ಪಟ್ಟಿಯ ಮೊತ್ತದ ವಿವರ:		
1. ಪ್ರಸ್ತುತ ಮೊತ್ತ	1,66,22,776	2,04,66,068
2. ಹಣದ ಸ್ಥಿತಿ – ಹೆಚ್ಚು – ಕಮ್ಮಿ	(-)1,66,22,776	(-)2,04,66,068
3. ಸ್ಥಿತಿ ವಿವರಣಾ ಪಟ್ಟಿಯಂತೆ ಆಸ್ತ್ರಿ (ಜವಾಬ್ದಾರಿ)	(-)1,66,22,776	(-)2,04,66,068
ಧರ್ಘಾವಧಿ	(-)1,36,73,396	(-)1,50,17,345
ಅಲ್ಪಾವಧಿ	(-)29,49,380	(-)54,48,723
ಊಹೆಗಳು ಮತ್ತು ಲೆಕ್ಕಾಚಾರದ ಅಂಶಗಳು		
ಸೋಡಿ ದರ	6.35%	7.22%
ಸಂಬಳದ ಹೆಚ್ಚಳದ ದರ	13.90%	9.00%
ಹಿಂಪಡೆದ ದರ	5.00%	5.00%
ಮೋರ್ಣಾಲಿಟಿ ದರಗಳು	(*)	(*)

(*) ಐ.ಎ.ಎಲ್ :2012-2014 ರ ಮೋರ್ಟಾಲಿಟಿ ಚಾರ್ಟ್ ನಂತೆ:

ಉದ್ಯೋಗಿಗಳ ಸಂಬಳದ ಹೆಚ್ಚಳ, ಹಣದುಬ್ಬರ, ಸೇವಾಜೇಷ್ಠತೆ, ಬಡ್ತಿ ಇತ್ಯಾದಿಗಳನ್ನು 16-06-2020 ರಲ್ಲಿ ಮಾಹಿತಿ ಇದ್ದಂತೆ ವರದಿ ನೀಡಲಾಗಿದೆ.

21.6 ಕರ್ನಾಟಕ ಸೀಲಿಂಗ್ ಸರ್ಕಾರದ ಖಾತ್ರಿ ಕಾಯ್ದೆ 1999 ರಂತೆ ಸರ್ಕಾರವು ನೀಡಿದ್ದ ಖಾತ್ರಿಗೆ ಬಾಕಿ ಇರುವ ಮಿತಿಯ ಮೇಲೆ ಶೇ 1 % ರಂತೆ ಕಂಪನಿಯು ಗ್ಯಾರೆಂಟಿ ಕಮೀಷನ್ ನೀಡಬೇಕಾಗಿರುತ್ತದೆ.

ಸರ್ಕಾರವು ನೀಡಿದ್ದ ರೂ. 25 ಕೋಟಿ ಗ್ಯಾರೆಂಟಿ ಮಿತಿಗೆ ಹಣಕಾಸು ವರ್ಷ 2012–13 ರಲ್ಲಿ ಶೇ 1 ರಂತೆ ಗ್ಯಾರೆಂಟಿ ಕಮೀಷನ್ ಲೆಕ್ಕಾಚಾರ ಮಾಡಲಾಗಿದ್ದು ಹೆಚ್ಚುವರಿ ಗ್ಯಾರೆಂಟಿ ಕಮೀಷನ್ ರೂ. 13,62,571/– ಅನ್ನು 2013–14 ಸಾಲಿನ ಲಾಭ ಮತ್ತು ನಷ್ಟದ ತಃಖ್ತೆಯಲ್ಲಿ ತೋರಿಸಲಾಗಿದ್ದು, ಗ್ಯಾರೆಂಟಿ ಕಮೀಷನ್ ಹೆಚ್ಚುವರಿ ಹಣವನ್ನು ಸರ್ಕಾರಕ್ಕೆ ಮುಂಗಡ ಪಾವತಿಸಿದ ಹಾಗೆ ತೋರಿಸಿ, ನಾನ್ ಕರೆಂಟ್ ಆಸ್ತಿಯನ್ನಾಗಿ ವರ್ಗಿಕರಿಸಲಾಗಿದೆ.

ಸರ್ಕಾರಕ್ಕೆ ಹಣಕಾಸು ವರ್ಷ ಹಣ 2013–14 (ರೂ. 1,18,898), 2014–15 (ರೂ. 3,74,024) & 2015–16 (ರೂ. 40,129) ಕರ್ನಾಟಕ ಸರ್ಕಾರಕ್ಕೆ ಮುಂಗಡ ಗ್ಯಾರೆಂಟಿ ಕಮೀಷನ್ ಒಟ್ಟು (ರೂ. 5,33,051) ಹೊಂದಾಣಿಕೆ ಮಾಡಲಾಗಿದೆ. ಕರ್ನಾಟಕ ಸರ್ಕಾರಕ್ಕೆ ಮುಂಗಡ ಗ್ಯಾರೆಂಟಿ ಕಮೀಷನ್ ಒಟ್ಟು 2019–20ನೇ ಸಾಲಿನಲ್ಲಿ ರೂ. 8,29,520 (ಹಿಂದಿನ ವರ್ಷ ರೂ. 8,29,520) (ನೋಟ್–9)

ಸರ್ಕಾರಕ್ಕೆ ಪಾವತಿ ಮಾಡಬೇಕಾಗಿರುವ ಗ್ಯಾರೆಂಟಿ ಕಮೀಷನ್ 2019–20ನೇ ಸಾಲಿಗೆ ಹಣ ರೂ.ಇಲ್ಲ (ಹಿಂದಿನ ವರ್ಷ ರೂ. ಇಲ್ಲ) ಅನ್ನು ಮುಂಗಡ ಗ್ಯಾರೆಂಟಿ ಕಮೀಷನ್ ಕರ್ನಾಟಕ ಸರ್ಕಾರಕ್ಕೆ ಹೊಂದಾಣಿಕೆ ಮಾಡಲಾಗಿದೆ.

21.7 ಭಾಗವಾರು ವರದಿ:-

ಕಂಪನಿಯಲ್ಲಿ ವೈವಿಧ್ಯ ಭಾಗವಾರು ಚಟುವಟಿಕೆಗಳು ಇಲ್ಲದಿರುವುದರಿಂದ ಭಾಗಾವಾರು ವರದಿ ಮಾಡಿರುವುದಿಲ್ಲ.

21.8 ಮೂಲ ಮತ್ತು ನೀರಾದ ಪ್ರತಿ ಷೇರಿನ ಆದಾಯವನ್ನು ಅಕೌಂಟಿಂಗ್ ಸ್ಟಾಂಡರ್ಡ್ಡ್ 20 ರ ಪ್ರಕಾರ ಗಣಿಕೆ ಮಾಡಲಾದ ವಿವರ ಕೆಳಕಂಡಂತಿದೆ:–

ಪ್ರತಿ ಷೇರಿಗೆ ಆದಾಯ:-

ಮೂಲ ಮತ್ತು ನೀರಾದ ಪ್ರತಿ ಷೇರಿನ ಆದಾಯವನ್ನು **"ಅಕೌಂಟಿಂಗ್ ಸ್ಟಾಂಡರ್ಡ್ಡ 20"** ರ ಪ್ರಕಾರ ಗಣಿಕೆ ಮಾಡಿರುವುದು.

ವಿವರ	2019–20		2018–19	
ಮೂಲ				
ತೆರಿಗೆ ನಂತರದ ಲಾಭ ಲೆಕ್ಕಪತ್ರದಲ್ಲಿದಂತೆ	ಎ (-)	1,39,02,010	(-)1,32,99,063	
ಬಾಕಿ ಉಳಿದ ಷೇರುಗಳ ಸಂಖ್ಯೆಯ ಸರಾಸರಿ	ಬಿ	3,14,500	3,14,500	
ಮೂಲ ಪ್ರತಿ ಷೇರಿನ ಗಳಿಕ (ರೂ)	ಎ/ಬಿ	(-)44.20	(-)42.29	
ನೀರಾದ				
ತೆರಿಗೆ ನಂತರ ಲಾಭ ಲೆಕ್ಕಪತ್ರದಲ್ಲಿ ಇದ್ದಂತೆ	ඪ (-)	1,39,02,010	(-)1,32,99,063	
ಬಾಕಿಉಳಿದ ಷೇರುಗಳ ಸಂಖ್ಯೆಯ ಸರಾಸರಿ	ā	3,14,500	3,14,500	



ವಿವರ	2019–20	2018–19
ಕೂಡು: ಸರಾಸರಿ ಇಕ್ಷಿಟಿ ಷೇರುಗಳು –		
ಮಾರ್ಪಾಡಿನಿಂದ ಉಂಟಾದ ಷೇರು ಅರ್ಜಿಯ ಹಣ ಇ		
ಬಾಕಿಉಳಿದ ಷೇರುಗಳ ಸಂಖ್ಯೆಯ ಸರಾಸರಿ ಎಫ್=ಡಿ+	-ସ 3,14,500	3,14,500
ನೀರಾದ ಪ್ರತಿ ಷೇರಿನ ಮೇಲಿನ ಆದಾಯ(ರೂ.) ಸಿ/ಎಫ್	(-)44.20	(-)42.29

21.9 ಮುಂದೂಡಲಾದ ತೆರಿಗೆ:-

ಅಕೌಂಟಿಂಗ್ ಸ್ಟಾಂಡರ್ಡ್ಡ್ – 22 ರ ಕಾಯ್ದೆ 2006 ರ ತಿದ್ದುಪಡಿ ಪ್ರಕಾರ ಕಂಪನಿಯು ಮುಂದೂಡಲಾದ ಆಸ್ತಿ ತೆರಿಗೆಯನ್ನು ಕಲ್ಪಿಸಬಹುದಾಗಿದೆ. ಆದರೆ ಪ್ರೂಡೆನ್ಸ್ ಕ್ರಮಾನುಸಾರ ಆಸ್ತಿ ತೆರಿಗೆಯನ್ನು ಕಲ್ಪಿಸಿರುವುದಿಲ್ಲ.

21.10

- ಎ) ಲೆಕ್ಕ ನಿಯಮಾವಳಿ ನಂ 21.1 (ಪಿ) ಅನುಸಾರ ಲೆಕ್ಕ ಪುಸ್ತಕಗಳಲ್ಲಿ ತೋರಿಸಲಾದ ಏರ್ಪಾಡುಗಳಿಗೆ 1998–99 ರಿಂದ ಯಾವುದೇ ಬಡ್ಡಿಯನ್ನು ಲೆಕ್ಕ ಹಾಕಿಲ್ಲ ಅಂತಹ ಬಡ್ಡಿ ಸಂಬಂಧ ಪ್ರಸಕ್ತ ವರ್ಷದಲ್ಲಿ ಕಂಪನಿಯು ಏರ್ಪಾಡು ಮಾಡಿದ್ದರೂ ಸಹ ಲಾಭದ ಮೇಲೆ ಯಾವ ಪರಿಣಾಮವು ಆಗುತ್ತಿರಲಿಲ್ಲ.
- ಬಿ) ಮೂರು ವರ್ಷಕ್ಕಿಂತ ಹೆಚ್ಚು ಅವಧಿಗೆ ಬಾಕಿ ಉಳಿಸಿಕೊಂಡಿರುವ ಮೊತ್ತ ರೂ. 14.10 ಲಕ್ಷ ರೂಗಳು (ಏರ್ಪಾಟಿನ ನಂತರ) (ಹಿಂದಿನ ವರ್ಷ ರೂ. 20.86 ಲಕ್ಷ ರೂಗಳು) ಒಳ್ಳೆಯದೆಂದು ಪರಿಗಣಿಸಿದೆ ಮತ್ತು ಬಾಕಿ ವಸೂಲಿ ಮಾಡಲು ಪಿ.ಎಂ.ಆರ್.ಎ ಕಾಯಿದೆ ಅನ್ವಯ ಕ್ರಮ ಜರುಗಿಸಲಾಗಿದೆ.

21.11

ಎ) ಅಧ್ಯಕ್ಷರ ಸಂಭಾವನೆ (ಷೆಡ್ಯೂಲ್ 17 ರಲ್ಲಿ ಸೇರಿದೆ)	(ಮೊತ್ತ ರೂ ಗಳಲ್ಲಿ)	
ವಿವರ	2019-20	2018–19
ಸಂಬಳ		74,667
ಬಾಡಿಗೆ		
ఒట్టు		74,667



ಬಿ) ವ್ಯವಸ್ಥಾಪಕ ನಿರ್ದೇಶಕರವರ ಸಂಭಾವನೆ ಕೆಳಕಂಡಂತೆ :- (ಷೆಡ್ಯೂಲ್ 17 ರಲ್ಲಿ ಸೇರಿದೆ.) (ಮೊತ್ತ ರೂ ಗಳಲ್ಲಿ)

		\ \ \
ವಿವರ	2019-2020	2018–2019
ಸಂಬಳ ಮತ್ತು ಭತ್ಯೆಗಳು	7,83,752	
ರಜೆ. ಸಂಬಳ		
ನಿವೃತ್ತಿ ವೇತನ ವಂತಿಕೆ		
ವೈದ್ಯಕೀಯ ಭತ್ಯೆ ಮರುಪಾವತಿ	28,902	
(ನೌಕರರ ಕ್ಷೇಮಾಭಿವೃದ್ಧಿ ವೆಚ್ಚದಲ್ಲಿ ಸೇರಿದೆ)		
ಇತರೆ ಸೌಲಭ್ಯಗಳು		
(ಸಾಮಾನ್ಯ ರಿಪೇರಿ ಮತ್ತು ನಿರ್ವಹಣಾ ವೆಚ್ಚ	್ಷದಲ್ಲಿ ಸೇರಿದೆ)	
	8,12,654	

ಸಿ) ಪ್ರಯಾಣ ವೆಚ್ಚದಲ್ಲಿ ರೂ. 77,940 (ಹಿಂದಿನ ವರ್ಷ ರೂ. ಇಲ್ಲ) ವ್ಯವಸ್ಥಾಪಕ ನಿರ್ದೇಶಕರವರ ಪ್ರಯಾಣ ವೆಚ್ಚವಾಗಿರುತ್ತದೆ. ಹಾಗೂ (ಹಿಂದಿನ ವರ್ಷ ಇಲ್ಲ) ಅಧ್ಯಕ್ಷರ ಪ್ರಯಾಣ ವೆಚ್ಚ ಮತ್ತು ರೂ. ಇಲ್ಲ (ಹಿಂದಿನ ವರ್ಷ ಇಲ್ಲ) ನಿರ್ದೇಶಕರ ಪ್ರಯಾಣ ವೆಚ್ಚ ಆಗಿರುತ್ತದೆ.

21.12

ಎ) ಕರ್ನಾಟಕ ಸರ್ಕಾರವು 2010–11 ಸಾಲಿನಲ್ಲಿ ಮಂಡಳಿಗೆ ರೂ. 12 ಕೋಟಿಯನ್ನು ಸಾಲದ ರೂಪದಲ್ಲಿ ರೇಷ್ಮೆ ಖರೀದಿಗಾಗಿ ನೀಡಿದ್ದು ಆಧಾರ ರಹಿತ ದೀರ್ಘಾವಧಿ ಸಾಲವೆಂದು ಪರಿಗಣಿಸಿ ವರ್ಗಿಕರಿಸಲಾಗಿದೆ.

ಸರ್ಕಾರವು ತನ್ನ ಆದೇಶ ಸಂಖ್ಯೆ:ಸಂ: ಸಿ & ಐ 52 ಎಸ್.ಐ.ಸಿ.2011, ಬೆಂಗಳೂರು ದಿನಾಂಕ: 22–12–2011 ರಲ್ಲಿನ ಕೆಲವು ಷರತ್ತುಗಳನ್ನು ಮಾರ್ಪಾಡು ಮಾಡಿ ಸಾಲ ಮರುಪಾವತಿ ಅವಧಿಯನ್ನು ಮೂರು ವರ್ಷದ ಸ್ಥಗನ ಅವಧಿ ಮತ್ತು ನಂತರ ಅರ್ಧ ವಾರ್ಷಿಕ ಕಂತಿನಲ್ಲಿ ಮೂರು ವರ್ಷದಲ್ಲಿ ಮರುಪಾವತಿಸಲು ಆದೇಶಿಸಿದೆ. ಮುಂದುವರಿಸಿ ಈ ಸಾಲವನ್ನು ಬಡ್ಡಿರಹಿತ ಸಾಲವೆಂದು ಪರಿಗಣಿಸಿದೆ.

ಬಿ) ಕರ್ನಾಟಕ ಸರ್ಕಾರದ ಆದೇಶ ಸಂಖ್ಯೆ:ತೋ.ಇ.09 ರೇಉನಿ.2013, ಬೆಂಗಳೂರು, ದಿನಾಂಕ: 15-05-2015 ರಂತೆ ರೇಷ್ಠೆ ಬೆಲೆ ಸ್ಥಿರೀಕರಣ ಹಾಗೂ ರೇಷ್ಠೆ ಖರೀದಿಗಾಗಿ ರೂ.10 ಕೋಟಿಯನ್ನು



ಮಂಡಳಿಗೆ ಸಾಲವಾಗಿ ನೀಡಿರುತ್ತದೆ. ಈ ಸಾಲವನ್ನು ಭದ್ರತೆಯಿಲ್ಲದ ಸಾಲವೆಂದು ವರ್ಗೀಕರಿಸಲಾಗಿದೆ ಹಾಗೂ ಸಾಲ ಮರುಪಾವತಿಗಾಗಿ 3 ವರ್ಷಗಳ ಸ್ಥಗನ ಅವಧಿಗೆ ಕೋರಿಕೆ ಸಲ್ಲಿಸಿದ್ದು, ಈ ಸಾಲಕ್ಕೆ ಸರಳ ಬಡ್ಡಿಯನ್ನು ಲೆಕ್ಕಾಚಾರ ಮಾಡಲಾಗಿದೆ.

21.13

- ಎ) ಬಾಕಿದಾರರು ಉಳಿಸಿಕೊಂಡಿರುವ ಕಂಪನಿಯ ಕಡಿಮೆ ಅವಧಿ ಸಾಲ ಮತ್ತು ಠೇವಣಿಗಳ ಬಾಕಿ ಮೊತ್ತವಾದ ರೂ. 5.12 ಲಕ್ಷ (ಹಿಂದಿನ ವರ್ಷ 5.12 ಲಕ್ಷ) ಗಳಿಗೆ ಹರಾಜಿನಲ್ಲಿ ವಿಶೇಷ ತಹಸೀಲ್ದಾರರು ಒಪ್ಪಿಕೊಂಡಿರುವ ಬಿಡ್ ಮೊತ್ತಗಳ ರೂ.49.95 ಲಕ್ಷ ರೂ (ಹಿಂದಿನ ವರ್ಷ 50.67 ಲಕ್ಷ ರೂ) ಮಾರಾಟ ಖಾತ್ರಿ ಬಾಕಿ ಉಳಿದಿರುವುದರಿಂದ ಈ ಸಂಬಂಧ ಲೆಕ್ಕದಲ್ಲಿ ಯಾವುದೇ ಹೊಂದಾಣಿಕೆ ಮಾಡಲಾಗಿಲ್ಲ. ಸಾಲ ಮತ್ತು ಮುಂಗಡಗಳ ಶೀರ್ಷಿಕೆಯ ಅಡಿಯಲ್ಲಿ ಕಡಿಮೆ ಅವಧಿ (ಅ.ಸು ಸಂ:13) ಮತ್ತು ಇತರೆ ಹೊಣೆಗಾರಿಕೆ ಇತರ ಪಾವತಿಯಾಗಬೇಕಾದುದು ಇತರೆ ಚಾಲ್ತಿ ಹೊಣೆಗಳು (ಅ.ಸೂ ಸಂ:6) ರಲ್ಲಿ ಸೇರಿಸಿದೆ.
- ಬಿ) ಇತರ ಪ್ರಸ್ತುತ ಹೊಣೆಗಾರಿಕೆಗಳಲ್ಲಿ ಖರ್ಚುಗಳಿಗಾಗಿ ಪಡೆದ ಆದಾಯ ಅನುದಾನದಲ್ಲಿ ಬಾಕಿ ಇರುತ್ತದೆ. ಉಳಿದ ಮೊತ್ತ ರೂ. ಇಲ್ಲ (ಹಿಂದನ ವರ್ಷ ರೂ. ಇಲ್ಲ) ಬ್ಯಾಲೆನ್ಸ್ ಶೀಟ್ ನಲ್ಲಿ ಇತರ ಪ್ರಸ್ತುತ ಹೊಣೆಗಾರಿಕೆಗಳ ಅಡಿಯಲ್ಲಿ ತೋರಿಸಲಾಗುತ್ತದೆ. ಇದು ಸರಿದೂಗಿಸಲು ಉದ್ದೇಶಿಸಿರುವ ಸಂಬಂಧಿತ ವೆಚ್ಚಗಳೊಂದಿಗೆ ಹೊಂದಾಣಿಕೆ ಮಾಡಲು ಅಗತ್ಯವಾದ ಅವಧಿಗಳಲ್ಲಿ ಲಾಭ ಮತ್ತು ನಷ್ಟದ ಹೇಳಿಕೆಯಲ್ಲಿ ಆದಾಯವನ್ನು ವ್ಯವಸ್ಥಿತ ಆಧಾರದ ಮೇಲೆ ಗುರುತಿಸುವ ಕಂಪನಯ ಲೆಕ್ಕಪತ್ರ ನೀತಿಗೆ ಅನುಗುಣವಾಗಿರುತ್ತದೆ.

21.14

ವರ್ಷಾಂತ್ಯದಲ್ಲಿ ಇರುವ ದಾಸ್ತಾನಿನಲ್ಲಿ ಹುರಿ ಮಾಡುವವರಲ್ಲಿ ರೂ ಇಲ್ಲ ಲಕ್ಷ (ಹಿಂದಿನ ವರ್ಷದಲ್ಲಿ ರೂ.3.62 ಲಕ್ಷ) ಮತ್ತು ಕನಸೈನ್ ಮೆಂಟ್ ಆಧಾರದ ಮೇಲೆ ಕಳುಹಿಸಿದ ದಾಸ್ತಾನು ಗ್ರಾಹಕರಿಂದ ಮಾರಾಟವಾಗದೇ ಉಳಿದಿರುವ ರೇಷ್ಮೆಯ ಮೊತ್ತ ರೂ ಇಲ್ಲ ಲಕ್ಷಗಳಾಗಿದೆ. (ಹಿಂದಿನ ವರ್ಷ ರೂ 0.10 ಲಕ್ಷಗಳು).

21.15

ರೇಷ್ಮೆ ತೇವಾಂಶ ಹೀರಿಕೆ ಸ್ವಭಾವದ ಕಾರಣ ತೂಕದಲ್ಲಿನ ಬದಲಾವಣೆಯನ್ನು ಸಂಸ್ಥೆಯು ಗಮನಿಸಿದೆ. ಈ ಬದಲಾವಣೆಗಳಿಂದಾಗುವ ಹೆಚ್ಚು ಕಡಿಮೆ ಪ್ರಮಾಣವನ್ನು ಸೂಕ್ತವಾಗಿ ಲೆಕ್ಕ ಹಾಕಲಾಗಿದೆ.



21.16

ಕೆಲವು ಬಾಕಿದಾರರಿಂದ ಮಾತ್ರ ದೃಢೀಕರಣ ದೊರೆತಿದೆ. ಹಲವು ದೇಣಿಗೆದಾರರು, ವ್ಯವಹಾರ ಮುಂಗಡಗಳು ಭದ್ರತಾ ಠೇವಣಿಗಳು, ಸಾಲ ಮತ್ತು ಮುಂಗಡಗಳು, ಶಿಲ್ಕುಗಳು ದೃಢೀಕರಣ ಪಡೆಯಬೇಕಾಗಿದೆ.

21.17 ಮುನ್ನೇರ್ಪಾಡು ಮಾಡದ ಘಟನಾವಲಂಬನ ಹೊಣೆಗಳು:_

ಕಂಪನಿಯ ವಿರುದ್ಧದ ಹಕ್ಕುಗಳನ್ನು ರೂ. 35.07 ಲಕ್ಷ (ಕೆಳೆದ ವರ್ಷ ರೂ. 35.07 ಲಕ್ಷ) 1986–87 ರ ಅವಧಿಯಲ್ಲಿ ಸರ್ಕಾರಿ ಸಿಲ್ಕ್ ಪಿಲೇಚರ್ (ಜಿಎಸ್ಎಫ್) ಈ ಸಂಸ್ಥೆಯು ರೇಷ್ಮೆ ಇಲಾಖೆಯ ಅಧೀನದಲ್ಲಿದ್ದು, ಕೆಎಸ್ಎಂಬಿ ವಹಿವಾಟಿಗ ಸಂಬಂಧಿಸಿದ ಖಾತೆಗಳಲ್ಲಿನ ಟಿಪ್ಪಣಿಗಳಲ್ಲಿ ತೊರಿಸಿರುವ ಅನಿಶ್ಚಿತ ಹೊಣೆಗಾರಿಕೆ. ಈ ಸಾಮಾನ್ಯ ವಹಿವಾಟಿನಲ್ಲಿ ಕರೇಮಾಮ ರವರು ನಗದು ವಹಿವಾಟಿನ ರೇಷ್ಮೆ ಖರೀದಿಸುತ್ತಿತ್ತು. ಆದರೆ ಈ ಖರೀದಿಯುಲ್ಲಿ ನಗದು ಪಾವತಿಯಾಗಿರುವುದಿಲ್ಲ. ಮಾರಾಟದ ನಂತರ ಪಾವತಿ ಮಾಡಲಾಗಿದೆ. ಮಾರಾಟದ ನಂತರ ಮಾಡಿದ ಖರೀದಿಯ ಸಮಯದ ಅಂತರದ ಅವಧಿಗೆ ಬಡ್ಡಿಯನ್ನು ಲೆಕ್ಕಹಾಕಲಾಗಿದೆ ಮತ್ತು ಈ ವಿಷಯವು ತುಂಬಾ ಹಳೆಯದಾಗಿದ್ದು ಇದನ್ನು ಅನಿಶ್ಚತ ಹೊಣೆಗಾರಿಕೆ ಎಂದು ತೋರಿಸಲಾಗಿದ್ದು ಇದನ್ನು ಟಿಪ್ಪಣಿಯಿಂದ ಹೊರತೆಗೆಯಲು ನಿರ್ಧರಿಸಲಾಗಿದೆ.

21.18

ಕಂಪನಿ ತನ್ನ ಆಸ್ತಿಗಳನ್ನು ಪರಿಶೀಲಿಸಿ, ದಿನಾಂಕ: 31–03–2020 ರಂತೆ ಕಂಪನಿಯಲ್ಲಿ ಉಪಯೋಗಕ್ಕೆ ಬಾರದ ಆಸ್ತಿಗಳು ಕಂಡುಬಂದಿಲ್ಲ ಆದುದರಿಂದ 2019–20 ರಂತೆ ಉಪಯೋಗಕ್ಕೆ ಬಾರದ ಆಸ್ತಿಗಳ ಬಗ್ಗೆ ಮುನ್ನೇರ್ಪಾಡು ಮಾಡಿರುವುದಿಲ್ಲ.

21.19

ಷೇರಿಗೆ ಹೊಂದಿಕೊಂಡ ಹಕ್ಕುಗಳು ಮತ್ತು ನಿಭಂದನೆಗಳು :-

ಈಕ್ವಿಟಿ ಷೇರು:-

ಕಂಪನಿಯು ಒಂದು ವರ್ಗದ ರೂ.1000/– ಬೆಲೆ ಈಕ್ವಿಟಿ ಷೇರು ಹೊಂದಿದು, ಪ್ರತಿ ಷೇರುದಾರರು ಒಂದು ಮತದ ಹಕ್ಕನ್ನು ಪಡೆದಿರುತ್ತಾರೆ. ಕಂಪನಿಯು ಸಮಾಪನಗೊಳಿಸಿದಾಗ, ಎಲ್ಲಾ ಮೊದಲ



ಆದ್ಯತೆಯ ಮೊತ್ತಗಳು ಹಂಚಿಕೆಯಾದ ನಂತರ ಉಳಿದ ಆಸ್ತಿಗಳನ್ನು ಈಕ್ಷಿಟಿ ಷೇರುದಾರರು ಅವರ ಷೇರಿನ ಪ್ರಮಾಣಾನುಸಾರ ಹಂಚಿಕೊಳ್ಳಬಹುದು.

21.20

ಗಣಕಯಂತ್ರದಲ್ಲಿ ರೂಪಾಯಿಗೆ ಬಿಡಿಭಾಗವಾದ ಪೈಸೆಗಳನ್ನು ಪೂರ್ಣರೂಪದಲ್ಲಿ ಎಣಿಕೆ ಮಾಡಿರುವುದರಿಂದ ಲೆಕ್ಕಪತ್ರಗಳಲ್ಲಿ ಉಂಟಾಗಬಹುದಾದ ಸಣ್ಣ ವ್ಯತ್ಯಾಸಗಳನ್ನು ಉಪೇಕ್ಷಿಸಬಹುದಾಗಿದೆ.

21.21

ಹಿಂದಿನ ವರ್ಷದ ಅಂಕಿಗಳನ್ನು ಅವಶ್ಯವಿರುವಲ್ಲಿ ಮನರ್ವಿಂಗಡಣೆ/ ಮರ್ನವರ್ಗಿಕರಣ ಮಾಡಿ ಚಾಲ್ತಿ ವರ್ಷದ ಅಂಕಿ ಅಂಶಗಳಿಗೆ ಅನುಗುಣವಾಗುವಂತೆ ಪ್ರಕಟಿಸಲಾಗಿದೆ.

ಮಹತ್ರದ ಲೆಕ್ಕ ನಿಯಮಾವಳಿಗಳು ಮತ್ತು ಟಿಪ್ಪಣಿಗಳನ್ನು ಒಳಗೊಂಡಿದೆ ಇದು ಲೆಕ್ತ ಪತ್ರದ ಭಾಗವಾಗಿದೆ. ಈ ದಿನಾಂಕದ ನಮ್ಮೆ ವರದಿಗೆ ಹೊಂದಿಕೊಂಡಂತೆ ಇರುತ್ತದೆ ನಿರ್ದೇಶಕರುಗಳ ಮಂಡಳಿಯ ಪರವಾಗಿ ಮೆ।। ನಾಗರಾಜನ್ ಮತ್ತು ಕಂಪನಿ, ಪರವಾಗಿ

ಸನದಿ ಲೇಖಪಾಲರು FRN: 0023075

> ಎಸ್.ಪಿ. ಶಶಿಧರ ಮೂರ್ತಿ ಪಾಲುದಾರರು ಸದಸ್ಯತ್ವ ಸಂ : 02097S

ಎಂ.ಆರ್. ರವಿಕುಮಾರ್ ವೃವಸ್ಥಾಪಕ ನಿರ್ದೇಶಕರು DIN: 08217147

ಎಲ್. ಚಂದ್ರಶೇಖರ ನಾಯಕ ನಿರ್ದೇಶಕರು DIN: 08215036

ಬೆಂಗಳೂರು

ದಿನಾಂಕ : 26-08-2020



BOARD OF DIRECTORS AS ON 29-12-2020

- Smt. Savitha Vishwanath Amarshetty Chairman Karnataka Silk Marketing Board Ltd., Bangalore.
- Sri Rajender Kumar Kataria, IAS Director Secretary to Government Horticulture & Sericulture Department M.S. Building, Bangalore.
- Sri L. Chandrshekara Nayak, IAS Director Deputy Secretary to Government-III Finance Department, Vidhana Soudha Bangalore.
- 4. Sri Upendra Pratap Singh, IFS Director Commissioner for Textile Development & Director of Handloom & Textile, Textile Dept., Shubodaya Complex, Railway Parallel Road Kumar Park West, Bangalore.
- 5. Smt. C.P Shailaja, IAS Managing Director Commissioner for Sericulture Development & & Director of Sericulture and Managing Director Director Karnataka Silk Marketing Board Ltd., Bangalore.
- Sri V. Raju Director Karnataka Silk Marketing Board Ltd., Bangalore.
- 7. Sri Manjunath. B. Director Karnataka Silk Marketing Board Ltd., Bangalore.
- 8. Sri Thimmaiah, M.M Director Karnataka Silk Marketing Board Ltd., Bangalore.



KARNATAKA SILK MARKETING BOARD LTD.,

(Government of Karnataka Enterprise)

REGISTERED OFFICE:

1st Floor, Hamid Shah Complex, Cubbonpet Main Road, Bengaluru - 560 002 Phone : 2221 6129, 4147 5076, 2312 0154/55 POST BOX :6781 e-mail : ksmblt@gmail.com

BRANCHES	Phone No. (STD)
Purchase Section	(080) 2222 0410
2. Quality Control Unit	(080) 2221 0314
3. Central Stores	(080) 2221 6316
4. Assistant Manager (Marketing)	(080) 2221 6129
5. Assistant Manager (Pur)	(080) 2222 0410
PURCHASE BRANCHES :-	
6. Silk Exchange Building Choultry Street Ramanagaram - 571 511	(080) 2727 4174 Mob : 98805 22273
7. Govt. Model Grainage Building Chintamani Road Siddlaghatta - 562 105 Chickballapura District	Mob : 96326 72772
8. Silk Farm Compound Deputy Directors Office - Sericulture Near Railway Station Kolar - 563 101	Mob : 99804 00481
9. Behind O/O Dy. Dir of Sericulture B.R. Hills Road Chamarajanagar - 571 313	Mob : 99721 16770
10. Purchase / Sales Silk Exchange Building Badami Road, Badami Taluk GuledaGudda - 587 203 Bagalkot District	Mob : 94493 75922

Mob: 99458 10644



Phone **BRANCHES** No. (STD) 11. Office of Asst. Director of Sericulture Govt Cocoon Market, Dept. of Sericulture Chickballapura - 562 101 Mob: 96326 72772 **TWISTING UNITS:** 12. Silk Twisting Branch (080) 2221 0314 Hamid Shah Complex Cubbonpet Main Road Bengaluru - 560 002 13. Silk Twisting Branch Office of Asst. Director of Sericulture Byjapur, Magadi (080) 2774 6275 Magadi - 562 120 Mob: 99726 30709 Ramanagaram District 14. Silk Twisting Branch Sericulture Dept. Guest House Building Civil Court Backside Attebele Main Road Anekal - 562 106. Mob: 88840 90026 KARNATAKA SALES BRANCHES 15. Bengaluru Sales Branch Hamid Shah Resham Mahal Cubbonpet Main Road Bengaluru - 560 002 (080) 2221 0314 16. Office of Asst. Director of Sericulture Badami Road, Manjunathanagar Gadag-Betageri - 582 102 **Gadag District** Mob.: 94493 75922 17. Purchase/Sales/Twisting Branch Silk Exchange Building

Sri Devala Maharshi Circle, Mysore Road

Kollegal - 571 440. Chamarajanagar District



BRANCHES Phone No. (STD)

18. Ilakal Nekarara Utpadaka Sahakara Sangha Building, Ward No. 6 ILAKAL - 587 125

Bagalkot District Mob: 94493 75922

19. Office of Asst. Director of Sericulture Kurubarahalli, Kodigehalli Post Doddaballapura - 561 203

Bengaluru Rural District Mob.: 95133 56366

TAMIL NADU SALES BRANCHES

20. No. 119, Muniswamy Mudaliar Avenue

Kancheepuram - 631 501 (044) 2722 2006 Kancheepuram District Mob.: 81211 81189

21. No. 34, J.P. Kovil

West Street (0435) 243 1988 Kumbakonam - 612 001 Mob.: 81059 49669

22. 182 & 184, Narasingapuram Street

Gugai (0427) 222 4677 Salem - 636 006 Mob.: 81059 49669

ANDHRA PRADESH SALES BRANCH

23. 17/152, Railway Station Road **Dharmavarm - 515 671 Ananthpur District**

TELANGANA SALES BRANCH

24. No. 5-5, 5th Main **Bhoodan Pochampally** Pochampally - 508 284 **Bhongir District**

(08685) 223 327 Mob: 91824 04874

Mob: 99167 40881



BANKERS : 1. Canara Bank, Town Hall Branch, Bengaluru

2. State Bank of India, Mysore Bank Circle Branch

Bengaluru

3. State Bank of India, J.C. Road Branch, Bengaluru

STATUTORY AUDITORS : M/s Nagarajan & Co

Chartered Accountants

No. 10, Trust Complex, 3rd Floor

DVG Road, Basavanagudi, Bengaluru - 560 004

Ph No.: 080 - 2661 9060

E-mail: nagarajan.co@gmail.com

INTERNAL AUDITORS : Jagadesh B.M.

> **Chartered Accountants** Partner, JCN & Associates No.18/A, 1st Floor, 174/40

Lucky Paradise, 8th "F" Main, 22nd Cross Jaynagar 3rd Block, Bengaluru - 560 011

Mobile No.: 99866 37207

E-mail: jagadesh.ca@gmail.com

//http://jcn.co.in



KARNATAKA SILK MARKETING BOARD LTD.

(Government of Karnataka Enterprise)
CIN: U17122KA1976SGC003650
Regd. Office: 1st Floor, Hamid Shah Complex
Cubbonpet Main Road, Bengaluru - 560 002

MEETING NOTICE

To, Members,

NOTICE is hereby given that the 41st Annual General Meeting of the members of Karnataka Silk Marketing Board Ltd., will be held on 29th December 2020 at 11.00 am at the Office of the Chairman, Karnataka Silk Marketing Board Ltd., Reshame Bhavan, Okalipuram, Bengaluru to transact the following business.

ORDINARY BUSINESS:

- To consider and adopt the Audited Balance Sheet as at 31st March 2020 and Profit and Loss Account for the year ended on that date together with Reports of the Directors, Auditors thereon alongwith the comments of the Comptroller and Auditor General of India thereto.
- 2. To fix the remuneration of the Statutory Auditors for the year 2020-2021.

By Order of the Board of Directors

Place: Bengaluru Sd/-

Date: 24-12-2020 Company Secretary

NOTE:

- A member entitled to attend and vote at the meeting is entitled to appoint a proxy to attend and vote instead of himself and the proxy need not be a member of the Company
- 2. The Comptroller and Auditor General of India has appointed M/s Nagarajan & Co., Statutory Auditors for the year 2020-21 under Section 139 of the Companies Act. Their remuneration has to be fixed at Annual General Meeting.



DIRECTORS' REPORT

To,

THE SHAREHOLDERS OF KARNATAKA SILK MARKETING BOARD LTD..

1st Floor Hamid Shah Complex Cubbonpet Main Road Bengaluru - 560 002

Your Directors present the 41st Annual Report of the Company together with the Audited Balance Sheet as at 31st March 2020 and Profit and Loss Account for the year ended on that date along with the Comments of the Comptroller and Auditor General of India as required under Section 143 (6) (b) of the Companies Act -2013.

The Board is primarily discharging the function of Price Stabilization of silk yarn which is generally a non-profitable activity. The Company is protecting the interest of reelers and farmers by regularly purchasing silk in all Silk Exchanges in Karnataka. The Company, being the biggest Government licensed buyer of silk at Silk Exchanges of Karnataka State, is striving to maintain price stability to protect the interest of reelers. The company maintains adequate stock to meet the requirement of consumers/artisans i.e., weavers spread over the states of Karnataka, Tamil Nadu, Andhra Pradesh and Telangana. When the prices are continuously stable, the intervention of the Company in the market may not be necessary.

1.1 OPERATIONS:

Trasation of silk exchange and average prices are as under :-

	Quantity in	Average Prices Rs. per Kg	
Year	tons	FILATURE	CHARAKA
2016-17	1514	2790	1839
2017-18	1172	3302	3087
2018-19	860	3122	2725
2019-20	489	3034	2708

The transaction of silk yarn at Silk Exchanges have increased by 57% and the average prices of filature silk decreased by 1.15% and Charaka silk by 1.5% when compared to prices of 2018-19. At the beginning of the year 2019-20 the Company was holding a stock of 9.40 tons valued at Rs. 2.54 crores. During the year 3.00 tons valued at Rs. 0.77 crores of silk was purchased and 12.00 tons valued Rs. 3.77 crores were sold and the closing stock at the end of the year was 0.04 tons valued at Rs. 1.07 crores.

1.2 Particulars of Purchase & Sales and Profit/Loss from 2010-11 to 2019-20 are given in the table below.

Quantity in tons and value in Lakhs.

Year	Pur	chase	Sales		(+) Profit	Accumulated
	Quantity	Value	Quantity	Value	(-) Loss	Loss
		Rs.		Rs.	Rs.	Rs.(-)
2010-11	201	4179	161	3444	(-) 399.63	2840.04
2011-12	270	5008	215	4320	(-) 368.70	3208.74
2012-13	118	2683	209	4648	(-) 154.47	3363.21
2013-14	132	3889	129	3866	(-) 541.82	3905.03
2014-15	66	1815	80	2313	(-) 439.44	4347.84
2015-16	45	973	47	1147	(-) 415.63	4763.47
2016-17	18	522	25	826	(+) 6.35	4757.12
2017-18	10	356	10	406	(-) 54.5	4811.68
2018-19	21	553	12	382	(-) 1.33	4813.01
2019-20	03	0.77	12	3.77	(-) 139.02	5083.70

1.3 During the year 2019-20 the prices of imported silk transacted in the domestic market were higher than that of domestic silk. Due to lesser production of cocoons, the prices of raw silk were ruling in the range of Rs. 2,100/- to Rs. 3,150/- per kg throughout the year.



- 1.4 During the year 2019-20 the Company had submitted a proposal to Government of Karnataka to provide a grant of Rs. 300.00 Lakhs to meet administrative expenses. Accordingly, to stablise the silk rates and to help the small weavers, the Govt of Karnataka has released Rs. 227.23 Lakhs to meet the administrative expenses and to attain the goal of the Board.
- 1.5 The Board has regularly purchased the silk throughout the year at prevailing prices on day to day basis. During the year 2019-20, the Board has purchased 3 tons and including opening stock of 9.40 tons, sold 12.00 tons of silk. At the end of the year, the Board has incurred a net loss of Rs. 139.02 Lakhs. During the current year the Company has incurred an expenditure of Rs. 285.07 Lakhs towards administration expenses out of the grant amount of Rs. 227.23 Lakhs. During the year Rs.102.50 Lakhs @ 10.25% and Rs. 39.33 Lakhs penal interest @ 2.75 has been provided in the books of accounts towards interest on the Govt loan of Rs. 10 Crores. The Company has earned trading profit of Rs. 21.00 Lakhs and other income of Rs. 47.57 Lakhs the Board has incurred net loss of Rs. 139.02 Lakhs against the net loss of Rs. 132.99 Lakhs in the previous year. Hence there is no transfer to General reserve.
- **1.6** The statistics of Karnataka State production of silk yarn and the import of silk yarn into India for the last ten years are given in the table below.

Year	Karnataka Silk Production (in tons)	Import of Silk Yarn to India (in tons)*
2010 - 2011	7338	5820
2011 - 2012	7796	5685
2012 - 2013	7063	4960
2013 - 2014	8574	3259
2014 - 2015	9545	3489
2015 - 2016	9823	3529
2016 - 2017	9571	3791
2017 - 2018	9321	3712
2018 - 2019	11592	2785
2019 - 2020	11143	3315

^{*} Source: Central Silk Board.



2.1 FINANCIAL RESULTS							
The Financial Results of the Board are as under (Rs. in Lakhs)							
Particulars	2019-20	2018-19					
Turnover including other income	651.72	506.36					
Administrative Grant	227.23	300.00					
Profit (+) Loss (-)	(-) 139.02	(-) 133.00					
Profit/Loss transfered to Balance Sheet	(-) 139.02	(-) 133.00					

2.2 The Government of Karnataka has extended the timely financial assistance to the Board. The Directors thanked the Government of Karnataka for its timely intervention and extending financial support to the Board.

2.3 DEFERRED TAX:

As per the Accounting Standard (AS) 22, deferred Tax asset (net) as on 31.03.2020 is not accounted as a measure of prudence. Further taxable income available against which such deferred tax asset can be realized is not possible to estimate at this stage, as the silk yarn prices are prone to wide fluctuations.

2.4 DIVIDEND:

Your Directors are unable to recommend divided for the Financial Year 2019-20 as the Company has accumulated loss during the year.

3.0 PUBLIC DEPOSITS:

The Board has not invited / accepted deposits from the public and hence no action called for.



4.1	Changes	in	Board	of	Director	during	the	vear 31-03-2020

SI. N	No. Name of the Director (Sriyuths)	Date of Appointment	Date of Cessation
1.	SA. RA. Mahesh Hon'ble Minister for Tourism & Sericulture and Chairman, KSMB	30.06.2018	04-06-2019
2.	K.S. Manjunath, IAS., Commissioner for Sericultural Development and Director of Sericulture, & Managing Director Karnataka Silk Marketing Board Ltd., Bangalore.	22.11.2017	31-03-2019
3.	M. Maheshwar Rao, IAS Secretary to Government Horticulture and Sericulture.	05-06-2018	04-06-2019
4.	M.R. Ravi, IAS Commissioner for Textiles Development & Director of Handlooms & Textiles.	22-11-2018	08-11-2019

A list of directors of the company in addition to the above from 01-04-2018 to 30-11-2019 (Upto the date of AGM) is reflected below.

1. Rajender Kumar Kataria, IAS., Secretary to the Government Horticulture & Sericulture and Chairman, KSMB Ltd.,

04-06-2019

- 2. Neela Manjunatha, IAS
 Commissioner for Sericultural
 Development and Director of
 Sericulture, & Managing Director
 KSMB Ltd.,
- 01-04-2019 16-06-2019
- 3. Vrushabendra Murthy, IAS
 Commissioner for Sericultural
 Development and Director of
 Sericulture, & Managing Director
 KSMB Ltd.,

17-06-2019

13-09-2019



4.	H.K. Chandrashekar, Chairman KSMB Ltd.,	16-07-2019	02-08-2019				
5.	H.K. Narayana, Director, KSMB Ltd.,	16-07-2019	02-08-2019				
6.	Rohini Sindhuri Dasari, IAS Commissioner for Sericulture Development & Director of Sericulture M.S. Building	07-11-2019	-				
7.	M.R.Ravi Kumar, IAS Managing Director Karnataka Silk Marketing Board Ltd.,	06-09-2019	-				
8.	Upendra Pratap Singh, IFS Commissioner for Textile Development & Director of Handloom & Textile Textile Dept.,	08-11-2019	-				
	Your Directors have placed on record their appreciation for the valuable						

Your Directors have placed on record their appreciation for the valuable services rendered by the Managing Directors and outgoing Directors.

During the year 2019-20 three Board meetings were held on 19-08-2019, 08-11-2019 & 30-11-2019. The gap between two Board Meeting was more than 120 days, due to unavoidable circumstances.

4.2 Audit Committee:

In Pursuance of Section 177 of the Companies Act 2013, the Audit Committee is constituted with the following Directors as members:

Sri L. Chandrshekara Nayaka, IAS — Chairman Deputy Secretary to Government-III Fianace Department.

2. Sri M.R. Ravi, IAS — Member Commissioner for Textiles Development & Director of Handlooms & Textiles.

Sri M. R. Ravi Kumar, IAS — Member Managing Director
 Karnataka Silk Marketing Board Ltd.,



The Audit Committee meeting for the Financial Year 2019-20 was held on 26-08-2020.

5.0 PARTICULARS OF EMPLOYEES:

There were no employees drawing a remuneration in excess of the, limits prescribed by the Act. The relationship between the Management and the Staff during the year 2019-20 continued to be cordial. As on 31st March 2020, the number of employees in the Company was 31 out of which, number of employees belonging to SC/ST category was 08.

6.0 AUDITORS:

The Comptroller and Auditor General of India, New Delhi, appointed M/s. Nagarajan & Co, Chartered Accountants, Firm registration No 002307S for the financial year 2019-20. They hold office until the conclusion of this Annual General Meeting. For the financial year 2020-21 the C&AG has appointed M/s Nagarajan & Co., as Statutory Auditors of the Company on a remuneration of Rs. 65,000/-.

7.0 IMPLEMENTATION OF RTI: (2005).

During the year under report the Company had received 3 applications under the Right to Information Act 2005 and all the applications have been disposed off.

8.0 CORPORATE SOCIAL RESPONSIBILITY:

Under section 135 of the Companies act, provisions of Corporate Social Responsibility (CSR) are not applicable to the Company.



DIRECTORS RESPONSIBILITY, CONSERVATION OF ENERGY, TECHNOLOGY ABSORPTION AND FOREIGN EXCHANGE EARNINGS / OUTGO:

a. DIRECTORS' RESPONSIBILITY:

Pursuant to Section 134 (3) & (5) of the Companies Act, the Directors hereby confirm that:

- i. In the preparation of Annual Accounts, the applicable accounting standards have been followed along with proper explanation relating to material departures if any.
- ii. The Directors had selected such Accounting Policies and applied them consistently, and made judgments and estimates that are reasonable and prudent so as to give a true and fair view of the state of affairs of the Company as on 31st March 2020 and Loss of the company as on that date.
- iii. The Directors had taken proper and sufficient care for the maintenance of adequate accounting records in accordance with the provisions of the Companies Act for safeguarding the assets of the Company and for preventing and detecting fraud and other irregularities.
- **iiv** The Directors have prepared the Annual Accounts on an ongoing concern basis.
- v. The Directors have devised proper systems to ensure compliance with the provisions of all applicable laws and that such systems were adequate and operating effectively.
- vi. The Directors have laid down proper financial control to the followed by the Company.

b. CONSERVATION OF ENERGY:

The provisions are not applicable since the company is a special purpose vehicle for maintaining stability in silk yarn prices, to help formers and reelers.





There is no significant scope for conservation of energy since the Company is not carrying on any manufacturing activity.

c. TECHNOLOGY ABSORPTION:

The Company is discharging the function of price stabilization of silk yarn and related marketing activities. Hence there is no reporting involved in regard to technology absorption as required under Rules.

d. FOREIGN EXCHANGE EARNINGS AND OUTGO:

There is no export activity involved and hence there is no reporting in respect of export market and foreign exchange outgo etc., as required under the Rules.

Form MGT - 9:

- **e.** Extract of annual returns in the form of MGT- 9 is annexed to the Boards' report.
- **f.** There are no related party transaction between the Company and stake holders.
- **g.** There are no amounts due for transfer to investor protection and education fund or unclaimed deposits.
- h. Material changes and commitments: No material changes and commitments occurred to the close of financial year and to the date of AGM. There is no change in the nature of business of the company during the year.



9.0 ACKNOWLEDGEMENT:

Your Directors wish to place on record their sincere thanks for their whole hearted support, co-operation of timely assistance extended by various departments/agencies of Government of Karnataka, in particular Horticulture Department, Department of Sericulture, Department of Textiles Finance Department, Department of Public Enterprises, Central Silk Board, KHDC Ltd., NHDC and Canara Bank, and State Bank of India. Your Directors also wish to thank the Company's valued customers, reelers, twisters and weavers all over India. The Directors also wish to place on record their appreciation for the valuable services rendered by the executives and employees of the Company at all levels.

ON BEHALF OF THE BOARD OF DIRECTORS Sd/-

Savitha Vishwanath Amarsheety

CHAIRMAN

DIN NO: 09000289

Bangalore.

Date: 29-12-2020



FormNo.MGT-9

EXTRACT OF ANNUAL RETURN AS ON THE FINANCIAL YEAR ENDED ON 31-03-2020

[Pursuant to section 92(3)of the Companies Act,2013 andrule12(1)of the Companies (Management and Administration) Rules, 2014]

I. REGISTRATIONANDOTHERDETAILS:

i.	CIN	U17122KA1976SGC003650
ii.	Registration Date	05-11-1979
iii.	Name of the Company	KARNATAKA SILK MARKETING BOARD LIMITED,
iv.	Category/Sub-Category of the Company	Company limited by Shares / State Government Company
٧.	Address of the Registered office and contact details	1 st Floor, Hamid Shah Complex, Cubbonpet Main Road, Bangalore -560002.KARNATAKA
vi.	Whether listed company	No
vii.	Name, Address and Contact details of Registrar and Transfer Agent, ifany	1 st Floor, Hamid Shah Complex, Cubbonpet Main Road, Bangalore -560002.KARNATAKA.

II. PRINCIPAL BUSINESS ACTIVITIES OF THE COMPANY

Sr.No.	Name and Description of main products/ services	NIC Code of the Product/ service	% to total turnover of the company
1	Trading in silk yarn	0270	100%
2			
3			

III. PARTICULARS OF HOLDING, SUBSIDIARY AND ASSOCIATE COMPANIES

Sr. No.	Name And Address of The Company	CIN/GLN	Holding/ Subsidiary /Associate	%of shares held	Applicable Section
1.					
2.					
3.					
4.					



IV. SHARE HOLDING PATTERN (Equity Share Capital Breakup as percentage of Total Equity) i.Category-wise Share Holding

i.Category-wise Shar	e Holdi	ng							
Category of Shareholders	No. of Shares held at the beginning of the year				No.of Shares held at the end of the year				% Change during
									The year
	Dem a	Physical	Total	% of Total Shares	Den at	Physical	Total	% of Total Shares	
A. Promoter		t			1				
1) Indian									
a) Individual/ HUF	 				+		+	+	
b) Central Govt	 				+		+	+	
c) State Govt(s)		314500	314500	100%		314500	*	100%	0
d) Bodies Corp		314300	314300	100 /0		314300		100 /0	
e) Banks / FI		<u> </u>			+		+	+	
f) Any Other		1							
Sub-total(A)(1):-	1	 	-		_		+	1	
2) Foreign	 	-	-	1	+		+	+	
q) NRIs-Individuals	 	-		-	+		+		
h) Other-Individuals	1	 	-		_		+	1	
i) Bodies Corp.	 	-	-	1	+		+	+	
j) Banks / FI	 	-		-	+		+		
-		-		-	-	.	+	+	
k) Any Other		-	-	-	-			+	
Sub-total(A)(2):-	-	1			_		+	-	
B. Public Shareholding	<u> </u>	-			-		+		
1. Institutions	-	1			_		+	-	
a) Mutual Funds		-		-		1		-	
b) Banks / FI					_				
c) Central Govt									
d) State Govt(s)									
e) Venture Capital Funds									
f) Insurance Companies									
g) FIIs									
h) Foreign Venture Capital									
Funds									
i) Others (specify)	ļ								
Sub-total(B)(1)									
2. Non Institutions									
a) Bodies Corp.									
(i) Indian									
(ii) Overseas									
b) Individuals									
(i) Individual									
shareholders holding nominal share capital upto									
Rs. 1 lakh									
(ii) Individual									
shareholders holding									
nominal share capital in									
excess of Rs 1 lakh									
c) Others(Specify)	1				1	Ì	1	1	
Sub-total(B)(2)	1				1	Ì	1	1	
Total Public Shareholding	1				+		1	1	
(B)=(B)(1)+(B)(2)									
C. Shares held by Custodian					1			<u> </u>	1
for GDRs&ADRs								ļ	
Grand Total (A+B+C)		314500	shares						

Equity shares of Rs.1000/- each



ii. Share holding of Promoters

Sr. No	Shareholder's Name	Shareholding at the beginning of the year			Sharehol	lding at th year		
		Shares	Shares of the company	%of Shares Pledged / encumbered to total shares	Shares	total Shares of the	Pledged / encumbered to total	% change in share holding during the year
1.	G.O.K.	314500	100%	NIL	314500	100%	NIL	0%
2.								
3.								
	Total							

iii.Change in Promoters' Share holding(please specify, if there is no change

No. of shares % c	
the sha	of total res of the apany



84

V. <u>INDEBTEDNESS</u>

Indebtedness of the Company including interest outstanding/accrued but not due for payment (Rs. In Lakhs)

payment				(RS. In Lakns)
	Secured Loans excluding deposits	Unsecured Loans	Deposits	Total Indebtedness
Indebtedness at the be ginning of the financial year				
i) Principal Amount		2200.00		
ii) Interest due but not paid		497.05		
iii) Interest accrued but not		115.01		
Total(i+ii+iii)		2812.06		
Change in Indebtedness during the ?nancial year - Addition - Reduction		1	1	
Net Change				
Indebtedness at the end of the ? nancial year				
i) Principal Amount ii) Interest due but		2200.00		
not paid iii) Interest accrued but not due		497.05		
		115.01		
Total (i+ii+iii)		2812.06		



VI. REMUNERATIONOFDIRECTORSANDKEYMANAGERIAL PERSONNEL

A. Remuneration to Managing Director, Whole-time Director sand/or Manager

SI. No.	Particulars of Remuneration	Name of MD/WTD/ Manager			Total Amount	
1.	Gross salary (a)Salary as per provisions containedinsection17(1) of the Income-tax Act, 1961			NIL		
	(b)Value of perquisites/s 17(2)Income-taxAct,1961			NIL		
	(c)Pro?ts in lieu of salary undersection17(3)Income- taxAct,1961			NIL		
2.	Stock Option					NIL
3.	Sweat Equity					NIL
4.	Commission - as% of profit - others, specify					NIL
5.	Others, please specify					NIL
6.	Total(A)					
	Ceiling as per the Act					NA



B. Remuneration to other directors:

SI. No.	Particulars of Remuneration	Name of MD/WTD/ Manager	Total Amount
	Independent Directors • Fee for attending board committee meetings • Commission • Others, please specify		
	Total(1)		
	Other Non-Executive Directors Fee for attending board committee meetings Commission Others, please specify		
	Total(2)		
	Total(B)=(1+2)		
	Total Managerial Remuneration		
	Overall Ceiling as per the Act		

C. Remuneration to Key Managerial Personnel Other Than MD/Manager/WTD

SI.	Particulars of	Key Managerial Personnel			
no.	Remuneration				
		CEO	Company Secretary	CFO	Total
1.	Gross salary (a)Salary as per provisions contained in section17(1)of the Income-tax Act,1961 (b)Value of perquisites/s 17(2)Income-tax Act,1961 (c)Pro?ts in lieu of salary under section 17(3)Income-tax Act,1961		Rs. 25,000 /-(P.M) Date: 08-03-2019 <u>to</u> Date: 31-03-2020		Rs.3,00,000/-
2.	Stock Option				
3.	Sweat Equity				
4.	Commission - as% of profit -others, specify				
5.	Others, please specify				
6.	Total				



VII. PENALTIES/PUNISHMENT/COMPOUNDINGOFOFFENCES:

Section of the companies Act		Brief description	Details of Penalty/ Punishment/Compou nding fees imposed	Authority[RD /NCLT/Court]	Appeal made. If any(give details)		
A. Company							
Penalty			NIL				
Punishment			NIL				
Compounding	·		NIL				
B. Directors							
Penalty			NIL				
Punishment			NIL				
Compounding			NIL				
C.Other Officers	C.Other Officers In Def ault						
Penalty			NIL				
Punishment			NIL				
Compounding			NIL				



INDEPENDENT AUDITORS' REPORT

To,
The Members,
M/S. KARNATAKA SILK MARKETING BOARD LIMITED
Bangalore

Report on the Audit of the Standalone Financial Statements

Qualified Opinion

We have audited the financial statements of M/S. KARNATAKA SILK MARKETING BOARD LIMITED ("the Company"), which comprises the Balance Sheet as at March 31, 2020 and the Statements of Profit and loss and the statement of Cash Flows for the year then ended, and notes to the financial statements, including a summary of significant accounting policies and other explanatory information. We have given our original audit report on 26th August 2020, pursuant to observations made by the Office of the Principal Accountant General (Audit – I), Bengaluru we revise our audit report. The afore mentioned original audit report will stand withdrawn.

In our Opinion and to the best of our information and according to the explanations given to us, except for the possible effects of the matter described in the Basis for Qualified Opinion section of our report, the aforesaid Financial Statements give the information required by the Companies Act, 2013 ("Act") in the manner so required and give a true and fair view in conformity with the accounting principles generally accepted in India, of the state of affairs of the Company as at March 31, 2020, and loss and its cash flows for the Year Ending on that date.

Basis for Qualified Opinion

We conducted our audit in accordance with the Standards on Auditing (SAs) specified under section 143(10) of the Companies Act, 2013. Our responsibilities under those Standards are further described in the Auditor's Responsibilities for the Audit of the Financial Statements section of our report. We are independent of the Company in accordance with the Code of Ethics issued by the Institute of Chartered Accountants of India together with the ethical requirements that are relevant to our audit of the financial statements under the provisions of the Companies Act, 2013 and the Rules thereunder, and we have fulfilled our other ethical responsibilities in accordance with these requirements and the Code of Ethics.

1. As per the Note No. 6 a reference is invited to Note. No. 21.12 (a). This includes release of Rs.10 crore by Government of Karnataka as loan for price stabilization of silk yarn and purchase of silk yarn vide GO No. Horticulture Dept 09 Silk



Industry 2013, Bangalore Dt.15 May 2015. The loan was disbursed on 26 May 2015. The terms and conditions inter-alia include (i) tenure of loan for 3 years; (ii) repayment of principal in 6 monthly instalments; (iii) quarterly interest from the date of drawal of loan; (iv) Rate of interest @10.25%; and (v) Rate of penal interest on overdue principal and interest @ 2.75 %.

The Company has provided for interest and penal interest amounting to Rs. 612.39 lakh by considering half yearly interest without including the element of penal interest in overdue amount. This has resulted in understatement of current liabilities and loss for the year by Rs. 12.90 lakh.

2. As per the Payment of Bonus (Amendment) Act 2015, an employee drawing wages up to the ceiling of Rs. 21,000 P.m shall be eligible for bonus of Rs. 7,000 P.a or the minimum wage for the scheduled employment, whichever is higher.

According to this, one employee of the Company was eligible for bonus as per the provisions of the Bonus Act during the year 2018-19 and the amount payable in this regard was Rs. 7,000. Though, the Company made provision of Rs. 7,000 initially for payment of bonus during the Financial Year-2018-19 but the same was reversed subsequently.

This has resulted in understatement of Current Liabilities, Prior Period Expenses and loss for the year by Rs. 7,000.

3. During the course of IT Assessment for the Assessment Year 17-18 (Previous Year 16-17) the Assessment officer has passed the order u/s 143(3) of the Income tax Act,1961 Assessment Order dated 12/12/2019 and has raised a demand of Rs. 46.34 lakhs. Aggrieved by the said order the company has filed an appeal before Commissioner of Income Tax (Appeals) on 14.01.2020. The contingent liability with respect to the above demand is not disclosed in financial statements as required by AS - 29 "Contingent Liability, Contingent Asset, Provision" issued by the Institute of Chartered Accountants of India.

We believe that the audit evidence we have obtained is sufficient and appropriate to provide a basis for our opinion.

Key Audit Matters

Reporting of key audit matters as per SA 701, Key Audit Matters are not applicable to the Company as it is an unlisted Company.



Information other than the Financial Statements and Auditor's Report thereon

The Company's Board of Directors is responsible for the preparation of the other information. The other information comprises the information included in the Board's Report including Annexures to Board's Report, Business Responsibility Report but does not include the Financial Statements and our Auditor's Report thereon.

Our Opinion on the Financial Statements does not cover the other information and we do not express any form of assurance conclusion thereon.

In connection with our Audit of the Financial Statements, our responsibility is to read the other information and, in doing so, consider whether the other information is materially inconsistent with the Financial Statements or our knowledge obtained during the course of our Audit or otherwise appears to be materially misstated. If based on the work we have performed, we conclude that there is a material misstatement of this other information, we are required to report that fact. We have nothing to report in this regard.

Responsibilities of Management and Those Charged with Governance for the Financial

Statements

The Company's Board of Directors is responsible for the matters stated in section 134 (5) of the Companies Act 2013 ("the ACT") with respect to the preparation of these Financial Statements that give a true and fair view of the financial position, financial performance of the Company in accordance with the accounting principles generally accepted in India, including the Accounting Standards specified under Section 133 of the Act, read with Rule 7 of the Companies (Accounts) Rules, 2014. This responsibility also includes maintenance of adequate accounting records in accordance with the provisions of the Act for safeguarding the assets of the Company and for preventing and detecting frauds and other irregularities; selection and application of appropriate accounting policies; making judgments and estimates that are reasonable and prudent; and design, implementation



and maintenance of adequate internal financial controls that were operating effectively for ensuing the accuracy and completeness of accounting records, relevant to the preparation and presentation of the financial statements that give a true and fair view and are free from material misstatement, whether due to fraud or error.

In preparing the Financial Statements, Management is responsible for assessing the Company's ability to continue as a going concern, disclosing, as applicable, matters related to going concern and using the going concern basis of accounting unless management either intends to liquidate the Company or to cease operations, or has no realistic alternative but to do so.


The Board of Directors are also responsible for overseeing the Company's Financial Reporting process.

Auditor's Responsibilities for the Audit of the Financial Statements

Our Objectives are to obtain reasonable assurance about whether the Financial Statements as a whole are free from material misstatement, whether due to fraudorerror, and to issue on Auditor's Report that includes our opinion. Reasonable assurance is a high level of assurance, but is not a guarantee that an audit conducted in accordance with Standards on auditing will always detect a material misstatement when it exits. Misstatements can arise from fraud or error and are considered material if, individually or in the aggregate, they could reasonably be expected to influence the economic decisions of users taken on the basis of these Financial Statements.

As part of an Audit in accordance with Standards on auditing, we exercise professional judgment and maintain professional skepticism throughout the Audit. We also:

a) Identify and assess the risks of material misstatement of the Financial Statements, whether due to fraud or error, design audit evidence that is sufficient and appropriate to provide as basis for our opinion. The risk of not detecting from error, as fraud may involve collusion, forgery, intentional omissions, misrepresentations, or the override of internal control.



- b) Obtain an understanding of internal control relevant to the audit in order to design audit procedure that are appropriate in the circumstances. Under Section 143(3)(i) of the Company Act, 2013, we are also responsible for expressing our opinion on whether the Company has adequate internal Financial Controls System in place and the operating effectiveness of such controls.
- c) Evaluate the appropriateness of accounting policies used and the reasonableness of accounting estimates and related disclosures made by management.
- d) Conclude on the appropriateness of management's use of the going concern basis of accounting and, based on the audit evidence obtained, whether a material uncertainly exists related to events or conditions that may cast significant doubt on the Company's ability to continue as a going concern. If we conclude that a material uncertainty exists, we are required to draw attention in our auditor' report to the related disclosures in the Financial Statement or, if such disclosures are inadequate, to modify our opinion. Our conclusions are based on the audit evidence obtained up to the date of our auditor's report. However, future events or conditions may cause the Company to cease to continue as a going concern.
- e) Evaluate the overall presentation, structure and content of the Financial Statements, including the disclosures, and whether the Financial Statement represents the underlying transactions and events in a matter that achieve fair presentation.

We communicate with those charged with governance regarding, among other matter, the planned scope and timing of the audit and significant audit findings, including any significant deficiencies in internal control that we identify during our audit.

We also provide those charged with governance with a statement that we have complied with relevant ethical requirements regarding independence, and to communicate with them all relationships and other matters that may reasonably be thought to bear on our independence, and where applicable, related safeguards.



Other Matters

Due to continuous increase of COVID-19 cases across India, the Government of India announced a strict 21-day lockdown on March 24, 2020, which was further extended till June 30, 2020 across India as a measure to contain the spread of the virus. This has resulted in restriction on physical visit to the client locations and the need for carrying out alternative audit procedures as per the Standards on Auditing prescribed by the Institute of Chartered Accountants of India (ICAI).

As a result of the above, the entire audit was carried out based on remote access of the data as provided by the management. This has been carried out based on the advisory on "Specific Considerations while conducting Distance Audit/ Remote Audit/ Online Audit under current Covid-19 situation" issued by the Auditing and Assurance Standards Board of ICAI. We have been represented by the management that the data provided for our audit purposes is correct, complete, reliable and are directly generated by the accounting system of the Company without any further manual modifications.

We bring to the attention of the users that the audit of the financial statements has been performed in the aforesaid conditions.

The company has appointed external independent chartered accountants to carry out internal audit function of the head office and branches of the company. The internal Auditor's reports were provided for our perusal. We have relied on the work performed by the Internal Auditor's to the extent of operation of internal controls, processes and procedures in line with SA 610 Using work of Internal Auditor's.

In SI. No VI Exceptional Items, in the Statement of Profit and Loss account Profit on sale of fixed asset is shown as Rs. (32,743). Previous year figures are also restated with the same effect. Since it is the general practice while preparing the Profit and Loss statements to reduce the exceptional items from the profit the same is followed and hence the profit is shown within brackets. Loss before exceptional item is Rs. (1,39,34,753) (Item V of Profit



and Loss Account). Profit of Rs. (32,743) is reduced from the above loss to Rs. (1,39,02,010) (Item VII of Profit and Loss Account). However, the company has not provided any Notes for the same in the Notes to Accounts.

Our Audit opinion is not modified in respect of the above.

Report on Other Legal and Regulatory Requirements

- As required by the Companies (Auditor's Report) Order, 2016 ("the Order"), issued by the Central Government of India in terms of sub-section (I I) of section 143 of the Companies Act, 2013, we give in the Annexure "A" a statement on the matters specified in paragraphs 3 and 4 of the Order, to the extent applicable.
- 2. As required by Section 143(3) of the Act, we report that:
- a) We have sought and obtained all the information and explanations which to the best of our knowledge and belief were necessary for the purposes of our audit.
- b) In our opinion, proper books of account as required by law have been kept by the Company so far as it appears from our examination of those books.
- c) The Balance Sheet, the Statement of Profit and Loss and the cash flow statement dealt with by this Report are in agreement with the books of account.
- d) In our opinion, the aforesaid Financial Statements comply with the Accounting Standards specified under Section 133 of the Act, read with Rule 7 of the Companies (Accounts) Rules, 2014.
- e) On the basis of the written representations received from the directors as on 31st March, 2020taken on record by the Board of Directors, none of the directors is disqualified as on 31st March, 2020 from being appointed as a director in terms of Section 164(2) of the Act.



- f) With respect to the adequacy of the internal financial controls over financial reporting of the Company and the operating effectiveness of such controls, refer to our separate Report in "Annexure B". Our report expresses an unmodified opinion- on the adequacy and operating effectiveness of the Company's internal financial controls over financial reporting;
- g) With respect to the other matters to be included in the Auditor's Report in accordance with Rule 11 of the Companies (Audit and Auditors) Rules, 2014, in our opinion and to the best of our information and according to the explanations given to us:
- I. The company does not have any pending litigations which would impact its financial position.
- II. The company did not have any long-term contracts including derivative contracts for which there were any material foreseeable losses.
- III. As there were no amounts that were required to be transferred to the investor's education and protection fund by the company.

For Nagarajan & Co., Chartered Accountants, Firm Reg. No. 002307S

Sd/-

CA P.S. Shashidhara Murthy
Partner
Membership No. 20975
UDIN: 20020AAAAAG6685

Date: 09.10.2020 Place: Bengaluru



Annexure "A" to the Independent Auditor's Report*

(Referred to in paragraph 1 under 'Report on other legal and regulatory requirements' section of our report to the members of Private Limited of even date)

- i. (a) The Company has maintained proper records showing full particulars, including quantitative details and situation of fixed assets.
 - (b) Fixed assets have been physically verified by the management at reasonable intervals; and no material discrepancies were noticed on such verification.
 - (c) According to the information and explanations given to us, the records examined by us and based on the examination of the conveyance deeds provided to us, we report that, the title deeds, comprising all the immovable properties of land and buildings which are freehold, are held in the name of the Company as at the balance sheet date.
- II. As explained to us, the inventories were physically verified during the year by the Management at reasonable intervals and no material discrepancies were noticed on physical verification.
- III. The company has not granted any loan, secured or unsecured to companies, firms, limited liability partnerships or other parties covered in the register maintained under section 189 of the Companies Act, 2013.
- IV. In our Opinion and further to the explanation given to us, the company has not provided any loans, investments, guarantees and security therefore clause (iv) of para 3 is not applicable.
- V. The company has not accepted any deposits from public.
- VI. As informed to us, the maintenance of cost records has not been specified by the Central Government u/s 148(1) of the Act, in respect of activities carried on by the company.



VII.

- a. According to the information and explanations provided to us and on the basis of verification of records of the company, amounts deducted or accrued in the books of accounts in respect of undisputed statutory dues including provident fund, employees' state insurance, income-tax, sales tax, service tax, duty of customs, duty of excise, value added tax, professional Tax and all other statutory dues are deposited during the year with respective authorities.
- b. According to the information and explanations provided to us, no disputed amounts payable in respect of the above were in arrears as at March 31, 2020 for a period more than six months from the date they became payable.
- VIII. The company has borrowed Rs. 22 Crore from The Government of Karnataka which is overdue for repayment. The company has defaulted in repayment of the same. As per the information provided by the management of the company, the company has applied for waiver of the repayment of loan along with applicable interest to Government of Karnataka.
- IX. The company has not raised any money by way of initial public offer or further public offer (including debt instruments) and term loan, therefore clause (ix) of Para 3 is not applicable;
- X. To the best of our knowledge and according to the information and explanations provided to us, there was no fraud by the company or fraud on the company by its officers or employees during the year;
- XI. Section 197 is not applicable to Private Companies and hence clause (xi) of para 3 is not applicable.
- XII. The company is not Nidhi company and consequent requirement under clause (xii) of Para 3 are not applicable;
- XIII. According to the information and explanations provided-to us and on the basis of verification of records of the company, we are of the opinion that all transactions with the related parties are in compliance with section 177



and 188 of the Companies Act, 2013 wherever applicable and details have been disclosed in the financial statements etc., as required by the applicable accounting standards;

- XIV. The company has not made any preferential allotment or private placement of shares or fully or partly convertible debentures during the year under review;
- XV. According to the information and explanations provided to us and on the basis of verification of records of the company, the company has not entered into any non-cash transactions with directors or persons connected with him;
- XVI. The company is not required to be registered under section 45-IA of the Reserve Bank of India Act,1934.

For Nagarajan & Co., Chartered Accountants, Firm Reg. No. 002307S

Sd/-CA P.S. Shashidhara Murthy Partner Membership No. 20975 UDIN: 20020AAAAAG6685

Place: Bengaluru Date: 09-10-2020



Annexure "B" to the Independent Auditor's Report

(Referred to in paragraph 2 (o) under 'Report on other legal and regulatory requirements' section of our report to the Members of even date)

Report on the internal financial controls over financial reporting under clause (i) of sub – section 3 of section 143 of the Companies Act, 2013 ("the Act")


We have audited the internal financial controls over financial reporting of ("the Company") as at March 31, 2020, in conjunction with our audit of the financial statements of the Company for the year ended on that date.

Management's responsibility for internal financial controls

The board of directors of the Company is responsible for establishing and maintaining internal financial controls based on the internal control over financial reporting criteria established by the Company considering the essential components of internal control stated in the Guidance Note on Audit of Internal Financial Controls Over Financial Reporting issued by the Institute of Chartered Accountants of India. These responsibilities include the design, implementation and maintenance of adequate internal financial controls that were operating effectively for ensuring the orderly and efficient conduct of its business, the safeguarding of its assets, the prevention and detection of frauds and errors, the accuracy and completeness of the accounting records, and the timely preparation of reliable financial information, as required under the Companies Act, 2013.

Auditors' responsibility

Our responsibility is to express an opinion on the internal financial controls over financial reporting of the Company based on our audit. We conducted our audit in accordance with the Guidance Note on Audit of Internal Financial Controls Over Financial Reporting (the "Guidance Note") issued by the Institute of Chartered Accountants of India and the standards on auditing prescribed under Section 143 (10) of the Companies Act, 2013, to the extent



applicable to an audit of internal financial controls. Those standards and the guidance note require that we comply with ethical requirements and plan and perform the audit to obtain reasonable assurance about whether adequate internal financial controls over financial reporting were established and maintained and if such controls operated effectively in all material respects.

Our audit involves performing procedures to obtain audit evidence about the adequacy of the internal financial controls system over financial reporting and their operating effectiveness. Our audit of internal financial controls over financial reporting included obtaining an understanding of internal financial controls over financial reporting, assessing the risk that a material weakness exists, and testing and evaluating the design and operating effectiveness of internal control based on the assessed risk. The procedures selected depend on the auditor's judgment, including the assessment of the risks of material misstatement in the financial statements, whether due to fraud or error.

We believe that the audit evidence we have obtained, is sufficient and appropriate to provide a basis for our audit opinion on the Company's internal financial control system over financial reporting.

Meaning of internal financial controls over financial reporting

A company's internal financial control over financial reporting is a process designed to provide reasonable assurance regarding the reliability of financial reporting and the preparation of financial statements for external purposes, in accordance with generally accepted accounting principles. A company's internal financial control over financial reporting includes those policies and procedures that

- (i) pertain to the maintenance of records that, in reasonable detail, accurately and fairly reflect the transactions and dispositions of the assets of the company;
- (ii) provide reasonable assurance that transactions are recorded as necessary to permit preparation of financial statements in accordance with generally



accepted accounting principles, and that receipts and expenditures of the company are being made only in accordance with authorizations of management and directors of the company; and

(iii) provide reasonable assurance regarding prevention or timely detection of authorized acquisition, use, or disposition of the company's assets that could have a material effect on the financial Statements.

Limitations of internal financial controls over financial reporting

Because of the inherent limitations of internal financial controls over financial reporting, including the possibility of collusion or improper management of override of controls, material misstatements due to error or fraud may occur and not be detected. Also, projections of any evaluation of the internal financial controls over financial reporting to future periods are subject to the risk that the internal financial control over financial reporting may become inadequate because of changes in conditions, or that the degree of compliance with the policies or procedures may deteriorate.

Opinion

In our opinion and according to the information and explanations given to us, the Company has, in all material respects, an adequate internal financial control system over financial reporting and such internal financial controls over financial reporting were operating effectively as at March 31, 2020, based on the internal control over financial reporting criteria established by the Company considering the essential components of internal control stated in the Guidance Note on Audit of Internal Financial Controls Over Financial Reporting issued by the Institute of Chartered Accountants of India.

For Nagarajan & Co., Chartered Accountants, Firm Reg. No. 002307S Sd/-

CA P.S. Shashidhara Murthy
Partner

Membership No. 20975 UDIN: 20020AAAAAG6685

Place: Bengaluru

Date: 09-10-2020



Directions under section 143(5) of Companies Act 2013

1. Whether' the company has system in place to process all the accounting transactions through IT system? If yes, the implication of processing of accounting transactions outside IT system on the integrity of the accounts along with the financial implication, if any, may be stated.

The Company has Tally accounting system and payroll software at Head Office level and manual based accounting system in its branches. The overall Consolidation of accounts is done at Head office. To have a check and control on transactions at branches the company has appointed chartered accountant firms as internal auditors. The company has developed customized software to keep track of day to day transactions.

Whether there is any restructuring of an existing loan or cases of waiver / write off to Debts / loans / interest etc. made by a lender to the company due to the company's inability to repay the loan? If yes, the financial impact may be stated.

The Company has not borrowed any type of loans from banks/financial institutions. The Government of Karnataka has provided financial assistance of Rs. 22 Crores for intervention in silk market for stabilization in silk yarn prices.

Whether funds received / receivable for specific schemes from Central / State agencies were properly accounted for / utilized as per its terms and conditions? List the case of deviation.

The Funds provided by Government of Karnataka for operational purposes has been utilized for silk purchase / price stabilization and no deviations were observed. Further for salary and administrative expenditure, separate Grant is being received from Government of Karnataka. The same is being utilized and no deviations were observed.



Additional Company Specific Directions

1. Report on the Cases of discounts/ commission in regards to debtors and creditors where the company has deviated from it's laid down policy. Examine the cases deviation from the prescribed credit policy.

The Discounts/ Commissions given are as per the Companies Credit Sales Policy and no deviations were observed.

2. Examine the system of effective utilization Loans/Grants-in-Aid/Subsidy. List the cases of diversion of funds.

The Funds provided by the Government of Karnataka for operational purpose is utilized for price stabilization work effectively. No diversion of funds was observed. The Grant-in-aid received from Government of Karnataka for salary and administrative expenditure is being utilized for the purpose for which it is released.

3. If the audited entity has computerized its operations or part of it, assesses and reports, how much of the data in the company is in electronic format, which of the area such as accounting, sales personnel information, pay roll, inventory etc. have been computerized and the company has evolved proper security policy for data/software/hardware?

The entity has computerization at Head Office and consolidation of branch accounts is maintained through Tally software. Payroll is also maintained at head office. The Company has developed customized software for day to day operations which helps in keeping track of stock, transfer of goods and sales. The data inthe software is cloud based server and is secured. Accounting at Branch Level is still maintained manually.

For Nagarajan & Co., Chartered Accountants, Firm Reg. No. 002307S Sd/-

CA P.S. Shashidhara Murthy
Partner

Membership No. 20975 UDIN: 20020AAAAAG6685

Place: Bengaluru

Date: 09-10-2020



Supplementary Information to the Audit Report

The Members of M/s. KARNATAKA SILK MARKETING BOARD LIMITED

Further in Profit and Loss Account the Loss Before exceptional items is Rs. (1,39,34,753). There is an exceptional profit of Rs. 32,743 which is disclosed within brackets. The same has reduced the losses and hence the Loss Before Tax is reduced to Rs. (1,39,02,010).

Firm Reg. No. 002307S Sd/-CA P.S. Shashidhara Murthy Partner

> Membership No. 20975 UDIN: 20020AAAAAG6685

For Nagarajan & Co., **Chartered Accountants,**

Place: Bengaluru Date: 09-10-2020



COMMENTS OF THE COMPTROLLER AND AUDITOR GENERAL OF INDIA UNDER SECTION 143 (6) (b) OF THE COMPANIES ACT, 2013 ON THE FINANCIAL STATEMENTS OF KARNATAKA SILK MARKETING BOARD LIMITED, BANGALORE FOR THE YEAR ENDED 31ST MARCH 2020.

The preparation of financial statements of **KARNATAKA SILK MARKETING BOARD LIMITED.**, **BENGALURU** for the year ended **31st March 2020** in accordance with the financial reporting framework prescribed under the Companies Act., 2013 (Act) is the responsibility of the management of the company. The statutory auditor appointed by the Comptroller and Auditor General of India under section 139(5) of the Act is responsible for expressing opinion on the financial statements under section 143 of the Act based on independent audit in accordance with the standards on auditing prescribed under section 143(10) of the Act. This is stated to have been done by them vide their Revised Audit Report dated 09 October 2020 which supersedes their earlier Audit Report dated 26 August 2020.

I, on behalf of the Comptroller and Auditor General of India, have conducted a supplementary audit of the financial statement of **KARNATAKA SILK MARKETING BOARD LIMITED**, **BENGALURU** for the year ended **31st March 2020** under section 143(6)(a) of the Act. This supplementary audit has been carried out independently without access to the working papers of the statutory auditors and is limited primarily to inquiries of the statutory auditors and company personnel and a selective examination of some of the accounting records.

On the basis of my supplementary audit nothing significant has come to my knlowedge which would give rise to any comment upon or supplement to statutory auditors' report under Section 143(6)(b) of the act.

For and on behalf of the Comptroller and Auditor General Of India Sd/-

(ANUP FRANCIS DUNGDUNG)
ACCOUNTANT GENERAL
(ECONOMIC & REVENUE SECTOR AUDIT)
KARNATAKA, BENGALURU.

BENGALURU

DATE: 22nd OCTOBER 2020





BALANCE SHEET AS AT 31-03-2020 (Amount in Rs.)					
	NOTE	Figures as at the end of			
PARTICULARS	NOTE	Current	Previous		
	No.	Reporting Period	Reporting Period		
		31-03-2020	31-03-2019		
I. <u>EQUITY & LIABILITIES</u>					
1. SHARE HOLDERS' FUNDS			0.4.5.00.000		
(a) Share Capital	1	31,45,00,000	31,45,00,000		
(b) Reserves & Surplus	2	(-) 50,83,69,576	(-) 49,44,67,566		
		(-) 19,38,69,576	(-) 17,99,67,566		
2. NON CURRENT LIABILITIES					
(a) Long Term Borrowing	3				
(b) Long Term Provisions	4	1,36,73,396	1,50,17,345		
		1,36,73,396	1,50,17,345		
3. CURRENT LIABILITIES					
(a) Short Term Borrowing	5				
(b) Trade Payables		6,35,025	6,66,847		
(c) Other Current Liabilities	6 7	28,76,27,876	26,99,24,745		
(d) Short-term provisions	7	30,16,557	1,29,76,644		
		29,12,79,458	28,35,68,236		
	Total	11,10,83,278	11,86,18,015		
II. ASSETS					
1.NON CURRENT ASSETS					
(a) Fixed Assets					
Property, Plant and Equipment	8	25,94,213	30,98,722		
Tangible Assets		9,36,000	10 10 000		
Capital Work in Progress	9		10,40,000		
(b) Other Non-Current Assets	9	28,49,344	26,51,052		
		63,79,557	67,89,774		
2. CURRENT ASSETS	40	4 07 040	0.54.47.000		
(a) Inventories	10	1,07,216	2,54,47,280		
(b) Trade receivables	11	23,48,934	53,59,491		
(c) Cash & Bank Balance	12	9,91,39,915	7,78,39,019		
(d) Short-term loans and advances	13 14	12,87,065	19,26,777		
(e) Other Current Assets	14	18,20,592 10,47,03,722	12,55,675 11,18,28,241		
	Total	11,10,83,278			
	Total	1 11,10,83,278	11,86,18,015		

Significant Accounting Policies & other explanatory information 21

forming part of the final accounts

Subject to our report of even Date

For Nagarajan & Co., Chartered Accountants, Firm Reg. No. 002307S

CA P.S. Shashidhara Murthy Partner

Membership No. 20975

Bengaluru

Date: 26-08-2020

For and on behalf of Board of Directors

M.R. RAVIKUMAR

Managing Director DIN: 08217147

L. CHANDRASHEKAR NAYAKA

Director DIN: 08215036



CTATEMENT OF PROFIT & LOCK FOR THE VEAR ENDING MACE MARQUE 2000						
STATEMENT OF PROFIT & LOSS FOR THE YEAR ENDING 31ST MARCH 2020 (Amount in Rs.)						
		Figures for the				
PARTICULARS	NOTE No.	Current Reporting Period 31-03-2020	Previous Reporting Period 31-03-2019			
I.Revenue from operations II.Other Income	15 16	3,76,92,487 2,74,79,861	3,83,60,915 5,83,84,326			
III. Total Revenue (I+II)		6,51,72,348	9,67,45,241			
IV. Expenses: Purchase of Stock in Trade Changes in inventories of Stock-in-Trade Employee Benefits Expense Finance Costs Depreciation Other expenses	17 18 19 8 20	85,48,626 2,53,40,064 2,30,25,582 1,41,83,404 6,73,334 73,36,092	5,64,24,095 (-)2,21,75,706 4,58,97,944 2,01,83,258 5,64,154 92,76,520			
V. <u>Profit/(Loss) Before Tax</u> exceptional items		7,91,07,101 (-) 1,39,34,753	(-) 1,34,25,024			
VI. Exceptional items (Refer Note No. 21.20)		(-)32,743	(-)1,25,961			
VII. <u>Profit/(Loss) Before Tax</u> (V-VI)		(-) 1,39,02,010	(-) 1,32,99,063			
VIII. <u>Tax Expense:</u> (1) Current tax (2) Deferred Tax		 	 			
IX. Profit/(Loss) for the year (VII-VIII)		(-) 1,39,02,010	(-) 1,32,99,063			
X. Earnings Per Share of Face Value of Rs. 1000 Each (in Rs.) Basic Diluted		(-) 44.20 (-) 44.20	(-) 42.29 (-) 42.29			

Significant Accounting Policies & other explanatory information forming part of the final accounts 21

Subject to our report of even Date

For Nagarajan & Co., Chartered Accountants, Firm Reg. No. 002307S

CA P.S. Shashidhara Murthy Partner

Membership No. 20975

Bengaluru

Date: 26-08-2020

For and on behalf of Board of Directors

M.R. RAVIKUMAR L. CHANDRASHEKAR NAYAKA

Managing Director DIN: 08217147 DIN: 08215036



CASH FLOW STATEMENT FOR THE YEAR ENDED 31ST MARCH 2020 (Amt in Rs.)						
Particulars	As at Current Reporting Period 31-03-2020		As at Previous Reporting Period 31-03-2019			
A) Cash Flow From Operating Activities Net profit before taxation		(-) 1,39,02,010		(-) 1,32,99,063		
Adjusted for- Depreciation	6,73,334		5,64,154			
Exceptional items Profit on sale of fixed assets	(-) 32,743		(-)1,25,961			
Non operating Income	(-) 23,392		(-) 77,78,265			
Finance Cost	1,41,83,404		2,01,83,258			
Interest Income	(-) 47,23,055		(-) 46,13,601			
		1,00,77,548		82,29,585		
Operating profit before working capital changes		(-) 38,24,463		(-) 50,69,478		
Adjustments for increase/decrease in-						
Trade and other receivables Inventories	28,87,060 2,53,40,064		50,86,133 (-) 2,21,75,706			
Trade payables	63,67,273		11,32,94,492			
nado pajasios	00,0.,2.0	3,45,94,397	, 52, 5 . , 152	9,62,04,919		
Cash generated from operating		3,07,69,934		9,11,35,440		
Taxes paid (net of refunds)						
Cah flow before Exceptional items		3,07,69,934		9,11,35,440		
Less: Exceptional items		32,743		1,25,961		
Net cash generated from operating activities A		3,08,02,677		9,12,61,401		
B) Cash Flow From Investing activities		3,00,02,077		3,12,01,401		
Purchase of Fixed Assets	(-) 67,388		(-)50,622			
Sale of Fixed Assets	2,564		31,038			
Investments in Bank Fixed Deposits	3,09,486		(-)15,321			
Net cash applied in investing activities B		2,44,562		(-)34,905		
C) Cash Flow From Financing Activities						
Repayment of Borrowings			(-)10,75,00,000			
Proceeds from Borrowings						
Interest Expensess	(-) 1,41,83,404		(-)2,01,83,258			
Intrest Income	47,23,055		46,13,601			
Non Operating Income Net cash generated from financing activities C	23,392	(-)94,36,957	77,78,265	(-)11,52,91,392		
D) Net increase in cash and cash equivalents D = A + B + C		2,16,10,382		(-)2,40,64,894		
E) Cash and cash equivalents as at March 31, 2019 E		7,75,29,533		10,15,94,428		
F) Cash and cash equivalents as at March 31, 2020 F = D + E		9,91,39,915		7,75,29,533		
.,		5,51,00,010		. ,. 3,23,330		

Significant Accounting Policies & other explanatory information forming part of the final accounts

Subject to our report of even Date

For Nagarajan & Co., Chartered Accountants, Firm Reg. No. 002307S CA P.S. Shashidhara Murthy

Partner Membership No. 20975

Bengaluru

Date: 26-08-2020

For and on behalf of Board of Directors

M.R. RAVIKUMAR Managing Director DIN: 08217147

L. CHANDRASHEKAR NAYAKA Director DIN: 08215036



Notes to Cash Flow Statement

1)Cash and Cash Equivalents consist of cash on hand and balance with banks in current accounts

Particulars	Total A	ıs At
	31-03-2020	31-03-2019
Cash on Hand Balances with Bank in Current Account Cheques on hand	48,844 9,89,80,457 1,10,614	49,548 7,74,79,985
Total	9,91,39,915	7,75,29,533

2)The Cash Flow Statement has been prepared under "Indirect Method" pursuant to the requirements of Accounting Standard 3 - "Cash Flow Statement" as specified under Sec. 133 of the Companies Act 2013



Notes	Forming Part of Balance Sheet			(Amount in Rs.)
Note	Particulars		Figures as a	at the end of
No.			Current Reporting Period 31-03-2020	Previous Reporting Period 31-03-2019
1.	Share Capital Authorized Share Capital 4,00,000 (4,00,000) Equity Shares of Rs. 1000 each Issued, Subscribed and Paid Up Share Capital 3,14,500 (3,14,500)Shares of Rs. 1000 each (A) Reconciliation of number of shares outstanding at beginning and end of reporting period Particulars 01-04-2019 Equity Share Capital 3,14,500		40,00,00,000	40,00,00,000
			31,45,00,000	31,45,00,000
			Allotted/buy back during the year	31-03-2020
				3,14,500
		3,14,500		3,14,500
	(B) Shares held by shareholder holding > 5% shares Governor of Karnataka Reserves & Surplus Surplus (Statement of Profit & Loss) Opening Balance Add: Profit / (Loss) for the year		Current Reporting Period 31-03-2020	Previous Reporting Period 31-03-2019
			3,14,494	3,14,494
2.			(-) 49,44,67,566 (-) 1,39,02,010	(-) 1,32,99,063
			(-) 50,83,69,576	
			(-) 50,83,69,576	(-) 49,44,67,566
3.	Long Term Borrowing Term Loan From Government of Karnataka (Uns	ecured)		



Notes	Forming Part of Balance Sheet		(Amount in Rs.)
Note No.	Particulars	Figures as at Current Reporting	Previous Reporting
		Period 31-03-2020	Period 31-03-2019
4.	Long Term Provisions Provision for employee benefits Provision for Leave Encashment	1,36,73,396	1,50,17,345
	Trovision for Leave Encastiment	1,36,73,396	1,50,17,345
5.	Short Term Borrowing Loans repayable on demand from Banks - Secured Cash Credit - Canara Bank (Refer Note No. 21.2)		
	, , , , , , , , , , , , , , , , , , ,		
6.	Other Current Liabilities a) Current Maturities of Long - Term Debt (Refer Note No. 21.12a & 21.12b) b) Income received in advance c) Advance for Sale of Fixed Assets (Land) 21.13(a d) Other Payables: - Outstanding Liabilities(Refer Note No. 21.12b) - Security Deposit e) Deferred Grant Revenue (Refer Note No. 21.13b) 21.14b	22,00,00,000 3,793 3,46,580 6,72,41,536 35,967	22,00,00,000 3,46,580 4,95,36,389 41,776
7.	Short - Term provisions Provision for employee benefits Gratuity Payable Leave Encashment	28,76,27,876 67,177 29,49,380	75,27,921 54,48,723
		30,16,557	1,29,76,644



FIXED ASSETS & DEPRECIATION (Straight Line Method)

NOTE NO. 8

					Ī					Ī		
		ŋ	ROSS CARF	GROSS CARRYING VALUE	ш		DE	DEPRECIATION	NC		NET CARRYING VALUE	NG VALUE
SL.		COST AS AT	ADDITIONS	DELETIONS	AS AT	UPTO	TRANSFER	FOR THE	ADJUSTMENT		AS AT	AS AT
No.	PARTICULARS	01-04-2019			31-03-2020	31-03-2019	TO RESEVES	YEAR	FOR DELETIONS	TOTAL	31-03-2019	31-03-2020
		Rs.	Rs.	Rs.	Rs.	Rs.	Rs.	Rs.	Rs.	Rs.	Rs.	Rs.
∢	Property, Plant and Equipment	uipment										
-	Land(*)	3,46,580	:	l	3,46,580	-	1	:	ı	1	3,46,580	3,46,580
2.	Computers	6,15,435	67,388	!	6,82,823	5,36,881	:	28,249	ı	5,65,130	78,554	1,17,693
3.	Furniture & Fixtures	17,55,298	:	21,420	17,33,878	16,40,762	:	12,372	20,683	16,32,451	1,14,536	1,01,427
4.	Office Equipment	20,25,526	:	13,410	20,12,116	18,90,908	:	38,620	12,740	19,16,789	1,34,618	95,327
5.	Partition & Fittings	1,23,501	:	-	1,23,501	1,17,327		:	:	1,17,327	6,174	6,174
6.	Plant & Equipment	9,78,089	:	23,120	9,54,969	9,08,206		3,446	21,964	8,89,688	69,883	65,281
7.	Vehicles	52,96,358	:	1,575	52,94,783	29,47,982		4,86,645	1,575	34,33,052	23,48,376	18,61,731
	Total (A)	1,11,40,787	67,388	59,525	1,11,48,650	80,42,065	-	5,69,334	56,962	85,54,437	30,98,722	25,94,213
В	Intangible Assets											
-	Computer Software *	*	10,40,000	1	10,40,000	1	;	1,04,000	1	1,04,000	:	9,36,000
	Total (B)	-	10,40,000	1	10,40,000	:	:	1,04,000	1	1,04,000	:	9,36,000
	Total (A+B)	1,11,40,787	11,07,388	59,525	1,21,88,650	80,42,065	-	6,73,334	56,962	86,58,437	30,98,722	35,30,213
	Previous Reporting Period	1,17,10,955	50,622	6,20,790	6,20,790 1,11,40,787 80,67,663	80,67,663	1	5,64,154	5,89,751	80,42,065	36,43,292	30,98,722

(*) Acquired in public auction under the Public Money Recovery Act, Property valuing Rs. 3,46,580/** The In-house ERP software developed by M/s K2 Consulting during the Previous Year the same for captured in capital work in Progress now treted as Intangible Assets.



Notes	otes Forming Part of Balance Sheet (Amount in Re				
Note	Particulars		Figures as a	t the end of	
No.			Current Reporting Period 31-03-2020	Previous Reporting Period 31-03-2019	
9. a) b) c) d)	Other Non-Current Assets Deposits Balance With Revenue Authorities Advance Guarantee Commission - Gover of Karnataka (Refer Note No. 21.6) Advances - Others 58,34,589 58, 58,34,589 58,	34,589 34,589	3,79,811 16,40,013 8,29,520 28,49,344	6,06,639 12,14,893 8,29,520 26,51,052	
10.	Inventories Stock-in-Trade (Refer Note No. 21.3, 21.1	4 & 21.1		2,54,47,280 2,54,47,280	
11.	Trade Receivables (Refer Note No. 21.16 (a) Secured, considered good (b) Unsecured, considered good (i) (c) Doubtful Less: Provision for Doubtful debts	0 & 21.1	6) 14,10,577 9,38,357 23,48,934 95,30,118 95,30,118	20,86,890 32,72,601 53,59,491 95,09,118 95,09,118	
	(ii) (Out of the above, an aggregate amount of Rs. 1,16,44,816/- (Rs. 1,17,03,660/-) is outstanding for a period exceeding 6 months from the date they are due for pay (i) + (ii)		23,48,934	 53,59,491	
12. a)	Cash & Bank Balances Cash & Cash Equivalents Balance with Banks Cash in hand Cheques on Hand Total Cash & Bank Balances		9,89,80,457 48,844 1,10,614 9,91,39,915	7,74,79,985 49,548 7,75,29,533	
b)	Balances with banks - held as margin mo or security deposits against guarantee / Other commitments	ney	9,91,39,915	3,09,486 7,78,39,019	
			3,31,33,313	7,70,39,019	



Notes	Forming Part of Balance Sheet		(Amount in Rs.)
Note	Particulars	Figures as at the end of	
No.	i articulais	Current Reporting Period 31-03-2020	Previous Reporting Period 31-03-2019
13.	Short-Term Loans and Advances Others (Unsecured, Conisdered Good) Prepaid Expenses Advances - General(Refer Note No. 21.14)	46,450 12,40,615 12,87,065	3,07,108 16,19,669 19,26,777
14.	Other Current Assets Grant receivable from Government of Karnataka (Refer Note No. 21.13) Interest Accrued on Flexi A/c	18,20,592 18,20,592	12,55,675 12,55,675
15.	Revenue from Operations Sale of Products Other Operating Revenues Recovery from twisters towards wastage, shortage of silk	3,76,13,018 79,469	3,81,70,830 1,90,085
		3,76,92,487	3,83,60,915
16.	Other Income Interest income Provision For Doubtful Debts no longer required Other Non-operating income Grant received from GOK	47,23,055 10,414 23,392 2,27,23,000 2,74,79,861	46,13,601 8,784 75,26,343 4,62,35,598 5,83,84,326
17.	Changes in inventories of Stock-in-Trade Accretion/Decretion to Stock Opening Stock in Trade Less: Closing Stock in Trade	2,54,47,280 1,07,216 2,53,40,064	32,71,574 2,54,47,280 (-)2,21,75,706
	, •	1,07,2	216



Notes	Forming Part of Profit Ar	nd Loss Stateme	nt		(Amount in Rs.)
				Figures as a	t the end of
Note No.	Particulars		Current Reporting Period 31-03-2020	Previous Reporting Period 31-03-2019	
18.	Employee Benefits Ex Salaries & Wages (Refe Contribution to Provider - Provident Fund - Employees State Insular - Gratuity Trust Fund Leave Encashment Staff Welfare expenses	er Note No.21.11, nt & Other Funds		1,93,51,998 22,19,381 17,624 67,177 11,03,712 2,65,690 2,30,25,582	2,26,25,319 26,24,944 32,079 76,62,313 1,27,84,897 1,68,392 4,58,97,944
19.	Finance Costs 2020 2019 Interest Expense Other Borrowing cost (Refer Note No. 21.12) 1,41,83,404 2,01,83,258 1,41,83,404 2,01,83,258			1,41,83,404 1,41,83,404	2,01,83,258 2,01,83,258
20.	Other expenses Direct Expenses Processing Expenses - Denier Testing Charges Repairs & Maintenance General Maintenance Vehicle Maintenance Vehicle Maintenance Selling, General & Add Electricity and Water ch Bank Charges Printing & Stationery Postage, Telephone, Fa Insurance Donations Rates & Taxes excluding Security Expenses Books & Periodicals	ee ministration Exp arges x charges		18,14,400 2,268 2,92,069 13,45,600 67,566 30,401 1,80,706 1,49,029 2,37,349 1,40,890	31,51,954 17,467 2,21,200 10,89,058 60,863 32,304 1,34,957 1,59,896 1,74,582 3,84,340 500



Notes	Forming Part of Profit And Loss Statement		(Amount in Rs.
Note	Particulars	Figures as a	at the end of
No.	T di tiodidio	Current Reporting Period 31-03-2020	Previous Reporting Period 31-03-2019
	Meeting Expense and Subscription to seminars	6,730	19,659
	Travelling Expenses (Refer Note No.21.11)	2,11,137	2,08,538
	Professional & Consultancy Charges	4,29,600	6,66,481
	Payments to the auditor as		
	- Auditor	65,000	50,000
	- Tax Audit Fee U/s 44AB	15,000	15,000
	- Travelling / Out of Pocket Exp.		
	Directors' Sitting Fees	22,500	6,500
	Rent	22,88,220	23,84,587
	Freight , Carriage, Packing & Fowarding	16,077	34,589
	Advertisement & Sales Promotion expenses	550	1,650
	Waiver of Interest & OTS Scheme		4,62,395
	Provision for Doubtful Debts	21,000	
	Total	73,36,092	92,76,520



	Figures as at the end	
Particulars	Current Reporting Period 31-03-2020	Previous Reporting Peri 31-03-2019
Sale of Products		
Silk Yarn Sales	3,76,80,971	3,82,17,84
Less : Discount	67,953	47,0
	3,76,13,018	3,81,70,8
Intrest Income from :		
Debtors	3,13,234	5,85,5
Deposits	44,09,821	40,28,0
	47,23,055	46,13,6
Other Non-Operating Income		
Refund of Unutilsied portion - Insurance		18,3
Waiver of Loan - Sericulture		50,00,0
Waiver of Loan - GOK		25,00,0
Other Income (Miscellaneous Receipts)	23,392	8,0
	23,392	75,26,3
Purchase in Stock in Trade		
Purchase	77,04,640	5,53,20,4
Market Fee	38,520	2,76,6
Carriage Inwards	8,05,466	8,27,0
	85,48,626	5,64,24,0
Professional & Consultancy Charges		
Professional Charges	3,29,600	5,48,3
Internal Audit Fee	1,00,000	1,18,1
	4,29,600	6,66,4



Note No. 21

Significant Accounting Policies and other Explanatory Information forming part of the Financial Statements for the year ended 31st March 2020 of M/s Karnataka Silk Marketing Board Limited.

21.1 Significant Accounting Policies

a. Basis of preparation of financial statements

The financial statements are prepared in accordance with Indian Generally Accepted Accounting Principles (Indian GAAP) under the historical cost convention, on accrual basis except for insurance claims, Interest in respect of debts considered doubtful and Interest in respect of dues from Government Companies / Institutions which are on cash basis. GAAP comprises mandatory Accounting Standards as specified under Sec. 133 of the Companies Act 2013 read with Rule 7 of the Companies (Accounts) Rules, 2014. Accounting policies have been consistently applied except where a newly issued Accounting Standard is initially adopted or a revision to an existing Accounting Standard requires a change in the accounting policy hitherto in use.

b. Use of Estimates

The preparation of financial statements in conformity with GAAP requires management to make estimates and assumptions that affect the reported balances of assets and liabilities and disclosures of contingent liabilities at the date of the financial statements and reported amounts of income and expenses during the year.

Although these estimates are based upon management's best knowledge of current events and actions, actual results could differ from these estimates. Difference, if any, between the actual results and estimates are recognized in the period in which the results are known / materialized.



c. Inventories

Inventories are valued at lower of Cost and Net Realizable Value. The cost has been measured on specific cost attributed to identified items of inventory.

The Company has a policy of charging off any packing materials purchased during the year to Statement of Profit & Loss.

d. Cash Flow statement

Cash flows are reported using the indirect method, whereby net profit before tax is adjusted for the effects of transactions of a non-cash nature and any deferrals or accruals of past or future cash receipts or payments. The cash flows from operating, investing and financing activities of the Company are segregated based on the available information.

Cash comprises cash on hand and demand deposits with banks. Cash equivalents are short term (with an original maturity of three months or less from the date of acquisition), highly liquid investments that are readily convertible into known amounts of cash and which are subject to insignificant risk of changes in value.

e. Depreciation

Fixed Assets are depreciated on Straight Line method based on the Useful Lives of the respective assets as prescribed by Schedule II to the Companies Act, 2013.

Depreciation for assets purchased / sold during a period is charged on pro-rata basis.

f. Revenue recognition

Revenue is recognized when significant risks and rewards of ownership of goods have passed on to buyer. Revenue is exclusive of Goods & Service Tax(GST)

Interest is recognized using the time-proportion method, based on rates implicit in the transaction.



g. (a) Tangible assets

Tangible assets are stated at cost net of tax/duty credit availed, if any,and accumulated depreciation

Costs include all expenses incurred to bring the assets to its present location and condition. Direct costs are capitalized until fixed assets are ready for use. The management intend to carry Land Acquired in public auction under the Public Money Recovery Act, Property valuing Rs. 3,46,580/- under Tangible Assets on one hand and also amount of Rs. 3,46,580/- received towards the same under Other Current Liabilities pending re-conveyance of the same.

(b) Intangible Assets

Intangible assets are recognized when it is probable that the future economic benefits that are attributable to the asset can be measured reliably, Intangible assets are amortized as follows:


Computer Software: Over a period of 10 Years.

h. Government Grants

Government Grants are recognized when there is a reasonable assurance that the company will comply with the conditions attached to them and the grants will be received.

The Specific Government Grants received or receivable is recognized by deducting it from the related expense or the carrying value of the Fixed Asset as the case may be.

The Government grants related to revenue is recognized on asystematic basis in the profit and loss statement over the periods necessary to match them with the related costs which they are intended to compensate.



i. Employee Benefits

(i) Short Term Employee Benefits

All employee benefits falling due wholly within 12 months of rendering the service are classified as short term employee benefits. The benefits like salaries, wages, short term compensated absences, etc. and the expected cost of bonus, ex-gratia and performance incentives, are charged to Statement of Profit & Loss of the year in which the employee renders the related service.

(ii) Post-employment benefits and Other Long-Term Employee benefits

(a) Defined Contribution Plans

These are plans in which the company pays pre-defined amounts to separate funds and does not have any legal or informal obligation to pay additional sums. These comprise of contribution to the Employees Provident Fund, ESI and the like. The company's payments to the Defined contribution plans are charged to the Statement of Profit & Loss of the year when the employees render the related service that the payment covers.

(b) Defined Benefit Plans

The Company has set up a Gratuity Trust. As per the Trust rules, all the employees of the Company excluding those on deputation are eligible for gratuity. The trust has a Group Gratuity policy with Life Insurance Corporation of India and the premium paid there under is based on actuarial valuation.

As per the Insurance Regulatory and Development Authority of India (IRDA) rules, after 2013 no new members can be enrolled to the existing Group Gratuity Cash Accumulation (GGCA) policy. Hence a New Policy has been purchased with Life Insurance Corporation of India for a staff. The amount is paid as per the actuarial valuation of the gratuity liability and the funding required is on a group basis and not on individual basis.



As the above said policies are based on cash accumulation scheme, the payment of the premium will vary every year depending upon the retirement / resignation / termination / dismissal / death of the employees.

Provision for Leave Encashment is provided for on the basis of an Actuarial Valuation on projected unit credit method made at the end of financial period according to actuarial valuation.

j. Borrowing cost

Borrowing costs that are attributable to the acquisition or construction of a qualifying asset are capitalized as a part of cost of such asset till such time as the asset is ready for its intended use. A qualifying asset is one that necessarily takes substantial period of time to get ready for its intended use. All other borrowing costs are charged to Statement of Profit and Loss.

k. Earnings per share

Basic EPS is computed by dividing the net profit after tax by the weighted average number of equity shares outstanding during the year.

The Diluted EPS is calculated on the same basis as Basic EPS, after adjusting for the effects of all dilutive potential equity shares.

I. Income Taxes

Current tax is the amount of tax payable on the taxable income for the year as determined in accordance with the provisions of the Income Tax Act, 1961.

Minimum Alternate Tax (MAT) paid in accordance with the tax laws, which gives future economic benefits in the form of adjustment to future income tax liability, is considered as an asset if there is convincing evidence that the Company will pay normal income tax. Accordingly, MAT is recognized as an asset in the Balance Sheet when it is probable that future economic benefit associated with it will flow to the Company.





Deferred tax is recognized on timing differences, being the differences between the taxable income and the accounting income that originate in one period and are capable of reversal in one or more subsequent periods. Deferred tax is measured using the tax rates and the tax laws enacted or substantively enacted as at the reporting date. Deferred tax liabilities are recognized for all timing differences.

Deferred tax assets in respect of unabsorbed depreciation and carry forward of losses are recognized only if there is virtual certainty that there will be sufficient future taxable income available to realize such assets. Deferred tax assets are recognized for timing differences of other items only to the extent that reasonable certainty exists that sufficient future taxable income will be available against which these can be realized. Deferred tax assets and liabilities are offset if such items relate to taxes on income levied by the same governing tax laws and the company has a legally enforceable right for such set off. Deferred tax assets are reviewed at each Balance Sheet date for their reliability.

m. Impairment of Assets

The Management periodically assesses using, external and internal sources, whether there is an indication that an asset / Cash Generating unit may be impaired. An impairment loss is recognized wherever the carrying value of an asset exceeds its recoverable amount. The recoverable amount is higher of the assets' net selling price and value in use.

n. Provisions and contingent liabilities

A provision is recognized if, as a result of a past event, Company has a present legal obligation that can be estimated reliably, and it is probable that an outflow of economic benefits will be required to settle the obligation. Provisions are determined by the best estimate of the outflow of economic benefits required to settle the obligation at the reporting date.



Where no reliable estimate can be made, a disclosure is made as contingent liability. A disclosure for a contingent liability is also made when there is a possible obligation or a present obligation that may, but probably will not, require an outflow of resources. Where there is a possible obligation or a present obligation in respect of which the likelihood of outflow of resources is remote, no provision or disclosure is made.

o. Sundry Debtors

The Age-wise classification of Debts has been made according to the age of the principal amount from the date they are due. Interest accrued and other expenses incurred thereon are also classified under the age of Principal amount.

- a) Interest in respect of debts considered doubtful and provided for is recognized on actual realization.
- b) Interest in respect of dues from Government Companies / Institutions is recognized on actual realization.

Other Explanatory information

21.2 Secured Loans

The Company has not utilized cash credit facility during FY 19-20 (PY Rs .Nil).

21.3

a. Details of Opening Stock, Purchase of Goods and Closing Stock under Broad heads are as under:

(Amount in Rs.)

Parti	culars	Opening Stock	Purchases	Closing Stock
Silk Yarn	Qty (in kgs)	9375	2875	41
Olik Taill	Value (Rs)	2,54,47,280	77,04,640	1,07,216



21.3

b. 100% of the raw materials consumed during the current year and the previous year is out of indigenous source only.

c. Expenditure incurred in Foreign Currency:

(Amount in Rs.)

Particulars	2019-2020	2018-2019
a) Value of Imports on CIF Basis	Nil	Nil
b) Other Expenditure in Foreign Currency	Nil	Nil

d. Earnings in Foreign Currency:

(Amount in Rs.)

Particulars	2019-2020	2018-2019
a) Export of Goods calculated on FOB Basis	Nil	Nil
b) Other Income	Nil	Nil

21.4 Dues to micro & small enterprises

As at 31st March 2020 and 31st March 2019, the Company has not received information from vendors regarding their status under the Micro, Small and Medium Enterprises Development Act, 2006 and hence disclosure relating to amounts unpaid as at the yearend together with interest paid / payable under this Act has not been given.

21.5 Employee Benefit as per Accounting Standard 15

a. Gratuity: The employee gratuity fund is managed by "Karnataka Silk Marketing Board Limited – Group Gratuity Trust Fund". The present value of obligation is determined based on actuarial valuation. The liability is fully funded by LIC - Group Gratuity Scheme.



MEMEBERSHIP DATA	2019	9-20	2018	3-19
Policy No.	Old Policy	New policy	Old Policy	New policy
	35532	501006611	35532	501006611
Number of Members	30	01	38	01
Average Age	53.67	50	54.13	49.00
Average Monthly Salary	46,144.50	22,194.00	44,566.13	20,231.00
Average Past Service	25.73	5.00	25.97	4.00
VALUATION METHOD	Projec	ted Unit Credit M	lethod	
Actuarial Assumptions				
Mortality Rate	LIC (2006-08)	LIC (2006-08)	LIC (2006-08)	LIC (2006-08)
Wortanty Hate	ultimate	ultimate	ultimate	ultimate
	1% to 3%	1% to 3%	1% to 3%	1% to 3%
Withdrawal Rate	depending	depending	depending	depending
	on age	on age	on age	on age
Discount Rate	7.25% p.a.	7.25% p.a.	7.25% p.a.	7.25% p.a.
Salary Escalation	7%	7%	7%	7%
Results of Valuation				
PV of Past Service Benefit	2,19,79,012	62,722	2,71,94,592	44,170
Current Service Cost	7,53,707	12,354	9,31,176	10,991
Total Service Gratuity	2,60,69,365	1,92,064	3,18,99,803	1,75,076
Accrued Gratuity	2,21,48,029	64,022	2,75,65,458	46,687
LCSA	39,21,336	1,28,042	43,34,345	1,28,389
LIC Premium	41,701	831	47,710	749
Service Tax	7,506	150	8,588	135
INT. on LCP/GST upto 31-05-2019	0	0	0	140
Recommended Contribution Rate				
a. Fund Vale as on Renewal Date	2,74,15,063	58,087	2,06,74,268	36,062
b. Additional Contribution for existing fur	d 0	4,635	65,20,324	8,108
c. Current Service Cost	0	12,354	9,31,176	10,991
Total Amount Payable	49,207	17,970	75,07,798	20,123



Leave Encashment : The follwoing table sets out the status of Leave Encashment plan as required under AS 15 :

SI.	Particulars	Y.E.	Y.E.
No.	Faiticulais	31-03-2020	31-03-2019
I.	Change in Projected Benefit Obligation		
1.	Present Value of Defined Benefit Obligation		
	- Opening Balance	2,04,66,068	1,35,40,438
2.	Service Cost	11,22,941	13,99,121
3.	Interest Cost	14,31,204	7,88,544
4.	Actual Benefit Payments	(-) 12,86,584	(-) 58,83,452
5.	Actuarial Losses/ (Gains)	(-)51,10,853	(-) 1,06,44,734
6.	Present Value of Defined Benefit Obligation		
	- Closing Balance	1,66,22,776	2,04,66,068
II.	Recognition of Actuarial Gain/Loss	•	
1.	Actuarial Loss / (Gain) on obligation	(-) 51,10,853	1,06,44,734
2.	Total Loss / (Gain) for the period	(-) 51,10,853	1,06,44,734
3.	Loss / (Gain) recognized during the period	(-) 51,10,853	1,06,44,734
SI.		Y.E.	Y.E.
No.	Particulars	31-03-2020	31-03-2019
III.	Amount Recognized in Balance Sheet		
1.	Present Value of Defined Benefit Obligation	1,66,22,776	2,04,66,068
2.	Funded Status - Surplus / (Deficit)	(-)1,66,22,776	(-)2,04,66,068
3.	Asset / (Liability) recognized in Balance Sheet	(-)1,66,22,776	(-)2,04,66,068
	- Long Term	(-)1,36,73,396	(-)1,50,17,345
	- Short Term	(-)29,49,380	(-)54,48,723
Tabl	es below show the assumptions used in valuati	ons:	
Disc	ount Rate	6.35%	7.22%
Sala	ry Escalation Rate	13.90%	9.00%
With	drawal Rates	5.00%	5.00%
Mort	tality Rates (*)	(*)	(*)





(*)IAL: India Assured Lives Mortality (2006-08) Ultimate mortality table.

The estimates of future salary increase considered in the actuarial valuation, take account of inflation, seniority, promotion and other relevant factors such as supply and demand in the employment market.

The above information is actuarially determined based on report from actuary dated 16th June 2020.

21.6 As per Karnataka Ceiling on Government Guarantee Act, 1999, the Company is required to pay Guarantee Commission @ 1% p.a. on the outstanding limits for which Government of Karnataka has extended its guarantee. During FY 2012-13, Guarantee Commission was computed @ 1% p.a. of the total sanctioned limits of Rs. 25 Crores as against mentioned outstanding balances. The excess Guarantee Commission of Rs. 13,62,571/- has been credited to Statement of Profit & Loss during F.Y. 2013-14. This excess amount is treated as Advance Guarantee Commission paid to Government of Karnataka & accordingly grouped under Other Non-Current Assets.

Guarantee Commission payable for F.Y. 2013-14 (Rs.1,18,898/-), 2014-15 (Rs. 3,74,024/-) & 2015-16 (Rs. 40,129/-) amounting to Rs. 5,33,051/- has been adjusted against the Advance Guarantee Commission - Government of Karnataka.

Advance Guarantee Commission - Government of Karnataka for FY 2019-20 stands at Rs. 8,29,520/- (PY Rs. 8,29,520/-) [Note No. 9]

Guarantee Commission payable for F.Y. 2019-20 of Rs. Nil (PY Rs. Nil) has been adjusted against the Advance Guarantee Commission - Government of Karnataka.

21.7 Segment reporting

The company does not have multiple segments during the year & hence segment wise disclosures have not been made.



21.8 Basic and Diluted Earnings per Share computed in accordance with Accounting Standard 20 - Earnings per Share

Basic and Diluted EPS computed in accordance wit	h "Acco	ounting Standard	20 - EPS"
PARTICULARS		2019-2020	2018-2019
Basic			
Profit after tax as per Accounts	Α	(-) 1,39,02,010	(-)1,32,99,063
Weighted average number of shares outstanding	В	3,14,500	3,14,500
Basic EPS (Rs.)	A/B	(-) 44.20	(-) 42.29
Diluted			
Profit after tax as per Accounts	С	(-) 1,39,02,010	(-)1,32,99,063
Weighted average number of shares outstanding	D	3,14,500	3,14,500
Add: Weighted average number of potential equity shares that could arise on conversion of share application money	E		
Weighted average number of shares outstanding	F=D+E	3,14,500	3,14,500
Diluted EPS (RS.)	C/F	(-) 44.20	(-)42.29

21.9 Deferred Tax

The Deferred Tax Assets has not been recognized on exercising prudence as specified in the said Accounting Standard.

21.10

a. In terms of Accounting Policy No. 21.1(p) no interest has been charged from the year 1998-1999 in respect of debts provided for in the Books of Account from the year in which provision is made. This has no impact on the profits for the year as the Company would have made a provision against such interest also [interest charged till date of provision for the first time, with respect to each debtor is treated as part of principal and provision is made in the books accordingly. Once the provision is made no further interest is charged with respect to such debtors from such date].



- b. Sundry Debtors of **Rs. 14.10 lakhs**(*Net of provision*)(*PY Rs. 20.86 lakhs*) outstanding for more than three years, has been classified as good considering securities available, worth of Debtor and / or provisions of Public Money (Recovery of dues) Act for recovery of dues as arrears of Land Revenue.
- 21.11 a) The Chairman's renumeration included in Note 18 is as follows:

(Amount in Rs.)

Particulars	2019-2020	2018-2019
Salary		74,667
Rent		
Total		74,667

b) The Managing Director's remuneration included in Note 17 is as follows:

(Amount in Rs.)

Particulars	2019-2020	2018-2019
Salary & Allowences	7,83,752	
Leave Salary		
Pension Contribution		
Medical Reimbursement (included in staff welfare expenses)	28,902	
Perquisites		
(included in Repairs & Maintenance-General)		
Total	8,12,654	

c. Travelling Expenses include Rs. 77,940/- (*PYRs. Nil*) relating to travel of Managing Director. **Rs. Nil** (*PY Rs. Nil*) related to travel of chairman and **Rs. Nil** (*PY Rs. Nil*) related to Directors.



21.12

a) The Government of Karnataka has released Rs. 12 crores as loan for purchase of silk during FY 2010-2011, which is accounted and grouped under Term Loans from Other parties - Unsecured loans.

The Government vide Govt. Order No: C&I 52 SIC 2011, Bangalore, dated 22.12.2011 has revised the conditions of repayment of loans by extending 3 years' moratorium period and repayment semi-annually over the next 3 years. Further the Company is exempted from payment of interest.

b) The Government of Karnataka vide Govt. Order No: Horticulture Dept09Silk Industry 2013, Bangalore, dated 15.05.2015. has released Rs.10 crores as loan for price stabilization of silk yarn and purchase of silk yarn, which is accounted and grouped under Term Loans from Other parties - Unsecured loans. The company has applied for moratorium for a period of 3 years and provided Simple interest along with penal interest as per Govt Order.

21.13

- a. Advance & Deposits under Short Term Loans and Advances include amount deposited with the Special Tahsildar (Recovery). The Special Tahsildar (Recovery), Karnataka Silk Marketing Board Ltd. has accepted the Company's bid for **Rs. 5.12 lakhs** (*PY Rs 5.12 lakhs*) in respect of auction of property of Debtors against outstanding dues of **Rs. 49.95 lakhs** (*PY Rs. 50.67 lakhs*). No adjustment in the account has been made in respect thereof, pending Registration of Sale Certificate / Confirmation of Sale and disposal of appeal of the Debtor against Special Tahsildar's order. The Company's bid amount is included in Advances & Deposits Short Term (Note No. 13) and Outstanding Liabilities Other Payables Other Current Liabilities (Note No. 6).
- b. Other Current liabilities include balance in Revenue grant received towards expenses. The balance amount of Rs. Nil (*PY Rs. Nil*) is carried in Balance sheet under the head Other Current liabilities. This is in line with the company's accounting policy of recognizing the revenue in a systematic basis in the profit and loss statement over the periods necessary to match them with the related costs which they are intended to compensate.



- 21.14 Stock of silk held at year end includes stock held with twisters of Rs. Nil (PYRs. 3.62 lacs) and stock sent on consignment basis not sold by the consignee amounting to Rs. Nil (PY Rs. 0.10 lacs)
- **21.15** Due to Hygroscopic nature of product, the stock with the Company undergoes weight changes. The shortage / excess due to such changes have been appropriately dealt in the Accounts.
- **21.16** The Confirmations of Debit / Credit Balance in Trade Receivable personal accounts have been received in few cases and other Trade Receivables are subject to confirmation.

The balances shown under Trade Payables, Advances and other personal accounts are subject to confirmation.

21.17 Contingent Liability not provided for:

- a. Claims against the Company not acknowledged as debt Rs. 35.07 lakhs (PY Rs. 35.07 lakhs). The Contingent Liability shown in the notes on accounts pertaining to the transaction of KSMB with Government Silk Filature (GSF) Dept of Sericulture during the year 1986-87. In this normal course of transaction KSMB purchased silk on cash/spot payment. In this case KSMB has not made the payment to Govt silk filatures immediately after purchase and the payment was made after sale. The time gap of purchase made after sale has been calculated and interest has been worked out and shown as Contingent Liability. Since no claim from GSF and the issue is very old it is decided to take out from notes of account.
- **21.18** The Company has carried out a verification of assets and found no material Impairment of Assets as on 31.03.2020. Therefore, no provision is made in respect of Impairment of Assets during the year 2019-20.



21.19 Rights and Restrictions attached to shares

Equity Shares

The Company has one class of equity shares having a par value of Rs. 1,000 each. Each shareholder is eligible for one vote per share held. In the event of liquidation, the equity shareholders are eligible to receive the remaining assets of the company after distribution of all preferential amounts, in proportion to their shareholding.

- **21.20** Paisa's have been rounded off to nearest rupee and since this rounding off is generated by the computer, there might be apparent differences in some of the totals in the final accounts print out which is to be ignored.
- **21.21** Previous year's figures have been regrouped / reclassified wherever necessary to correspond with the current year's classification / disclosure.

As per our reports of even date

For Nagarajan & Co., Chartered Accountants, Firm Reg. No. 002307S For and on behalf of Board of Directors

CA P.S. Shashidhara Murthy

Partner

Membership No. 20975

....

Bengaluru

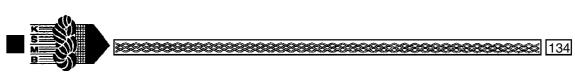
Date: 26-08-2020

M.R. RAVIKUMAR L. CHANDRASHEKAR NAYAKA

Managing Director Director
DIN: 08217147 DIN: 08215036

SCHEDULE OF EVENTS

SI. No.	Particulars	2019-20	2018-19
1.	Accounts approved in the Board of directors Meeting held on	200th B.M 26-08-2020	196rd B.M 08-11-2019
2.	Statutory Auditors Report dated	26-08-2020	09-11-2019
3.	A.G.'s Comments & Review received on	22-10-2020	29-11-2019
4.	AGM held on	41st AGM 29-12-2020	40th AGM 30-11-2019



Particulars	1979-80 Rs	1980-81 Rs	1981-82 Rs	1982-83 Rs	1983-84 Rs	1984-85 Rs	1985-86 Rs	1986-87 Rs	1987-88 Rs	1988-89 Rs	1989-90 Rs	1990-91 Rs	1991-92 Rs	1992-93 Rs	
Income :															
Sales	103.90	853.82	1,370.16	1,424.42	1,845.91	2,061.65	2,848.95	2,144.09	2,748.34	3,589.16	3,094.48	4,210.41	5,252.02	3,123.17	2,656.
Other Income	0.48	8.59	22.83	20.96	29.16	33.73	44.73	26.40	28.25	43.11	35.53	77.00	100.25	135.87	123.0
Provision for Stock															
Written back	-	_	_	_	-	_	_	_	_	_	_	_	_	56.22	273.8
Total	104.38	862.41	1,392.99	1,445.38	1,875.07	2,095.38	2,893.68	2,170.49	2,776.59	3,632.27	3,130.01	4,287.41	5,352.27	3,315.26	3,053.
Expenditure :															
Cost of Sales	100.62	821.86	1,325.74	1,365.97	1,770.57	1,995.06	2,752.50	2,062.05	2,600.15	3,404.72	2,968.84	3,941.04	4,942.33	3,170.93	2,923.
Administrative Expenses	2.58	14.20	23.15	27.62	34.04	46.31	59.49	65.55	67.48	77.45	79.19	93.09	113.56	127.78	143.
Selling and Distribution Expenses	0.22	7.03	3.94	7.25	14.53	19.50	25.31	24.08	24.55	27.16	14.85	101.19	19.92	13.05	12.
Bad Debts	-	_	_		-	_	1.90	2.40	8.19	_	5.61	11.42	30.95	-	
Provision for Bad &															
doubtful debts	-	1.82	_	0.47	0.05	_	2.27	2.27	4.38	1.31	3.28	1.32	6.94	4.61	0.8
Contribution to DRDS/Scientific															
& Research Institution/Donations	_	_	3.00	10.00	10.00	-		_	-	0.50	_	5.00		-	
Provision Stock	-	-	-	-	-	-	-	-	-	-	-	-	56.22	273.88	0.
Total	103.42	844.91	1,355.83	1,411.31	1,829.19	2,060.87	2,841.47	2,156.35	2,704.75	3,511.14	3,071.77	4,153.06	5,169.92	3,590.25	3,080.
Profit before Interest															
& Depreciation	0.96	17.50	37.16	34.07	45.88	34.51	52.21	14.14	71.84	121.13	58.24	134.35	182.35	(-)274.99	(-)27.
Interest	3.57	13.65	31.62	13.84	11.42	32.46	42.23	35.45	14.32	26.43	39.43	110.57	91.54	197.02	100.
Depreciation	0.33	0.61	0.44	0.69	0.78	1.54	1.71	1.61	1.48	1.44	2.39	3.15	3.34	4.11	4.
Profit	(-) 2.94	3.24	5.10	19.54	33.68	0.51	8.27	(-) 22.92	56.04	93.26	16.42	20.63	87.47	(-)476.12	(-)132.
Previous Year adjustment (Net)	(-)0.07	(-)0.10	(-)0.67	(-)0.40	(-)0.02	(+)4.99	(+)1.70	(+)0.77	(-)3.23	(+)0.12	(-)3.62	(+)0.70	(+)7.42	(-)2.11	(+)0.
Profit before tax	(-)3.01	3.14	4.43	19.94	33.65	5.50	9.97	(-)22.15	52.81	93.38	12.80	21.33	94.89	(-)478.23	(-)132.
Provision for tax	-	0.35	2.51	10.64	20.05	2.70	6.05	-	18.15	48.21	9.30	9.00	80.00	-	
Profit after tax	(-)3.01	2.79	1.92	9.30	13.60	2.80	3.92	(-)22.15	34.66	45.17	3.50	12.33	14.89	(-)478.23	(-)132.
Proposed Dividend	-	-	-	-	-	-	-	-	-	-	-	5.80	5.80	-	
Provision for I.Tax of earlier year	-	-	-	-	-	-	-	-	-	-	-	-	-	-	
Op. Bal. in P & L A/c.	-	(-)3.01	(-)0.22	1.70	1.00	0.60	0.40	0.32	-	-	-	-	-	-	(-)370.
Reserves and Surplus	(-)3.01	(-)0.22	1.70	11.00	14.60	3.40	4.32	(-)21.83	34.66	45.17	3.50	6.53	9.09	-	
Opening Balance	_		_	_	10.00	24.00	27.00	31.00	9.17	43.83	89.00	92.50	99.03	108.12	
of General Reserve												.=			
UI Gelieldi Neseive	(10.04	(-)0.22	1.70	11.00	24.60	27.40	31.32	9.17	43.83	89.00	92.50	99.03	108.12	(-)370.11	(-)502.
Total Reserves & Surplus	(-)3.01	.,													
Total Reserves & Surplus	172	194	327	374	429	479	587	394	424	471	409	558	408	318	2:
			327 332	374 339	429 436	479 451	587 566	394 421	424 455	471 475	409 384	558 511	408 434	318 295	



.akhs	Rs. in L	R														
2010-1	2009-10	2008-09	2007-08	2006-07	2005-06	2004-05	2003-04	2002-03	2001-02	2000-01	1999-2000	1998-99	1997-98	1996-97	1995-96	1994-95
R	Rs.	Rs.	Rs.	Rs.	Rs.	Rs.	Rs.	Rs.	Rs.	Rs	Rs	Rs	Rs	Rs	Rs	Rs
3,435.0	2,644.55	1,889.69	1,316.69	1,164.97	1,218.75	1,100.37	2,039.20	1,657.53	3,070.74	3,181.66	2,755.76	4,117.83	4,604.32	4,587.13	4,176.39	3,432.35
43.0	97.22	130.55	93.43	158.46	122.97	119.47	113.34	72.27	191.40	200.00	241.19	274.10	190.78	184.91	123.26	119.18
												0.47		00.00	0.00	0.20
		-	-	-	-	-	-	-	-	-	-	0.17	-	29.62	0.63	0.38
3,478.0	2,741.77	2,020.24	1,410.12	1,323.43	1,341.72	1,219.84	2,152.54	1,729.80	3,262.14	3,381.66	2,996.95	4392.10	4,795.10	4,801.66	4,300.28	3,551.91
3,407.7	2,592.13	1,795.65	1,348.63	1,163.79	1,161.23	1,017.31	1,756.60	2,146.77	2,905.19	2,981.94	2,605.98	3,901.54	4,374.35	4,382.49	3,953.60	3,191.23
425.4	387.68	557.74	440.50	395.53	367.35	380.06	368.18	358.44	359.89	325.47	308.45	318.36	231.70	203.42	180.76	172.51
40.9	15.74	21.00	19.14	76.63	10.53	3.07	7.72	18.31	11.26	8.93	9.42	6.99	19.23	23.52	22.04	18.58
	-	-	-	-	-	-	-	-	-	-	-	-	-	-	1.38	0.16
0.2	1.10	0.45	0.29	1.07	0.80	0.64	0.13	16.62	5.45	15.25	51.02	40.15	0.83	0.82	0.82	0.86
	-	-	-	-	-	-	-	-	-	10.00	4.00	-	-	-	-	-
		-	-	-	-	-	-	-	-		-	-	0.17	-	29.62	0.63
3,874.3	2,996.65	2,374.84	1,808.56	1,637.02	1,539.91	1,401.10	2,132.63	2,540.14	3,281.79	3,341.59	2,978.87	4,267.04	4,626.28	4,610.25	4,188.22	3,383.97
(-)396.3	(-)254.88	(-)354.60	(-)398.44	(-)313.59	(-)198.19	(-)181.24	19.91	(-)810.34	(-)19.65	40.07	18.08	125.06	168.82	191.41	112.06	167.94
	-	-	-	-	-	-	-	-	0.01	0.11	0.29	41.31	26.63	6.62	16.83	4.98
2.7	3.82	4.82	5.16	4.38	5.12	5.17	5.49	5.77	7.18	7.06	4.41	4.68	5.58	5.29	5.19	4.73
(-)399.0	(-)258.70	(-)359.42	(-)403.60	(-)317.97	(-)203.31	(-)186.41	14.42	(-)816.11	(-)26.84	32.90	13.38	79.07	136.61	179.50	90.04	158.23
(-)0.5	(-)0.09	(-)0.91	(-)0.62	3.33	10.20	(-)0.45	(-)2.77	(-)7.39	_	-	-		(+)6.81	(+)4.97	(+)1.17	(-)3.33
(-)399.6	(-)258.79	(-)360.33	(-)404.22	(-)314.64	(-)193.10	(-)186.86	11.65	(-)823.50	(-)26.84	32.90	13.38	79.07		(+)184.47	(+)91.21	(+)154.90
.,	-	1.55	1.64	2.01	1.95	-	-	-	-	17.50	2.00	17.50	13.00	19.50	-	-
(-)399.6	(-)258.79	(-)361.88	(-)405.86	(-)316.65	(-)195.06	(-)186.86	11.65	(-)823.50	(-)26.84	15.40	11.38	(+)61.57	(+)116.80	(+)164.97	(+)91.21	(+)154.90
	-	-	-	-	-	-	-	-	-	-	-	-	-	-	-	-
	-	-	-	-	-	-	-	-	-	2.80	6.75	-	-	-	-	-
-)2,440.4	(-)2,181.61	(-)1,819.73	(-)1,413.87	(-)1,097.22	(-)902.16	(-)715.30	726.95	-	-	-	-	-	(-)91.32	(-)256.29	(-)347.49	(-)502.39
-)2,840.0	(-)2,440.40	(-)2,181.61	(-)1,819.73	(-)1,413.87	(-)1,097.22	(-)902.16	(-)715.30	(-)823.50	-26.84	18.20	18.13	61.57	25.48		-	
			_	_	_	_	_	96.55	123.39	105.19	87.06	25.48	_	_		
	-	-	-	-	-	-			96.55	123.39	105.19	87.06	25.48	(-)91.32	(-)256.29	(-)347.49
							01	165	312	251	275	270	261	425	343	386
20	171	127	87	105	104	71	91	100	312	251	213	210	201	420	343	300
20 16		127 147	87 113	105 95	104 104	71 103	177	172	238	242	226	304	367	365	351	308



	NANCIAL DIGEST COFIT AND LOSS S	TATEME	:NT								Rs. in Lak
	Particulars	2011-12	2012-13	2013-14	2014-15	2015-16	2016-17	2017-18	2018-19	2019-20	
		Rs.	Rs.	Rs.	Rs.	Rs.	Rs.	Rs.	Rs.	Rs.	
l.	Revenue from Operations	4310.83	4635.93	3681.10	2312.95	1145.38	841.59	401.98	383.61	376.92	
	Other Income	31.12	31.94	68.94	47.79	5.08	2.88	38.04	122.74	274.80	
II.	Total Revenue I + II	4341.95	4667.87	3950.04	2360.74	1150.46	844.47	440.02	506.35	651.72	
V.	Expenses:										
	Purchase of Stock in Trade	5051.31	2719.02	3932.85	1815.45	984.72	531.45	365.98	564.24	85.49	
	Changes in Inventories of										
	Stock in Trade	(-) 916.58	1561.33	(-) 193.22	455.33	42.41	158.31	2.81	(-)221.75	253.40	
	Employee Benefits Expense	411.95	426.23	564.60	359.26	333.06	386.64	285.07	458.98	230.26	
	Finance costs	-	25.00	13.32	3.74	87.50	102.50	102.50	201.83	141.83	
	Deprecitation	2.48	2.38	3.44	7.60	4.36	3.95	5.19	5.64	6.73	
	Other Expenses	161.49	88.18	170.87	116.09	114.04	138.97	(-)266.96	(-)369.59	73.36	
		4710.65	4822.34	4491.86	2757.47	1566.09	1321.82	494.59	639.35	791.07	
V.	Profit /(loss) before Tax (III - IV)	(-) 368.70	(-)154.47	(-) 541.82	(-)396.72	(-)415.62	6.35	545.57	(-)132.99	239.35	
	Exceptional item				(-)42.71						
	Tax Expenses										
	1. Current Tax	-	-	-	-	-	-	-	-	-	
	2. Deferred Tax	-	-	-	-	-	-	-	-	-	
	Profit/(Loss) for the year (V - VI)	(-) 368.70	(-)154.47	(-) 541.82	(-)439.43	(-)415.62	6.35	545.57	(-)132.99	(-)139.02	
	Earnings per Share of Face Value of Rs. 1000 each (in Rs.)										
	Basic	(-) 117.23	(-)49.12	(-) 172.28	(-)139.73	(-)132.15	2.02	(-)17.35	(-)42.29	(-)44.20	
		(-) 117.23	(-)49.12	(-) 172.28	(-)139.28	(-)132.15	2.02	(-)17.35	(-)42.29	(-)44.20	
	Purchase - Yarn (Tons)	270	118	132	66	45	18	10	12	3	
	Sales - Yarn (Tons)	215	209	129	80	47	25	10	12	12	
	Closing Stock - yarn (Tons)	112	21	24	10	8	1	1	9	0.04	



Particulars	1979-80	1980-81	1001 00	1982-83	1002 04	1004 05	1005 06	1006 07	1987-88	1988-89	1989-90	1990-91	1001 02	1002.02	1002 (
raniculais	Rs	Rs	1981-82 Rs	1902-03 Rs	1983-84 Rs	1984-85 Rs	1985-86 Rs	1986-87 Rs	1907-00 Rs	1900-09 Rs	1909-90 Rs	Rs	1991-92 Rs.	1992-93 Rs.	1995-8 R
A.Assets :															
1 Gross Block	4.56	6.05	7.68	11.09	12.69	22.48	25.04	24.24	23.96	27.65	38.38	40.20	45.17	52.39	53.
2. Less : Depreciation	0.33	0.94	1.38	1.70	2.48	4.02	5.90	7.30	8.43	7.91	9.11	12.24	14.17	18.27	22.
3. Add : Capital work in progress	-	-	-	-	-	-	-	-	-	-	-	-	2.53	-	
4. Net Block(1,2 & 3)	4.23	5.11	6.30	9.39	10.21	18.46	19.14	16.94	15.53	19.74	29.27	27.96	33.53	34.12	31.
Current Assets :															
Loan & Advances :															
Investments	-	-	-	-	-	-	-	-	-	-	-	-	-	-	
5. Stock in trade	401.89	135.68	153.39	285.60	306.87	433.15	542.22	409.67	394.76	418.64	647.06	1,040.90	1,349.70	1,140.94	402
6. Sundry Debtors	30.38	149.53	178.42	241.12	298.85	276.01	225.40	233.30	214.20	278.52	299.96	550.11	681.27	635.58	669
7. Cash & Bank Balances	1.02	14.33	119.77	99.44	54.59	25.06	26.22	23.67	24.26	117.68	31.60	158.74	112.50	33.60	466
8. Loans & Advances	2.69	2.97	68.94	148.55	224.97	258.13	284.02	139.09	184.74	234.97	229.57	96.26	258.56	158.62	25
9. Total (5 - 8)	435.98	302.51	520.52	774.71	885.28	992.35	1,077.86	805.73	817.96	1,049.81	1,208.19	1,846.01	2,402.03	1,968.74	1,563
10. Less : Current Liabilities	199.94	193.30	119.86	146.61	91.98	86.48	167.58	108.21	90.76	105.21	80.72	163.54	45.91	29.38	31
11. Provisions	-	0.35	2.51	13.16	33.20	35.58	30.99	11.27	21.86	51.92	13.01	15.21	86.16	2.64	2
12. Total (10 & 11)	199.94	193.65	122.37	159.77	125.18	122.06	198.57	119.48	112.62	157.13	93.73	178.75	132.07	32.02	34
13. Net Working Capital (9-12)	236.04	108.86	398.15	614.94	760.10	870.29	879.29	686.25	705.34	892.68	1,114.46	1,667.26	2,269.96	1,936.72	1,529
14. Capital employed (4+13)	240.27	113.97	404.45	624.33	770.31	888.75	898.43	703.19	720.87	912.42	1,143.73	1,695.22	2,303.49	1,970.84	1,560
B. LIABILITIES :															
15. Secured Loans	141.55	14.19	162.75	317.33	449.21	564.85	570.61	392.09	354.09	399.21	599.36	384.33	453.20	300.17	
16. Unsecured Loans	1.73	-	-	6.00	6.50	6.50	6.50	11.94	32.95	134.21	161.87	921.86	1,452.17	1,750.78	1,773.
	143.28	14.19	162.75	323.33	455.71	571.35	577.11	404.03	387.04	533.42	761.23	1,306.19	1,905.37	2,050.95	1,773
17. Total															
17. Total C. REPRESENTED BY									000 00	290.00	290.00	290.00	290.00	290.00	000
	100.00	100.00	240.00	290.00	290.00	290.00	290.00	290.00	290.00						290
C. REPRESENTED BY	100.00	100.00	240.00	290.00 11.00	290.00 24.60	290.00 27.40	290.00 31.32	9.16	43.83	89.00	92.50	99.03	108.12	(-)370.11	
C. REPRESENTED BY											92.50		108.12	(-)370.11 -	

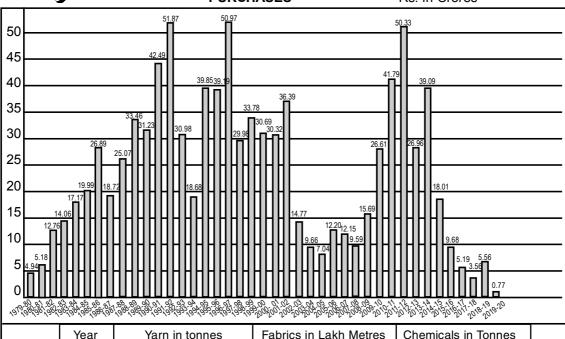


FINA	ANCIA	AL DIC	SEST												Rs. in	Lakhs
1994-95 Rs	1995-96 Rs	1996-97 Rs	1997-98 Rs	1998-99 Rs	1999-2000 Rs	2000-01 Rs	2001-02 Rs	2002-03 Rs.	2003-04 Rs.	2004-05 Rs.	2005-06 Rs.	2006-07 Rs.	2007-08 Rs.	2008-09 Rs.	2009-10 Rs.	2010-11 Rs.
56.46	64.71	70.61	88.44	89.18	92.95	119.41	121.02	118.56	119.26	119.31	99.37	110.33	106.85	106.06	105.28	105.39
27.41	32.60	37.46	42.36	47.04	51.45	56.58	61.88	61.10	65.48	70.65	67.61	69.34	71.44	76.26	80.09	82.80
-	-	-	-	-	-	-	-	-	-	-	-	-	-	-	-	-
29.05	32.11	33.15	46.08	42.14	41.50	62.83	59.14	57.46	53.78	48.66	31.76	40.99	35.41	29.80	25.19	22.59
1 056 20	1 260 26	2 140 25	- 000 61	465.70	- 006 30	1 141 70	0.060.67	1 400 01	0.50	0.50	0.50	0.50	0.50	0.50	-	1 142 10
1,256.38 774.50	789.80	2,148.25 851.99	902.61	465.79 822.76	996.38 876.16	1,141.78 697.16	2,062.67 453.42	1,498.81 459.71	763.38 401.03	478.76 278.50	568.93 256.85	653.26 163.51	316.17 139.48	138.08 129.84	297.02 151.35	1,143.10 130.86
290.85	306.00		1,194.41	1,995.09	1,377.67	1,355.19	652.61	481.93	1,367.42		1,386.25	1,083.83	1,086.96	960.03	334.24	398.26
48.83	46.14	74.36	93.69	143.20	184.69	262.85	262.94	138.16	127.17	132.28	142.16	96.41	93.36	69.29	76.57	48.17
370 56	2.411.30	3,252.24	3,237.99	3,426.84	3,434.90	3,456.98	3,431.64	2,578.61	2 659 50	2,523.52	2,354.69	1,997.51	1 636 47	1,297.74	859.18	1,720.39
61.99	56.54	100.14	81.09	145.97	161.76	169.47	165.22	169.67	238.12	282.05	291.12	298.89	336.50	352.49	168.11	228.31
-	-	19.50	32.50	50.00	23.50	41.00	41.00	7.41	4.51	4.51	6.47	8.48	10.11	11.66	11.66	9.71
61.99	56.54	119.64	113.59	195.97	185.26	210.47	206.22	177.08	242.63	286.56	297.59	307.37	346.61	364.15	179.77	238.02
2,308.57	2,354.76	3,132.60	3,124.40	3,230.86	3,249.61	3,246.51	3,225.42	2,401.53	2,416.87	2,236.96	2,057.10	1,690.14	1,289.86	933.59	679.41	1,482.37
2,337.87	2,386.87	3,165.75	3,170.48	3,273.00	3,291.14	3,309.34	3,284.56	2,458.99	2,470.65	2,285.62	2,088.86	1,731.13	1,325.27	963.39	704.60	1,504.96
421.22	78.43	212.07	_	_	-	_	_	_	-	_	-	-	_	-	-	-
18.90	19.73	-	-	40.95	40.95	40.95	43.01	40.95	40.95	42.78	41.08	-	-	-	-	1,200.00
440.12	98.16	212.07		40.95	40.95	40.95	43.01	40.95	40.95	42.78	41.08	-				1,200.00
2,245.00	2,545.00	3,045.00*	3,145.00	3,145.00	3,145.00	3,145.00	3,145.00	3,145.00	3,145.00	3,145.00	3,145.00	3,145.00	3,145.00	3,145.00	3,145.00	3,145.00
	(-)256.29	(-)91.32	(+)25.48	87.06	105.19	123.39	96.55	-	-	-	-	-	-	-	-	-
-)347.50	-	-	-	-	-	-	-	(-)726.96	(-)715.30	(-)902.16	(-)1097.22 (-)1,413.87 (-)1,819.73 ((-)2,181.61 ((-)2,440.40	2,840.04
. ,																



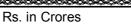
3/	ALANCE SHEET										
	Particulars	2011-12 Rs	2012-13 Rs.	2013-14 Rs.	2014-15 Rs.	2015-16 Rs.	2016-17 Rs.	2017-18 Rs.	2018-19 Rs.	2019-20 Rs.	
ı.	Equity & Liabilities										
1.	Share Holders' Funds										
(a)	Share Capital	3145.00	3145.00	3145.00	3145.00	3145.00	3145	3145	3145	3145	
(b)	Reserves & Surplus	(-) 3208.74 (-) 3363.21 (-) 3905.03	(-)4347.84	(-)4763.46	(-)4757.11	4811.68	4944.67	5083.69	
		(-) 63.74	(-)218.21	(-) 760.03 (-) 1202.84	(-)1618.46	(-)1612.11	(-)1666.68	(-)1799.67	(-)1938.69	
2.	Non Current Liabilities										
(a)	Long Term Borrowings	1200.00	1225.00	825.00	475.00	1075	1075	1075	2200	***	
(b)	Long Term Provisions	127.79	141.10	199.46	161.05	150.80	105.46	127.10	195.27	136.73	
		1327.79	1366.10	1024.46	636.05	1225.80	1180.46	1202.10	2395.27	136.73	
3.	Current Liabilities										
a)	Short Term Borrowings	1296.51		518.70	242.11						
b)	Trade Payables	0.93	0.91	1.27	6.67	6.90	6.52	6.70	6.67	6.35	
(c)	Other Current Liabilities	40.41	40.92	436.88	830.34	1308.00	1434.67	1698.67	2699.25	2876.28	
d)	Short Term Provisions	56.35	47.26	81.31	16.08	18.91	99.51	20.43	84.66	30.16	
		1394.20	89.09	1038.16	1095.20	1333.81	1540.70	1725.80	91.33	2912.79	
	TOTAL	2658.25	1236.98	1302.61	528.41	941.15	1109.05	1261.22	641.83	1110.83	
I.	<u>Assets</u>										
١.	Non Current Assets										
(a)	Fixed Assets										
	Tangible Assets	20.91	19.26	38.16	30	26.08	22.23	36.43	30.98	25.94	
	Capital work in progress							10.40	10.40	9.36	
(b)	Other Non-Current Assets	7.69	8.02	21.46	17.72	19.19	18.79	21.09	26.51		
•	0 14 1	28.60	27.28	59.62	47.72	45.27	41.02	67.92	67.89	63.79	
2.	Current Assets	2050 60	400.25	604 50	026.05	193.84	25.50	20.70	254.47	1.07	
(a) (b)	Inventories Trade Receivables	2059.68 177.47	498.35 252.95	691.58 378.75	236.25 131.76	193.84	35.52 206.17	32.72 87.62	254.47 53.59	1.07 23.49	
(c)	Cash & Bank Balances	289.83	361.98	117.46	20.85	469.77	782.96	1018.89	778.39	991.40	
(d)	Short term loans and advances	102.67	96.42	55.20	19.95	17.29	19.99	16.57	19.27	12.87	
(c)	Other current Assets	-	-	-	71.87	23.38	23.38	37.50	12.56	18.21	
. /	**	2629.65	1209.70	1242.99	480.68	895.88	1068.02	1193.30	1118.28	1047.04	
				1302.61	528.40	941.15	1109.05	1261.22	1186.17	1110.83	

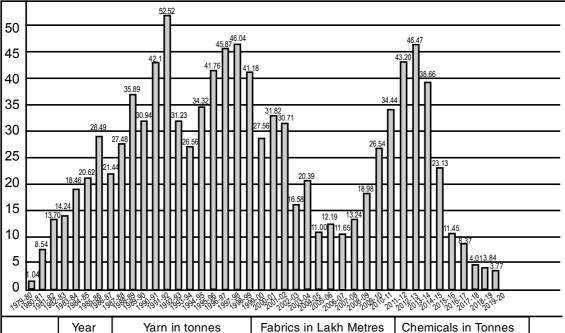




	Year	Yarn in tonnes		Fabrics in Lakh Metres		Chemicals in Tonnes		
		Qty.	Rs.	Qty.	Rs.	Qty.	Rs.	
· '	1979-80	172	4.94	-	-	-	-	•
	1980-81	194	5.18	-	-	-	-	
	1981-82	327	12.76	1.46	0.40	-	-	
	1982-83	374	14.06	2.09	0.53	-	-	
	1983-84	429	17.17	0.80	0.25	-	-	
	1984-85	479	19.99	1.18	0.56	-	-	
	1985-86	587	26.89	1.25	0.71	10	Insignificant	
	1986-87	394	18.72	1.06	0.02	-	-	
	1987-88	424	25.07	-	-	-	-	
	1988-89	471	33.46	Insignificant	-	-	-	
	1989-90	409	31.23	-	-	-	-	
	1990-91	558	42.49	-	-	-	-	
	1991-92	408	51.87	-	-	-	-	
	1992-93	318	30.98	-	-	-	-	
	1993-94	221	18.68	-	-	-	-	
	1994-95	386	39.85	-	-	-	-	
	1995-96	343	39.19	-	-	-	-	
	1996-97	425	50.97	-	-	-	-	
	1997-98	261	29.98	-	-	-	-	
	1998-99	270	33.78	-	-	-	-	
	1999-00	275	30.69	-	-	-	-	
	2000-01	251	30.32	-	-	-	-	
	2001-02	312	36.39	-	-	-	-	
	2002-03	165	14.77	-	-	-	-	
	2003-04	91	9.66	-	-	-	-	
	2004-05	71	7.04	-	-	-	-	
	2005-06	104	12.20	-	-	-	-	
	2006-07	105	12.15	-	=	-	-	
	2007-08	87	9.59	-	=	-	-	
	2008-09	127	15.69	-	-	-	-	
	2009-10	171	26.61	-	-	-	-	
	2010-11	200	41.79	-	=	-	-	
	2011-12	270	50.33	-	-	-	-	
	2012-13	118	26.96	-	-	-	-	
	2013-14	132	39.09	-	-	-	-	
	2014-15	66	18.01	-	-	-	-	
	2015-16	45	9.68	-	-	-	-	
	2016-17	18	5.19	-	-	-	-	
	2017-18	10	3.56	-	-	-	-	
	2018-19	21	5.56	-	-	-	-	
	2019-20	3	0.77	-	-	-	-	







	rear	Yarn in tonnes		Fabrics in Lakh Metres		Chemicals in Tonnes		_
		Qty.	Rs.	Qty.	Rs.	Qty.	Rs.	
'	1979-80	34	1.04	-	-	-	•	•
	1980-81	286	8.54	-	-	-	-	
	1981-82	332	13.70	1.46	0.41	-	-	
	1982-83	339	14.24	2.06	0.53	-	-	
	1983-84	436	18.46	0.70	0.25	-	-	
	1984-85	451	20.62	0.96	0.48	-	-	
	1985-86	566	28.49	1.04	0.67	3	Insignificant	
	1986-87	421	21.44	0.22	0.12	6	Insignificant	
	1987-88	455	27.48	0.26	0.16	-	-	
	1988-89	475	35.89	0.15	0.10	-	-	
	1989-90	384	30.94	-	-	-	-	
	1990-91	511	42.10	-	-	-	-	
	1991-92	434	52.52	-	-	-	-	
	1992-93	295	31.23	-	-	-	-	
	1993-94	304	26.56	-	-	-	-	
	1994-95	308	34.32	-	-	-	-	
	1995-96	351	41.76	-	-	-	-	
	1996-97	365	45.87	-	-	-	-	
	1997-98	367	46.04	-	-	-	-	
	1998-99	304	41.18	-	-	-	-	
	1999-00	226	27.56	-	-	-	-	
	2000-01	242	31.82	-	-	-	-	
	2001-02	238	30.71	-	-	-	-	
	2002-03	172	16.58	-	-	-	-	
	2003-04	178	20.39	-	-	-	-	
	2004-05	103	11.00	-	-	-	-	
	2005-06	104	12.19	-	-	-	-	
	2006-07	95	11.65	-	-	-	-	
	2007-08	113	13.24	-	-	-	-	
	2008-09	147	18.98	-	-	-	-	
	2009-10	163	26.54	-	-	-	-	
	2010-11	161	34.44	-	-	-	-	
	2011-12	215	43.20	-	-	-	-	
	2012-13	209	46.47	-	-	-	-	
	2013-14	129	38.66	-	-	-	-	
	2014-15	80	23.13	-	-	-	-	
	2015-16	47	11.45	-	-	-	-	
	2016-17	25	8.37	-	-	-	-	
	2017-18	10	4.01	-	-	-	-	
	2018-19	12	3.84	-	-	-	-	
	2019-20	12	3.77	-	-	-	-	



